



ZPRÁVA O TRHU HOVĚŽÍHO A VEPŘOVÉHO MASA

Vývoj cen:

	29.	30. za studena	
➤ Mladí býci tř. R	103,47	103,34 Kč/kg	JUT
➤ Býci nad 2 r. tř. R	101,50	100,74 Kč/kg	JUT
➤ Jalovice tř. R	93,60	95,84 Kč/kg	JUT
➤ Krávy tř. O	83,42	83,69 Kč/kg	JUT
➤ Prasata tř. SEU	59,35	59,59 Kč/kg	JUT
➤ Prasata tř. S-P	59,33	59,58 Kč/kg	JUT

Obsah:

Komoditní zpravodajství	1
Zpeněžování SEUROP, grafy	2-9
CZV a CPV za 27.7. 2023	10-11
Denní vývoj CZV, grafy	12
Dovoz a vývoz, (červen)	13
Reprezentativní ceny, grafy	14-21
Informace ze zahraničí a ČR	22-24

Komoditní zpravodajství

Vývoj CZV jatečných zvířat

V průběhu 30. týdne (24. 7. – 30. 7. 2023) se ve sledovaných podnicích porazilo, klasifikovalo a ocenilo podle SEUROP normy o 169 ks dospělého jatečného skotu méně než v předchozím týdnu. Nejvíce klesly porážky krav (-96 ks), pak mladých býků (-70 ks) a jalovic (-28 ks). Více kusů se porazilo pouze u býků starších dvou let (+25 ks). Největší podíl na porážkách měly ve 30. týdnu krávy 44,0 %, dále byli mladí býci 31,5 %, býci starší 2 let 14,2 % a jalovice 10,3 %. Celková cena skotu se během 29. týdne snížila (-1,73 Kč/kg JUT) na hodnotu 91,99 Kč/kg JUT. Ve 30. týdnu se tato cena zvýšila (+1,91 Kč/kg JUT) na 93,90 Kč/kg JUT. Celkové ceny kategorií se převážně zvýšily. Nejvýrazněji stoupla od předchozího 29. týdne celková cena jalovic (+4,94 Kč/kg JUT) na 90,24 Kč/kg JUT. Dále se zvýšila celková cena krav (+2,27 Kč/kg JUT) na 82,36 Kč/kg JUT. Vzrostla i celková cena mladých býků (+0,86 Kč/kg JUT) na 103,88 Kč/kg JUT. Opačný vývoj měla pouze celková cena býků starších dvou let, která klesla (-0,56 Kč/kg JUT) na hodnotu 101,63 Kč/kg JUT. Porážky volů v průběhu obou týdnů u sledovaných respondentů neproběhly.

Za 1. až 30. týden 2023 dosáhly celkové ceny v průměru následujících hodnot: ml. býci 106,74 Kč/kg JUT, býci starší 2 let 105,73 Kč/kg JUT, volí 97,11 Kč/kg JUT, krávy 81,33 Kč/kg JUT a jalovice 86,60 Kč/kg JUT. V meziročním srovnání rozdílů činí: u ml. býků +2,57 Kč/kg JUT, u býků starších 2 let +2,77 Kč/kg JUT, u volů +1,44 Kč/kg JUT, u krav +3,55 Kč/kg JUT a u jalovic +2,86 Kč/kg JUT.

V denním sledování 13ti vybraných podniků dosáhla CZV jat. býků tř. SEU ve 29. týdnu 2023 v prů-

běhu 105,15 Kč/kg JUT a ve 30. týdnu 105,04 Kč/kg JUT.

Cena jatečných prasat za třídy S-T v průběhu 29. týdne stagnovala (+0,04 Kč/kg JUT), dosáhla ceny 59,15 Kč/kg JUT. Během 30. týdne se cena zvýšila (+0,25 Kč/kg JUT) na hodnotu 59,39 Kč/kg JUT.

Ve 30. týdnu bylo ve sledovaných podnicích poraženo o 643 ks prasat méně než v předchozím týdnu. Nižší byly porážky prasat v pěti jakostních třídách: E (-1 562 ks), U (-111 ks), R (-19 ks), O (-3 ks), a T (-25 ks). Naopak více prasat bylo poraženo ve třídách S (+1 053 ks) a N (+24 ks).

Do tříd SEU bylo zařazeno 98,9 % jatečných prasat za průměrnou cenu 59,59 Kč/kg JUT. Tato cena je vyšší (+0,23 Kč/kg JUT) ve srovnání s cenou z předchozího 29. týdne. Ve 30. týdnu se průměrná porážk. hmotnost v mase (JUT) pohybovala ve třídách S až P v rozpětí od 88 do 99 kg.

Za týdny 1. až 30. 2023 dosáhla cena prasat tř. SEU v průměru 54,11 Kč/kg JUT, tj. o 13,29 Kč/kg JUT více než za stejné období roku 2022 a o 18,73 Kč/kg JUT více než za stejné období roku 2021.

Z denního sledování CZV jatečných prasat tř. SEU 13ti vybraných podniků je vidět, že ve 29. týdnu cena dosáhla v průměru 58,84 Kč/kg JUT a ve 30. týdnu 59,17 Kč/kg JUT.

CZV v jednotlivých kategoriích jsou uváděny v Kč/kg JUT za studena.

Všechny výše uvedené ceny jsou realizační ceny bez DPH.

TIS^{ČR} SZIF



CZV prasat za 29. týden (17. 7. – 23. 7. 2023) SEUROP Kč/kg JUT za studena 15 podniků

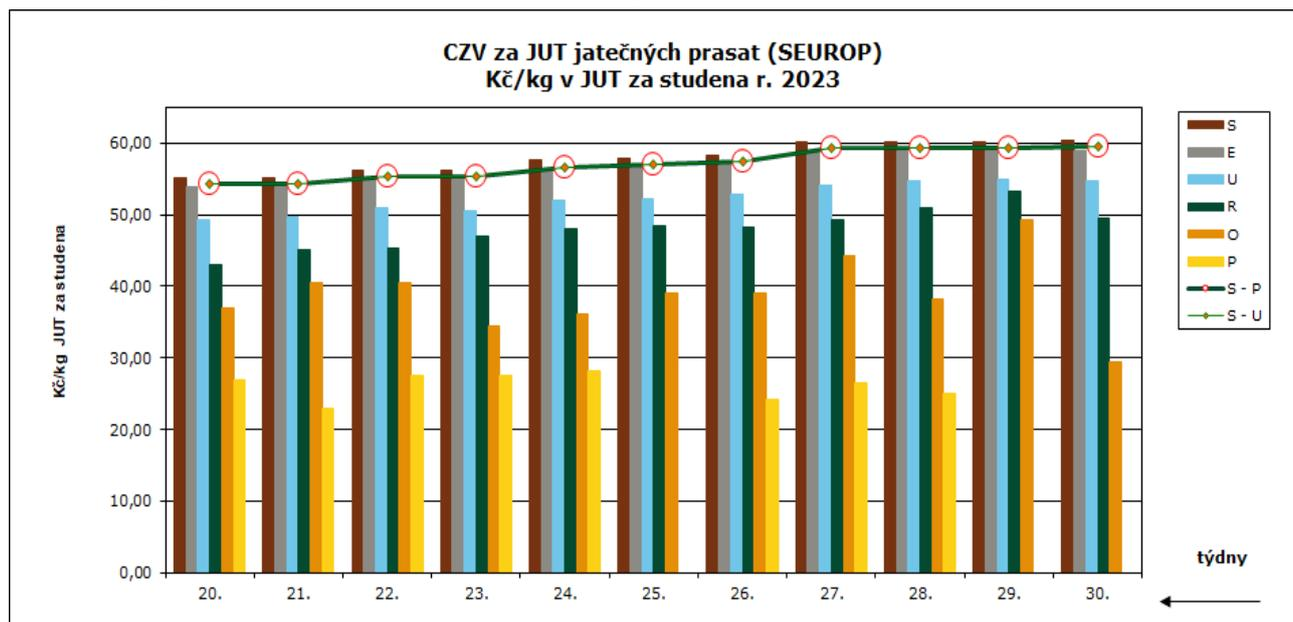
DRUH	JAKOST	Cena JUT	množství v kusech	hmotnost JUT (kg)	Zmasilost (%)	prům. hm. JUT	prům. hm. v živém	% zastoup. kusů
PRASATA	S	60,15	12 153	1 092 577	61,87	90	117	52,2%
	E	58,88	9 836	922 181	58,17	94	122	42,3%
	U	54,85	1 003	97 143	53,40	97	126	4,3%
	R	53,33	56	5 419	47,79	97	126	0,2%
	O	49,33	4	350	42,73	87	114	0,0%
	P							
	N	26,72	120	5 733	61,48	48	62	0,5%
	T	41,45	98	13 057	55,91	133	173	0,4%
	celkem S - T	59,13	23 270	2 136 461	59,81	92	119	100,0%
	celkem S - P	59,33	23 052	2 117 670	59,83	92	119	
celkem S - U	59,35	22 992	2 111 901	59,87	92	119	98,8%	

Pramen: TIS^{CR} SZIF; Pozn.: ceny jsou bez DPH a nezahrnují dopravní náklady; (*) důvěrný údaj

CZV prasat za 30. týden (24. 7. – 30. 7. 2023) SEUROP Kč/kg JUT za studena 16 podniků

DRUH	JAKOST	Cena JUT	množství v kusech	hmotnost JUT (kg)	Zmasilost (%)	prům. hm. JUT	prům. hm. v živém	% zastoup. kusů
PRASATA	S	60,33	13 192	1 187 150	62,03	90	117	59,0%
	E	58,94	8 095	752 554	58,21	93	121	36,2%
	U	54,76	823	78 960	53,48	96	125	3,7%
	R	49,54	35	3 449	48,82	99	128	0,2%
	O	*	1	88	41,80	88	114	0,0%
	P							
	N	23,73	144	6 286	62,63	44	57	0,6%
	T	43,78	72	9 250	55,10	128	167	0,3%
	celkem S - T	59,39	22 362	2 037 737	60,23	91	118	100,0%
	celkem S - P	59,58	22 146	2 022 201	60,25	91	119	
celkem S - U	59,59	22 110	2 018 664	60,27	91	119	98,9%	

Pramen: TIS^{CR} SZIF; Pozn.: ceny jsou bez DPH a nezahrnují dopravní náklady; (*) důvěrný údaj

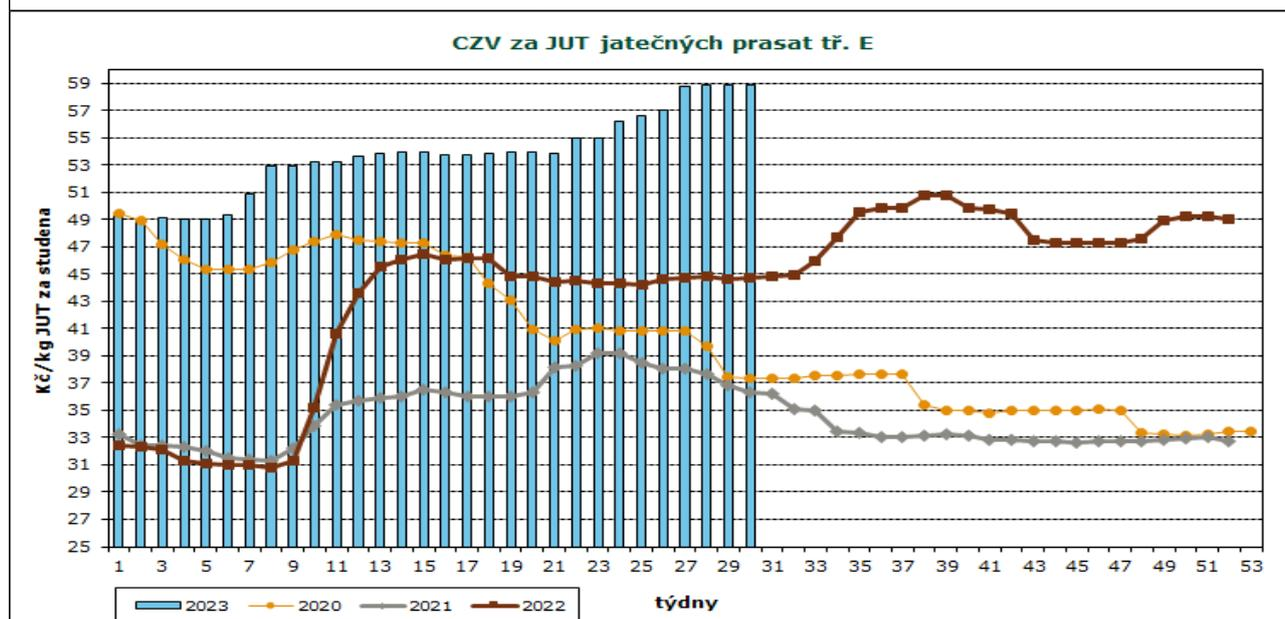
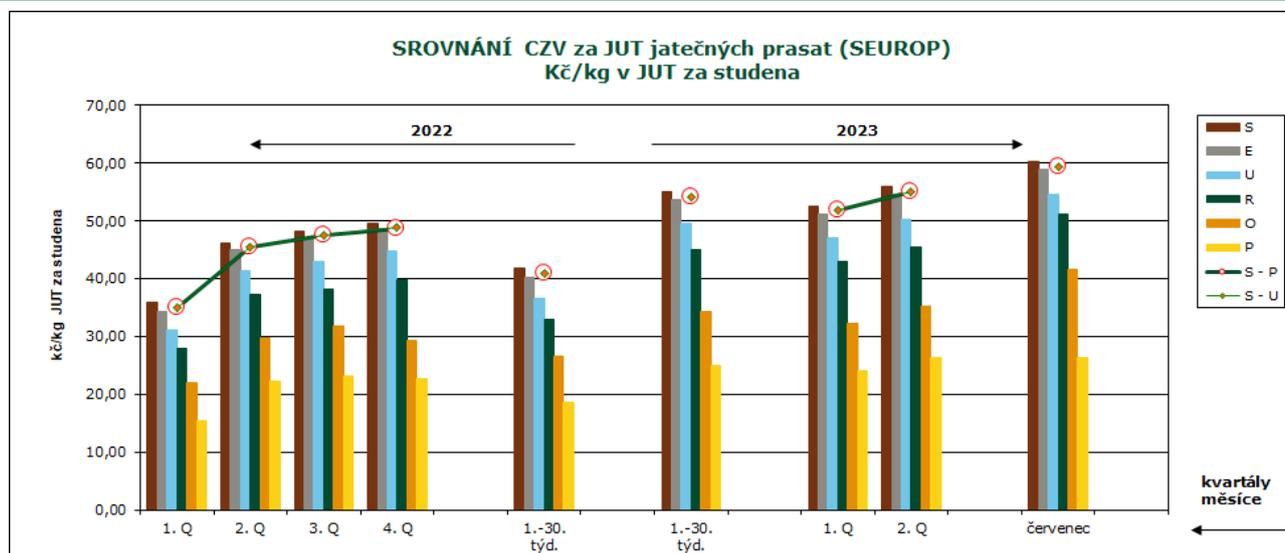


Pramen: TIS^{CR} SZIF; Pozn.: ceny jsou bez DPH a nezahrnují dopravní náklady



CZV prasat za leden až červenec 2023 (1.–30. týden) SEUROP Kč/kg JUT za studena (bez DPH)

DRUH	JAKOST	Cena JUT	množství v kusech	hmotnost JUT (kg)	Zmasilost (%)	prům. hm. JUT	prům. hm. v živém	% zastoup. kusů
PRASATA	S	54,96	391 588	35 602 700	61,89	91	118	51,9%
	E	53,61	320 485	30 334 472	58,17	95	123	42,5%
	U	49,45	32 439	3 162 942	53,42	98	127	4,3%
	R	45,01	1 576	155 739	48,29	99	128	0,2%
	O	34,31	179	17 326	43,02	97	126	0,0%
	P	24,85	70	6 065	32,39	87	113	0,0%
	N	26,11	3 231	162 619	61,34	50	65	0,4%
	T	37,46	4 562	573 643	57,25	126	163	0,6%
	Celkem S - T	53,88	754 130	70 015 505	59,82	93	121	100,0%
	Celkem S - P	54,09	746 337	69 279 243	59,83	93	121	
Celkem S - U	54,11	744 512	69 100 113	59,87	93	121	98,7%	



Pramen: TIS^{ČR} SZIF, European Commission


CZV skotu za 29. týden (17. 7. – 23. 7. 2023) SEUROP Kč/kg JUT za studena 16 podniků

DRUH	JAKOST	Číslo řádku	Cena JUT	množství v kusech	hmotnost JUT	prům.hm. JUT	prům.hm. v živém	zastoupení v jak. tř.	
MLADÍ BÝCI	Celkem dle SEUROP	1	103,03	654	244 298	374	678	100,0%	
	z toho S	2							
	13 podniků	E	3	111,39	10	4 790	479	870	1,5%
		U	4	107,26	145	61 702	426	773	22,2%
		z toho U2	5	107,32	138	58 519	424	770	21,1%
		z toho U3	6	107,55	4	1 736	434	788	0,6%
		R	7	103,47	302	113 416	376	682	46,2%
		z toho R2	8	103,05	248	92 379	372	676	37,9%
		z toho R3	9	105,73	26	10 377	399	725	4,0%
		O	10	98,29	161	53 091	330	599	24,6%
		z toho O2	11	97,73	108	34 890	323	587	16,5%
		z toho O3	12	100,04	41	14 800	361	655	6,3%
		P	13	94,18	36	11 299	314	570	5,5%
BÝCI	Celkem dle SEUROP	14	102,19	239	93 342	391	709	100,0%	
	z toho S	15							
	12 podniků	E	16	109,77	16	8 915	557	1012	6,7%
		U	17	105,43	77	34 394	447	811	32,2%
		R	18	101,50	89	33 223	373	678	37,2%
		z toho R3	19	101,54	6	2 494	416	755	2,5%
	O	20	93,85	48	14 962	312	566	20,1%	
	P	21	85,13	9	1 848	205	373	3,8%	
VOLI	Celkem dle SEUROP	22							
	z toho S	23							
		E	24						
		U	25						
		z toho U2	26						
		z toho U3	27						
		z toho U4	28						
		R	29						
		z toho R3	30						
		z toho R4	31						
		O	32						
		z toho O3	33						
		z toho O4	34						
		P	35						
KRÁVY	celkem dle SEUROP	36	80,08	911	274 768	302	585	100,0%	
	z toho S	37							
	13 podniků	E	38	*	1	517	517	1003	0,1%
		U	39	96,65	28	12 642	451	875	3,1%
		R	40	92,05	180	66 803	371	719	19,8%
		z toho R3	41	91,18	74	28 157	381	737	8,1%
		z toho R4	42	93,43	35	13 480	385	746	3,8%
		O	43	83,42	423	126 618	299	580	46,4%
		z toho O2	44	82,98	265	76 035	287	556	29,1%
		z toho O3	45	83,90	107	34 645	324	628	11,7%
		z toho O4	46	87,15	25	8 539	342	662	2,7%
		P	47	58,90	279	68 188	244	474	30,6%
		z toho P2	48	59,14	191	47 250	247	479	21,0%
	z toho P3	49	51,08	12	3 266	272	528	1,3%	



CZV skotu za 29. týden SEUROP Kč/kg JUT za studena

pokračování tabulky

DRUH	JAKOST	Číslo řádku	Cena JUT	množství v kusech	hmotnost JUT	prům.hm. JUT	prům.hm. v živém	zastoupení v jak. tř.
JALOVICE	celkem dle SEUROP	50	85,30	219	55 881	255	481	100,0%
	z toho S	51						
12 podniků	E	52						
	U	53	*	2	759	379	716	0,9%
	z toho U2	54	*	1	375	375	708	0,5%
	z toho U3	55	*	1	384	384	724	0,5%
	R	56	93,60	46	14 107	307	579	21,0%
	z toho R2	57	93,29	22	6 277	285	538	10,0%
	z toho R3	58	93,51	19	5 991	315	595	8,7%
	z toho R4	59	95,09	3	1 065	355	670	1,4%
	O	60	85,41	134	34 817	260	490	61,2%
	z toho O2	61	84,76	62	14 621	236	445	28,3%
	z toho O3	62	84,34	49	13 556	277	522	22,4%
	z toho O4	63	88,72	19	5 918	311	588	8,7%
	P	64	63,63	37	6 198	168	316	16,9%
SKOT celkem	(ř. 1,14,22,36,50)	65	91,99	2 023	668 289	330		

Pramen: TIS^{ČR} SZIF; Pozn. (*) důvěrný údaj; ceny jsou bez DPH a nezahrnují dopravní náklady

Rok 2022 CZV za jednotlivé kategorie celkem v Kč/kg JUT za studena

měsíce: týdny:	I. 1.-4.	II. 5.-8.	III. 9.-13.	IV. 14.-17.	V. 18.-21.	VI. 22.-26.	VII. 27.-30.	VIII.	IX.	X.	XI.	XII.	2022 1.-30.
Ml. býci	94,91	98,21	103,16	109,74	110,27	106,31	104,87						104,17
Býci	93,81	95,90	101,18	108,03	108,99	105,10	103,06						102,96
Krávy	67,50	69,50	74,82	83,40	85,95	82,31	85,85						77,78
Jalovice	72,76	73,15	80,16	87,51	92,32	89,99	91,96						83,74

Pramen: TIS^{ČR} SZIF; ceny jsou bez DPH a nezahrnují dopravní náklady

Rok 2023 CZV za jednotlivé kategorie celkem v Kč/kg JUT za studena

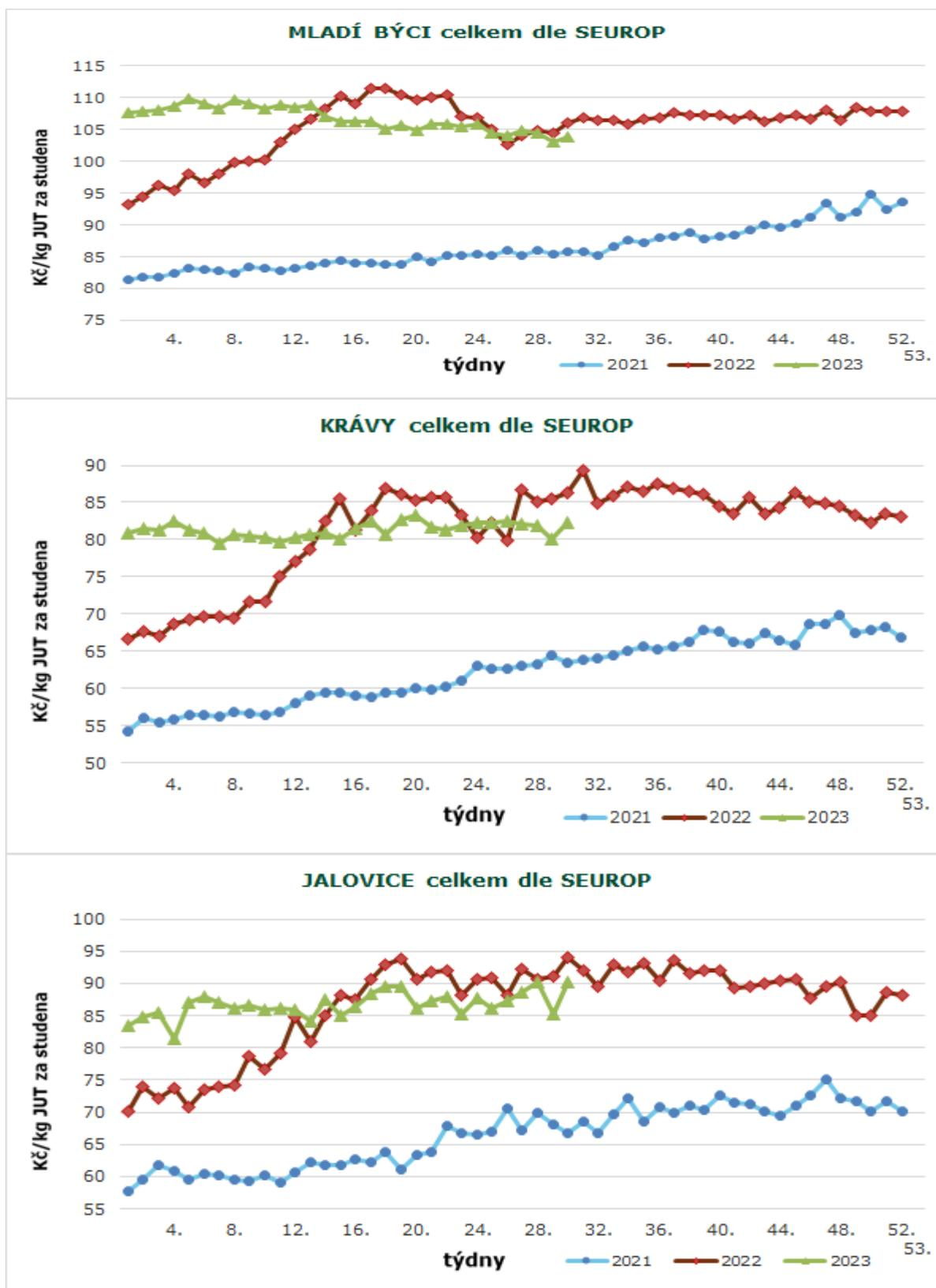
měsíce: týdny:	I. 1.-4.	II. 5.-8.	III. 9.-13.	IV. 14.-17.	V. 18.-22.	VI. 23.-26.	VII. 27.-30.	VIII.	IX.	X.	XI.	XII.	2023 1.-30.
Ml. býci	108,11	109,18	108,66	106,46	105,39	104,94	103,92						106,74
Býci	106,49	107,91	107,22	106,19	105,74	104,09	102,48						105,73
Krávy	81,59	80,60	80,27	81,25	81,97	82,27	81,55						81,33
Jalovice	83,88	87,06	85,68	86,69	87,91	86,67	88,49						86,60

Pramen: TIS^{ČR} SZIF; ceny jsou bez DPH a nezahrnují dopravní náklady

SROVNÁNÍ 2023 – 2022 v Kč/kg JUT za studena

měsíce: týdny:	I.	II.	III.	IV.	V.	VI.	VII.	VIII.	IX.	X.	XI.	XII.	1.-30.
Ml. býci	13,20	10,97	5,50	-3,28	-4,88	-1,37	-0,95						2,57
Býci	12,68	12,01	6,04	-1,84	-3,25	-1,01	-0,58						2,77
Krávy	14,09	11,10	5,45	-2,15	-3,98	-0,04	-4,30						3,55
Jalovice	11,12	13,91	5,52	-0,82	-4,41	-3,32	-3,47						2,86

Pramen: TIS^{ČR} SZIF; ceny jsou bez DPH a nezahrnují dopravní náklady



Pramen: TIS^{ČR} SZIF, Pozn.: ceny jsou bez DPH a nezahrnují dopravní náklady


CZV skotu za 30. týden (24. 7. – 30. 7. 2023) SEUROP Kč/kg JUT za studena 15 podniků

DRUH	JAKOST	Číslo řádku	Cena JUT	množství v kusech	hmotnost JUT	prům.hm. JUT	prům.hm. v živém	zastoupení v jak. tř.	
MLADÍ BÝCI	Celkem dle SEUROP	1	103,88	584	224 921	385	699	100,0%	
	z toho S	2							
	13 podniků	E	3	111,25	10	5 111	511	928	1,7%
		U	4	107,38	207	89 350	432	784	35,4%
		z toho U2	5	107,41	196	84 470	431	782	33,6%
		z toho U3	6	106,58	6	2 837	473	858	1,0%
		R	7	103,34	213	81 102	381	691	36,5%
		z toho R2	8	103,11	168	64 183	382	694	28,8%
		z toho R3	9	105,37	29	11 377	392	712	5,0%
		O	10	97,76	151	48 460	321	583	25,9%
		z toho O2	11	98,14	100	32 308	323	587	17,1%
		z toho O3	12	98,93	31	11 066	357	648	5,3%
		P	13	94,28	3	899	300	544	0,5%
BÝCI	Celkem dle SEUROP	14	101,63	264	101 676	385	699	100,0%	
	z toho S	15							
	13 podniků	E	16	110,48	23	12 460	542	984	8,7%
		U	17	106,01	66	30 173	457	830	25,0%
		R	18	100,74	87	34 130	392	712	33,0%
		z toho R3	19	100,76	5	1 958	392	711	1,9%
		O	20	95,69	73	21 682	297	539	27,7%
	P	21	75,79	15	3 231	215	391	5,7%	
VOLI	Celkem dle SEUROP	22							
	z toho S	23							
		E	24						
		U	25						
		z toho U2	26						
		z toho U3	27						
		z toho U4	28						
		R	29						
		z toho R3	30						
		z toho R4	31						
		O	32						
		z toho O3	33						
		z toho O4	34						
	P	35							
KRÁVY	celkem dle SEUROP	36	82,36	815	245 684	301	584	100,0%	
	z toho S	37							
	11 podniků	E	38	*	2	1 062	531	1029	0,2%
		U	39	99,44	26	11 344	436	846	3,2%
		R	40	91,95	153	56 903	372	721	18,8%
		z toho R3	41	91,18	64	24 194	378	733	7,9%
		z toho R4	42	92,11	28	10 948	391	758	3,4%
		O	43	83,69	442	131 440	297	576	54,2%
		z toho O2	44	83,92	274	79 270	289	561	33,6%
		z toho O3	45	85,29	110	35 673	324	629	13,5%
		z toho O4	46	89,58	13	4 592	353	685	1,6%
		P	47	61,43	192	44 935	234	454	23,6%
		z toho P2	48	65,54	90	21 410	238	461	11,0%
	z toho P3	49	49,98	10	2 726	273	528	1,2%	

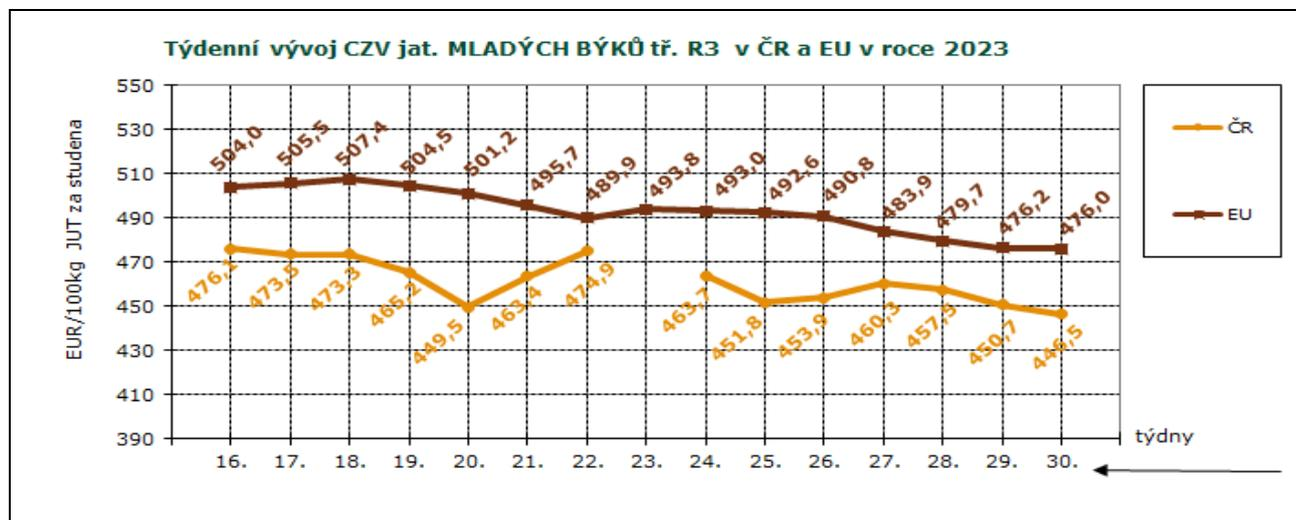
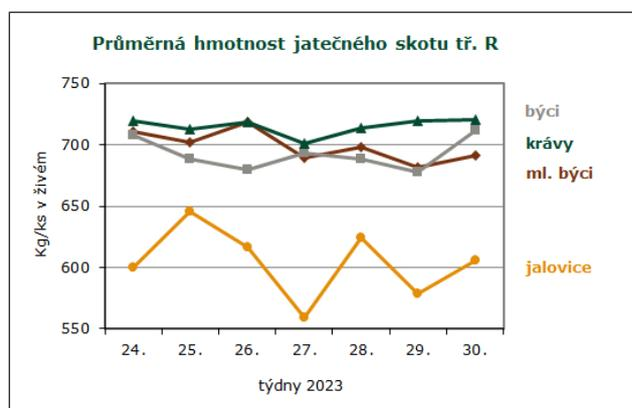
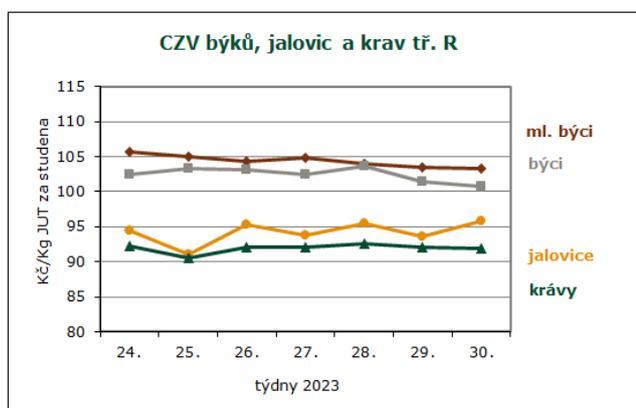


CZV skotu za 30. týden SEUROP Kč/kg JUT za studena

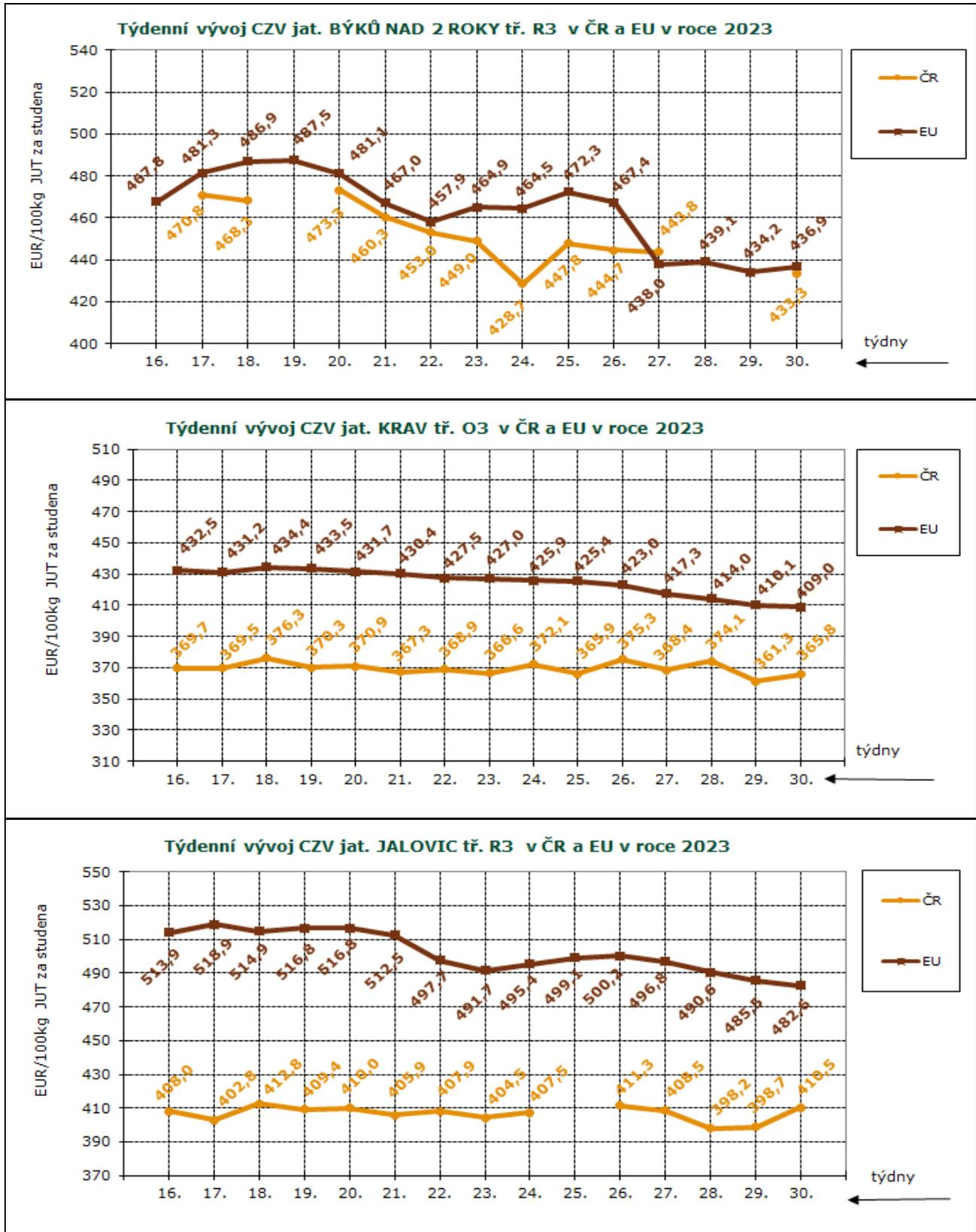
pokračování tabulky

DRUH	JAKOST	Číslo řádku	Cena JUT	množství v kusech	hmotnost JUT	prům.hm. JUT	prům.hm. v živém	zastoupení v jak. tř.
JALOVICE	celkem dle SEUROP	50	90,24	191	53 261	279	526	100,0%
	z toho S	51						
9 podniků	E	52						
	U	53	102,70	19	6 912	364	686	9,9%
	z toho U2	54	102,52	9	3 021	336	633	4,7%
	z toho U3	55	102,80	7	2 680	383	722	3,7%
	R	56	95,84	55	17 661	321	606	28,8%
	z toho R2	57	95,92	25	7 320	293	553	13,1%
	z toho R3	58	96,60	16	5 193	325	612	8,4%
	z toho R4	59	95,23	12	4 330	361	681	6,3%
	O	60	85,23	107	26 651	249	470	56,0%
	z toho O2	61	84,32	61	14 245	234	441	31,9%
	z toho O3	62	88,31	25	7 131	285	538	13,1%
	z toho O4	63	88,69	6	1 966	328	618	3,1%
	P	64	65,10	10	2 038	204	385	5,2%
SKOT celkem	(ř. 1,14,22,36,50)	65	93,90	1 854	625 543	337		

Pramen: TIS^{CR} SZIF; Pozn. (*) důvěrný údaj; ceny jsou bez DPH a nezahrnují dopravní náklady



Pramen: TIS^{CR} SZIF, Evropská komise; Pozn.: ceny jsou bez DPH a zahrnují dopravní náklady



Pramen: TISČR SZIF, Evropská komise; Pozn.: ceny jsou bez DPH a zahrnují dopravní náklady


Ceny zemědělských výrobců skotu a prasat za 27. 7. 2023 Kč/kg v JUT za studena

Druh	za 27. 7. 23	za 13. 7. 23	za 27. 7. 22	Index (%) k 13. 7. 23	Index (%) k 27. 7. 22
SKOT jakostních tříd SEUR	102,70	103,43	105,05	99,3	97,8
Mladí býci+býci+voli Celkem	103,07	104,93	105,88	98,2	97,3
Mladí býci+býci+voli tř. SEUR	106,06	106,64	107,17	99,5	99,0
Jalovice celkem	90,83	90,41	93,63	100,5	97,0
Jalovice tř. SEUR	96,96	100,44	100,95	96,5	96,0
Krávy Celkem	86,37	87,28	91,39	99,0	94,5
Krávy tř. EUR	94,50	95,03	100,00	99,4	94,5
Telata mléčná	-	*	*	-	-
Prasata Celkem	58,96	59,00	44,74	99,9	131,8
Prasata tř. SEU	59,12	59,48	45,16	99,4	130,9
Ovce a kozy	-	-	-	-	-

Pramen: TIS^{ČR} SZIF; Pozn.: ceny jsou bez DPH a nezahrnují dopravní náklady, * důvěrný údaj

Ceny průmysl. výrobců vybraných druhů výsekového masa za 27. 7. 2023 v Kč/kg

Druh	za 27. 7. 23	za 13. 7. 23	za 27. 7. 22	Index (%) k 13. 7. 23	Index (%) k 27. 7. 22
HOVĚZÍ MASO VÝSEKOVÉ					
H. čtvrt' přední I.	123,84	123,87	122,31	100,0	101,3
H. čtvrt' zadní I.	127,37	127,61	127,91	99,8	99,6
H. přední bez kosti - prům.	160,02	141,47	160,83	113,1	99,5
H. zadní bez kosti - prům.	192,74	174,72	196,65	110,3	98,0
H. přední s kostí - prům.	108,82	114,75	107,50	94,8	101,2
H. svíčková vč. KÚ - prům.	571,08	578,83	518,55	98,7	110,1
H. roštěná vč. KÚ - prům.	246,95	244,79	231,51	100,9	106,7
VEPŘOVÉ MASO VÝSEK.					
V. předek	82,66	82,03	62,81	100,8	131,6
V. kýta s kostí	77,49	76,14	58,90	101,8	131,6
V. pečeně	106,12	108,73	84,22	97,6	126,0
V. krkovice	105,75	110,92	98,80	95,3	107,0
V. bok	78,52	76,54	66,73	102,6	117,7
V. kýta bez kosti	101,86	100,65	107,13	101,2	95,1
V. plec bez kosti	102,64	103,80	87,99	98,9	116,6
V. 1/2 se sádlem, s hl. a noh.	71,02	71,17	54,35	99,8	130,7
V. 1/2 bez sádla, s hl. a noh.	80,56	80,93	53,15	99,5	151,6
V. 1/2 bez hl.-kostry speciál	79,30	79,02	62,41	100,4	127,1

Pramen: TIS^{ČR} SZIF; Pozn.: ceny jsou bez DPH

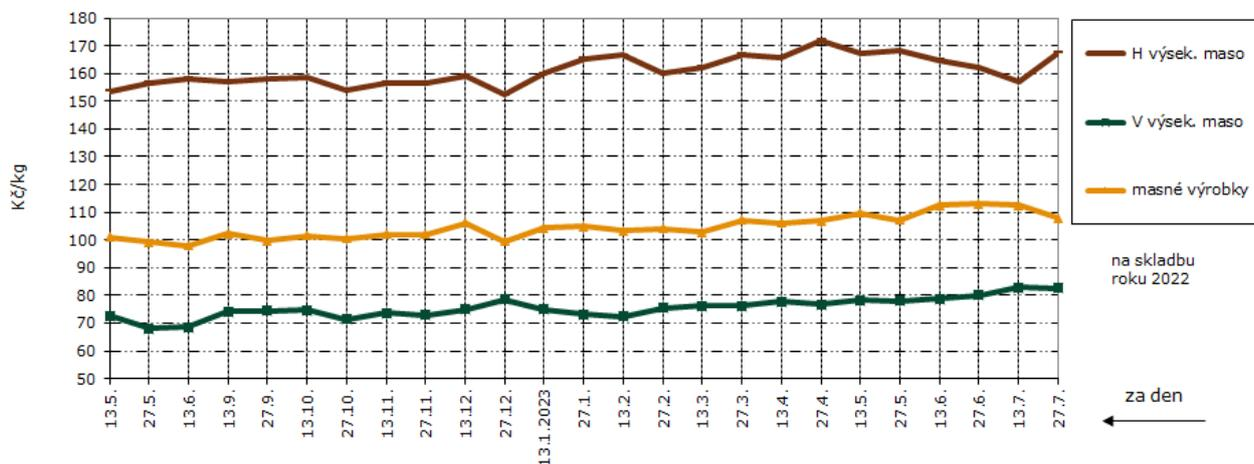


Ceny průmysl. výrobců masných výrobků za 27. 7. 2023 v Kč/kg

Druh	za 27. 7. 23	za 13. 7. 23	za 27. 7. 22	Index (%) k 13. 7. 23	Index (%) k 27. 7. 22
MASNÉ VÝROBKY					
Špekáčky	104,65	115,00	88,33	91,0	118,5
Jemné párky	97,05	95,36	105,17	101,8	92,3
Obyčejné párky	93,57	105,92	88,95	88,3	105,2
Slovenský salám	60,64	63,25	47,28	95,9	128,3
Gothajský salám	77,41	80,13	73,04	96,6	106,0
Šunkový salám	113,90	100,80	99,80	113,0	114,1
Turistický trvanlivý	110,09	130,10	116,49	84,6	94,5
Vysočina	109,58	121,91	111,69	89,9	98,1
Selský salám	151,04	132,96	116,58	113,6	129,6
Poličan	147,88	141,96	136,78	104,2	108,1
Debrecínská pečeně	117,43	124,45	107,02	94,4	109,7
Anglická slanina	139,16	115,48	141,16	120,5	98,6
Lahůdkové játrovky	91,25	75,70	85,13	120,5	107,2
Uzená rolovaná plec	111,93	119,52	107,72	93,6	103,9
Vepřová šunka dušená	131,82	132,40	116,19	99,6	113,5
KONZERVY – ceny přepočtené na 1 kg					
H. ve vlastní šťávě I.j. prům.	-	-	-	-	-
V. ve vlastní šťávě I.j. prům.	-	-	*	-	-
Játrová paštika prům.	-	-	*	-	-
Šunka v plechu a fólii prům.	-	-	*	-	-
VEPŘOVÉ SÁDLO					
V. sádlo syr. s kůží	-	-	-	-	-
V. sádlo syr. bez kůže	52,98	54,31	41,61	97,6	127,3
Škvař. sádlo pro VO - prům.	64,75	59,96	53,38	108,0	121,3

Pozn.: * méně než 3 respondenti

Vývoj cen průmyslových výrobců bez DPH v r. 2022 a 2023



Pramen: TIS^{CR} SZIF; Pozn.: ceny jsou bez DPH

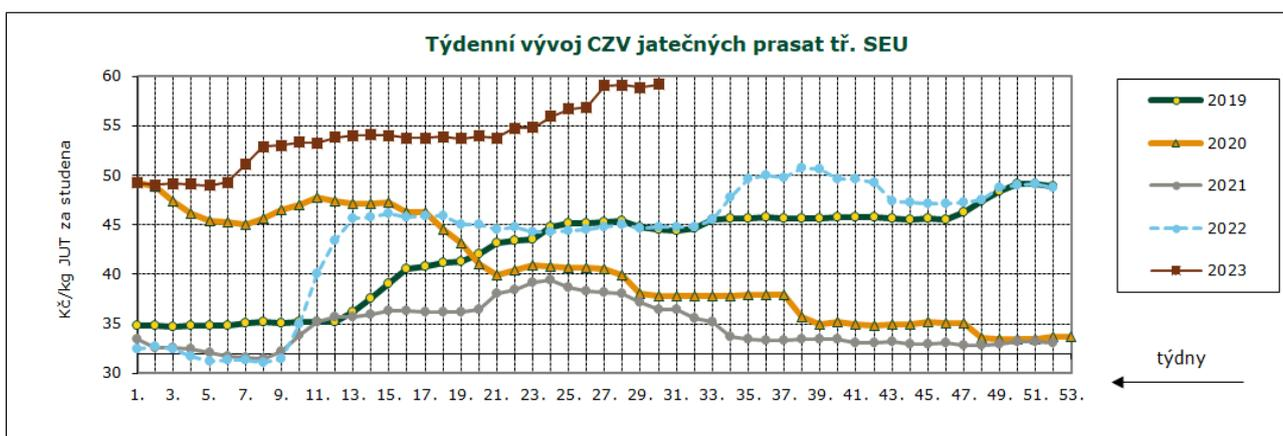
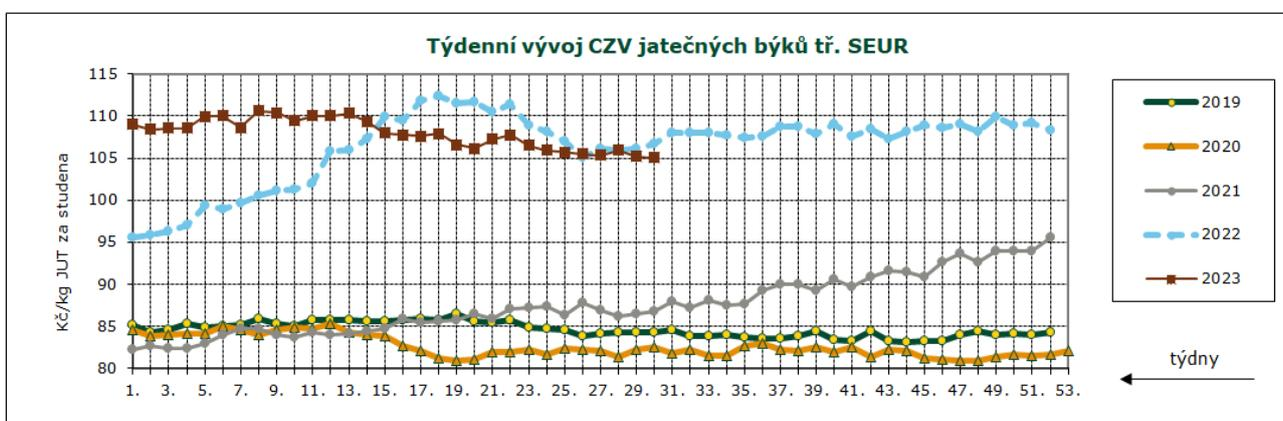


Průměrné ceny JUT jatečných prasat tř. SEU v Kč/kg za studena

týden	5.	6.	7.	8.	9.	10.	11.	12.	13.	14.	15.	16.	17.
ceny	48,98	49,30	51,09	52,91	53,03	53,32	53,23	53,79	54,01	54,09	54,02	53,77	53,77
týden	18.	19.	20.	21.	22.	23.	24.	25.	26.	27.	28.	29.	30.
ceny	53,88	53,71	53,93	53,78	54,76	54,79	55,91	56,67	56,86	59,02	59,12	58,84	59,17

Průměrné ceny JUT jatečných býků tř. SEUR v Kč/kg za studena

týden	5.	6.	7.	8.	9.	10.	11.	12.	13.	14.	15.	16.	17.
ceny	109,98	110,04	108,61	110,58	110,36	109,41	110,03	110,04	110,33	109,34	107,96	107,77	107,57
týden	18.	19.	20.	21.	22.	23.	24.	25.	26.	27.	28.	29.	30.
ceny	107,87	106,60	106,13	107,23	107,78	106,53	105,90	105,68	105,51	105,36	105,94	105,15	105,04



Pramen: TIS^{ČR} SZIF

Denní vývoj nákupních cen (CZV) 13 podniků JATEČNÁ PRASATA tř. SEU v Kč/kg JUT za studena

	17.7.	18.7.	19.7.	20.7.	21.7.	24.7.	25.7.	26.7.	27.7.	28.7.
2022	44,83	44,74	44,74	44,81	44,29	45,06	44,75	44,88	44,69	44,64
2023	58,87	58,83	58,84	58,81	58,84	59,18	59,24	59,19	58,94	59,21

JATEČNÍ BÝCI tř. SEUR v Kč/kg JUT za studena

	17.7.	18.7.	19.7.	20.7.	21.7.	24.7.	25.7.	26.7.	27.7.	28.7.
2022	105,53	107,15	104,51	108,06	105,52	105,43	110,49	107,32	107,58	106,71
2023	106,56	107,22	103,33	104,12	105,19	105,66	103,61	104,54	105,44	105,61

Pramen: TIS ČR SZIF; Pozn.: ceny jsou bez DPH a nezahrnují dopravní náklady;



Zahraniční obchod červen 2023

Dovoz

V červnu bylo dovezeno do ČR 57,2 t živého jat. skotu (tj. 140 ks) v celkové hodnotě 4 732 tis. Kč. Nejvíce kusů bylo z Lotyšska (68 ks/18,8 t v hodnotě 1 370 tis. Kč). Dovezlo se 535,6 t jatečných prasat (tj. 8 770 ks) v celk. hodn. 32 751 tis. Kč. Nejvíce kusů bylo dovezeno z Německa (4 613 ks/275,3 t v hodn. 17 174 tis. Kč) a ze Slovenska (3 906 ks/199,8 t v hodn. 13 057 tis. Kč). **Za červen bylo dovezeno do ČR 3 605,2 t hovězího masa za 131,92 Kč/kg v celkové hodnotě 504 996 tis. Kč.** Ze zemí EU bylo přijato 3 434,0 t hov. masa za 131,41 Kč/kg v celk. hodn. 451 270 tis. Kč. K hlavním dovozcům hovězího

masa patřilo Německo (990,7 t za 102,13 Kč/kg), Nizozemsko (745,2 t za 147,67 Kč/kg) a Polsko (729,3 t za 143,27 Kč/kg). Ze zemí mimo EU se dovezlo 171,1 t hov. masa. **V červnu se dovezlo do ČR 23 974,3 t vepř. masa za 83,18 Kč/kg v celk. hodnotě 1 994 217 tis. Kč.** Ze zemí EU se přijalo o 336,4 t vepř. masa méně. K největším dovozcům vepř. masa patřilo Německo (8 238,0 t za 81,42 Kč/kg), Španělsko (6 177,2 t za 88,62 Kč/kg), Polsko (2 598,1 t za 103,61 Kč/kg), Belgie (2 429,4 t za 74,90 Kč/kg), Nizozemsko (1 043,3 t za 70,78 Kč/kg) a Francie (935,0 t za 60,22 Kč/kg).

Vývoz

V červnu bylo vyvezeno z ČR 4 904,1 t živého jat. skotu (tj. 13 975 ks) v celk. hodnotě 321 584 tis. Kč. Nejvíce kusů skotu bylo vyvezeno hlavně do Rakouska (2 770 ks/1 775,2 t v hodnotě 93 280 tis. Kč) a do Španělska (2 752 ks/172,0 t v hodn. 13 304 tis. Kč). Do Turecka se vyvezlo 531,1 t jatečného skotu v hodn. 49 093 tis. Kč. Za červen bylo vyvezeno z ČR 1 479,6 t ž. jat. prasat (tj. 20 157 ks) v celkové hodnotě 79 669 tis. Kč. Export jatečných prasat směřoval převážně do Maďarska (8 885 ks/515,3 t v hodnotě 30 884 tis. Kč)

a na Slovensko (5 827 ks/562,9 t v hodnotě 27 367 tis. Kč). **Za červen bylo vyvezeno z ČR 1 438,9 t hovězího masa za 128,71 Kč/kg v celk. hodnotě 185 200 tis. Kč.** Vývoz hov. masa směřoval hlavně na Slovensko (524,6 t za 160,31 Kč/kg) a do Nizozemska (426,1 t za 96,15 Kč/kg). **V červnu bylo vyvezeno z ČR 2 923,6 t vepřového masa za 65,86 Kč/kg v celkové hodnotě 192 541 tis. Kč.** Nejvíce vepřového masa bylo vyvezeno na Slovensko (1 600,9 t za 80,86 Kč/kg v hodnotě 129 440 tis. Kč).

Dovoz a vývoz živého jateč. skotu a prasat, hovězího a vepřového masa v roce 2023

	dovoz				vývoz			
	Celkem		z toho EU		celkem		z toho EU	
	v t	v tis. Kč	v t	v tis. Kč	v t	v tis. Kč	v t	v tis. Kč
JATEČNÝ SKOT (010229, 01029091, 01029099)								
1.1. - 30.6.2023	335,4	18 264	335,4	18 264	33 333,7	2 153 902	29 794,6	1 838 289
1.6. - 30.6.2023	57,2	4 732	57,2	4 732	4 904,1	321 584	4 373,0	272 491
JATEČNÁ PRASATA (010391, 010392)								
1.1. - 30.6.2023	2 520,2	160 192	2 520,2	160 192	8 940,4	432 190	8 940,4	432 190
1.6. - 30.6.2023	535,6	32 751	535,6	32 751	1 479,6	79 669	1 479,6	79 669

	dovoz				vývoz			
	celkem		z toho EU		celkem		z toho EU	
	v t	cena Kč/kg	v t	cena Kč/kg	v t	cena Kč/kg	v t	cena Kč/kg
HOVĚZÍ MASA (0201, 0202)								
1.1. - 30.6.2023	20 432,9	139,86	19 519,3	131,47	7 950,6	129,61	7 950,6	129,61
1.6. - 30.6.2023	3 605,2	131,92	3 434,0	131,41	1 438,9	128,71	1 438,9	128,71
VEPŘOVÉ MASA (0203)								
1.1. - 30.6.2023	137 099,8	76,38	135 624,9	76,27	16 526,7	64,57	16 526,2	64,57
1.6. - 30.6.2023	23 974,3	83,18	23 637,9	83,04	2 923,6	65,86	2 923,5	65,85

Pramen: Zahraniční obchod ČSÚ; 7. 8. 2023; Pozn.: Celní statistika provádí zpětně úpravu údajů.

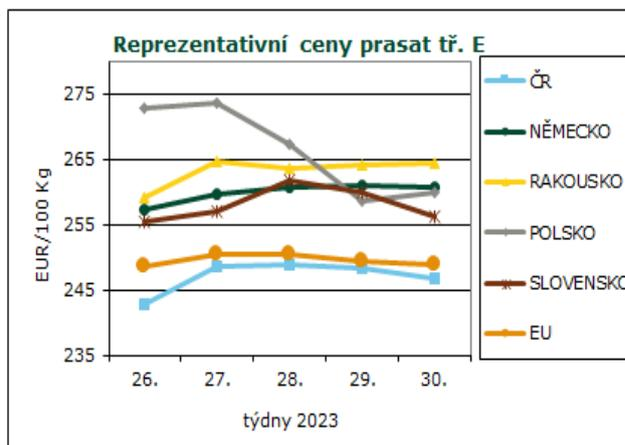
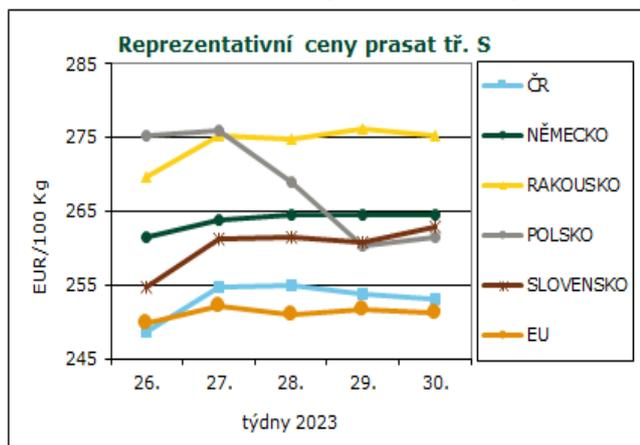


Reprezentativní ceny prasat

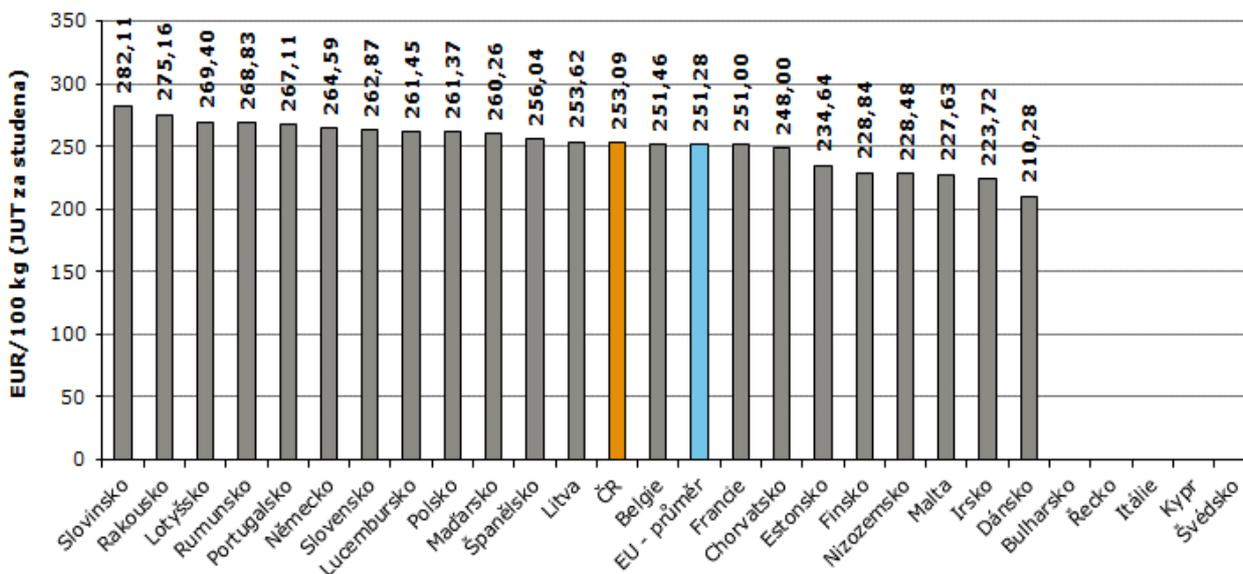
(EUR/100 kg)

		Prasata tř. S (JUT za studena)			Prasata tř. E (JUT za studena)		
		30. týden 23	29. týden 23	28. týden 23	30. týden 23	29. týden 23	28. týden 23
		24.7. – 30.7.	17.7. – 23.7.	10.7. – 16.7.	24.7. – 30.7.	17.7. – 23.7.	10.7. – 16.7.
Belgie	BE	251,46	251,42	251,04	240,76	242,59	241,04
Bulharsko	BG	-	-	-	273,44	273,47	273,84
ČR	CZ	253,09	253,67	254,86	246,85	248,23	248,90
Dánsko	DK	210,28	210,73	210,58	207,20	207,24	207,22
Německo	DE	264,59	264,56	264,58	260,87	261,01	260,82
Estonsko	EE	234,64	230,63	231,02	229,65	226,81	227,05
Řecko	GR	(*)	(*)	(*)	(*)	(*)	(*)
Španělsko	ES	256,04	256,09	252,80	247,84	249,56	248,84
Francie	FR	251,00	251,00	251,00	244,00	244,00	243,00
Chorvatsko	HR	248,00	254,00	253,00	255,00	258,00	256,00
Irsko	IE	223,72	223,07	223,05	223,84	223,19	223,19
Itálie	IT	-	-	-	-	-	-
Kypr	CY	-	-	-	257,02	257,12	256,84
Lotyšsko	LV	269,40	267,26	271,75	276,26	276,64	275,52
Litva	LT	253,62	252,82	254,11	263,78	266,70	265,57
Lucembursko	LU	261,45	261,93	261,81	253,85	253,64	254,25
Maďarsko	HU	260,26	260,12	264,15	255,14	256,35	257,87
Malta	MT	227,63	227,50	227,28	227,49	226,83	227,17
Nizozemsko	NL	228,48	231,86	231,94	227,34	230,72	230,80
Rakousko	AT	275,16	276,20	274,84	264,32	264,06	263,65
Polsko	PL	261,37	260,24	268,89	259,95	258,69	267,47
Portugalsko	PT	267,11	267,11	267,11	267,48	267,48	267,48
Rumunsko	RO	268,83	270,43	271,01	265,45	268,94	268,68
Slovinsko	SI	282,11	280,42	283,06	263,18	263,01	263,97
Slovensko	SK	262,87	260,74	261,55	256,24	259,87	261,78
Finsko	FI	228,84	228,11	228,93	220,42	219,72	221,28
Švédsko	SE	(*)	227,01	224,34	(*)	222,84	220,23
EU		251,28	251,54	251,05	248,86	249,49	250,52
týdenní vývoj		- 0,1%	+ 0,2%	-0,4%	- 0,3%	- 0,4%	+ 0,0%

Pramen: Evropská komise, Pozn.: ceny jsou bez DPH a zahrnují dopravní náklady; (*) důvěrná data

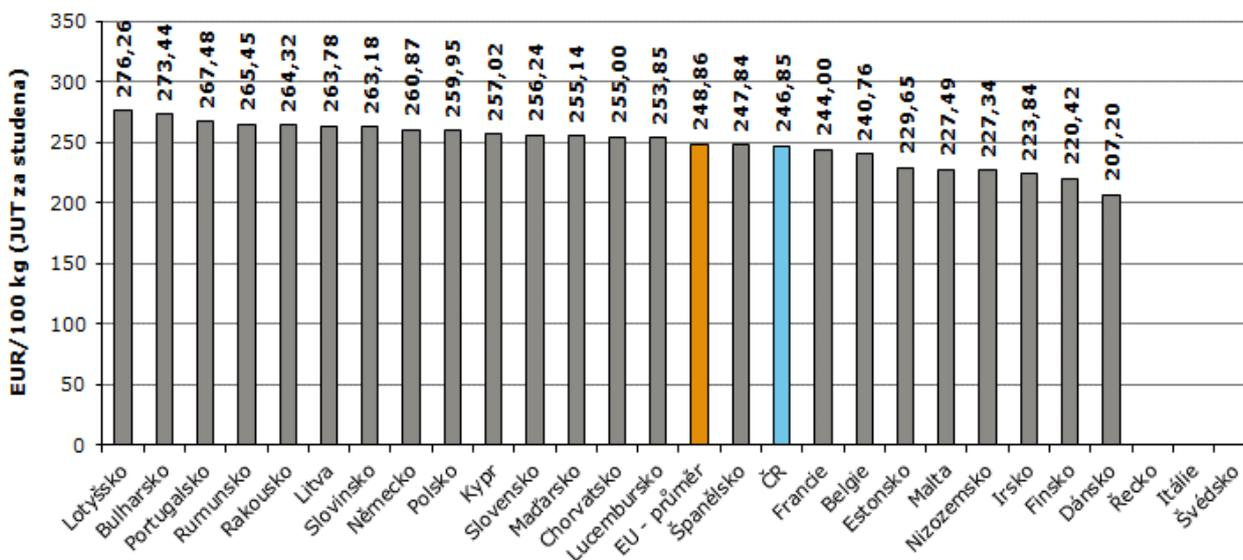


Ceny prasat JUT tř. S ve 30. týdnu 2023



Pramen: Evropská komise, TIS^{ČR} SZIF; Pozn.: ceny jsou bez DPH a zahrnují dopravní náklady

Ceny prasat JUT tř. E ve 30. týdnu 2023



Pramen: Evropská komise, TIS^{ČR} SZIF; Pozn.: ceny jsou bez DPH a zahrnují dopravní náklady

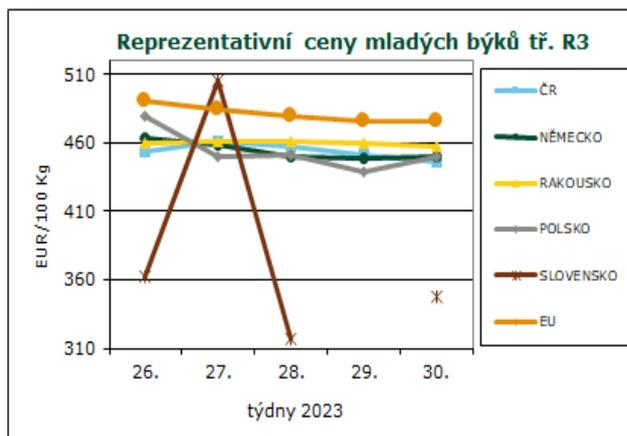
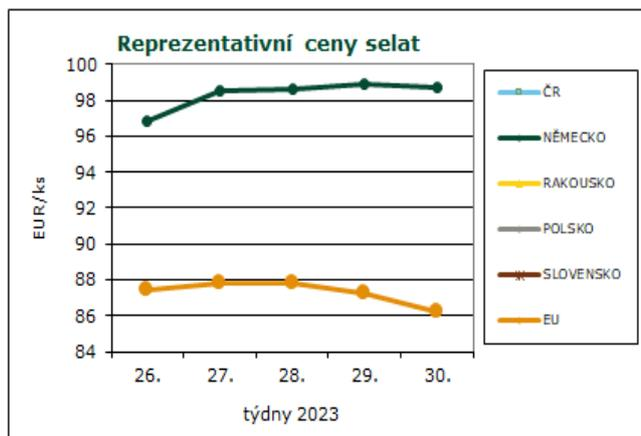


Reprezentativní ceny selat a mladých býků

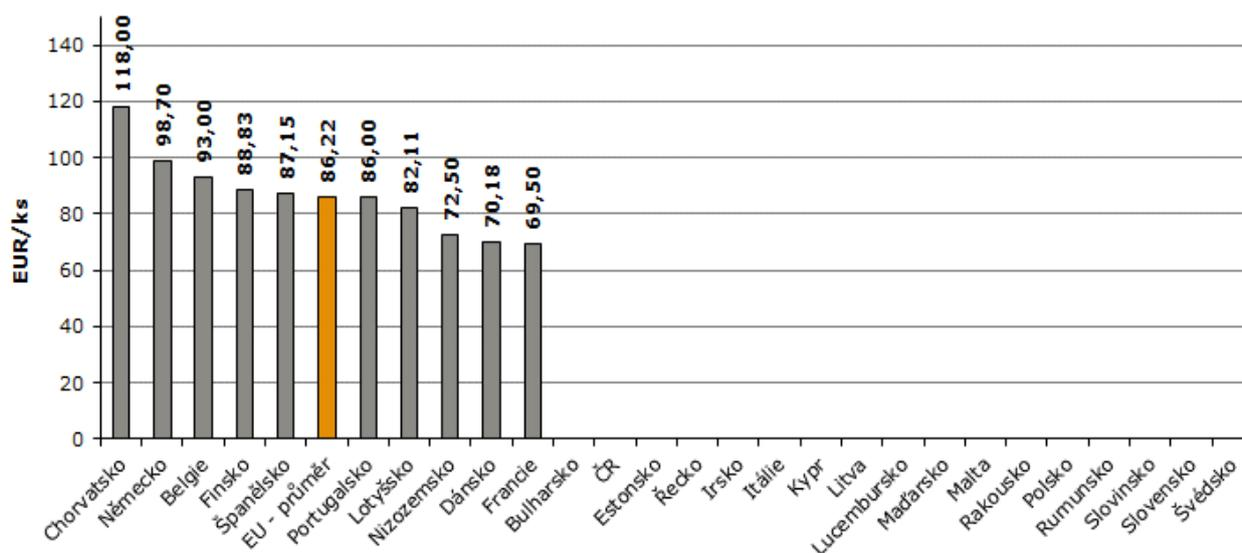
(EUR/100 kg)

		Selata (€/ks)			Mladí býci tř. R3 (JUT za studena)		
		30. týden 23 24.7. – 30.7.	29. týden 23 17.7. – 23.7.	28. týden 23 10.7. – 16.7.	30. týden 23 24.7. – 30.7.	29. týden 23 17.7. – 23.7.	28. týden 23 10.7. – 16.7.
Belgie	BE	93,00	95,00	95,00	424,1	424,8	426,8
Bulharsko	BG	-	-	-	368,1	529,1	529,1
ČR	CZ	(*)	(*)	(*)	446,5	450,7	457,5
Dánsko	DK	70,18	70,20	70,19	456,3	455,9	458,2
Německo	DE	98,70	98,90	98,60	449,4	448,2	449,6
Estonsko	EE	(*)	(*)	(*)	(*)	(*)	(*)
Řecko	GR	-	-	-	467,4	473,8	476,9
Španělsko	ES	87,15	90,33	91,57	469,3	469,3	469,3
Francie	FR	69,50	69,50	69,25	506,5	510,0	517,8
Chorvatsko	HR	118,00	118,00	118,00	506,0	509,0	512,0
Irsko	IE	-	-	-	500,0	507,0	503,0
Itálie	IT	(*)	(*)	112,56	491,9	491,9	491,9
Kypr	CY	-	-	-	-	-	-
Lotyšsko	LV	82,11	80,31	80,05	358,8	358,8	436,8
Litva	LT	-	-	-	365,0	(*)	367,2
Lucembursko	LU	-	-	-	470,5	(*)	(*)
Maďarsko	HU	(*)	66,39	71,29	-	-	-
Malta	MT	-	-	-	430,8	-	-
Nizozemsko	NL	72,50	73,50	74,25	449,0	364,0	389,0
Rakousko	AT	-	-	-	457,5	459,5	461,4
Polsko	PL	-	-	-	449,6	439,3	450,5
Portugalsko	PT	86,00	86,00	86,00	481,5	504,8	511,1
Rumunsko	RO	-	-	-	449,6	478,3	476,6
Slovinsko	SI	-	-	-	473,5	470,3	467,9
Slovensko	SK	-	-	-	347,7	(*)	317,4
Finsko	FI	88,83	86,74	87,90	512,4	506,5	503,9
Švédsko	SE	(*)	86,86	85,81	506,9	505,8	505,8
EU		86,22	87,27	87,83	476,0	476,2	479,7
týdenní vývoj		-1,2%	-0,6%	0,0%	-1,00	-2,09	-4,22

Pramen: Evropská komise, Pozn.: ceny selat jsou za kus o hmotnosti přibližně 25 kg, ceny jsou bez DPH a zahrnují dopravní náklady; (*) důvěrná data

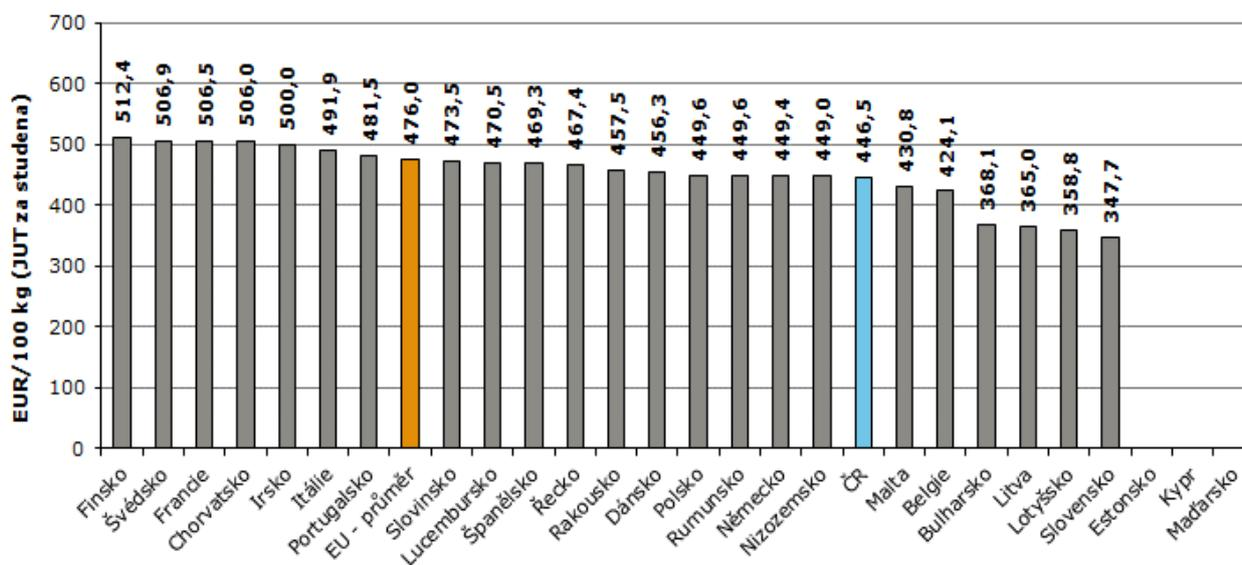


Ceny selat ve 30. týdnu 2023



Pramen: Evropská komise, TIS^{ČR} SZIF; Pozn.: ceny jsou bez DPH

Ceny mladých býků JUT tř. R3 ve 30. týdnu 2023



Pramen: Evropská komise, TIS^{ČR} SZIF; Pozn.: ceny jsou bez DPH a zahrnují dopravní náklady

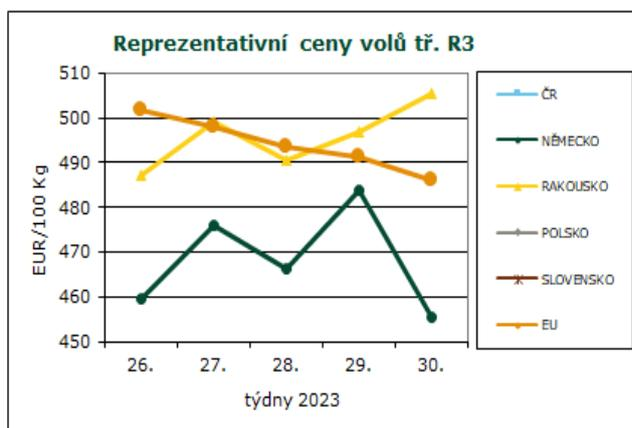
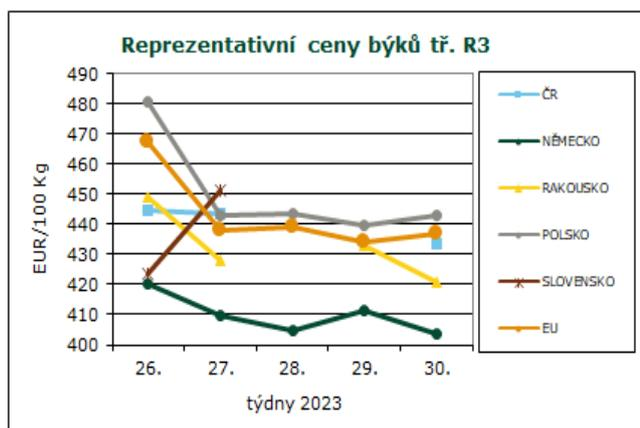


Reprezentativní ceny býků a volů

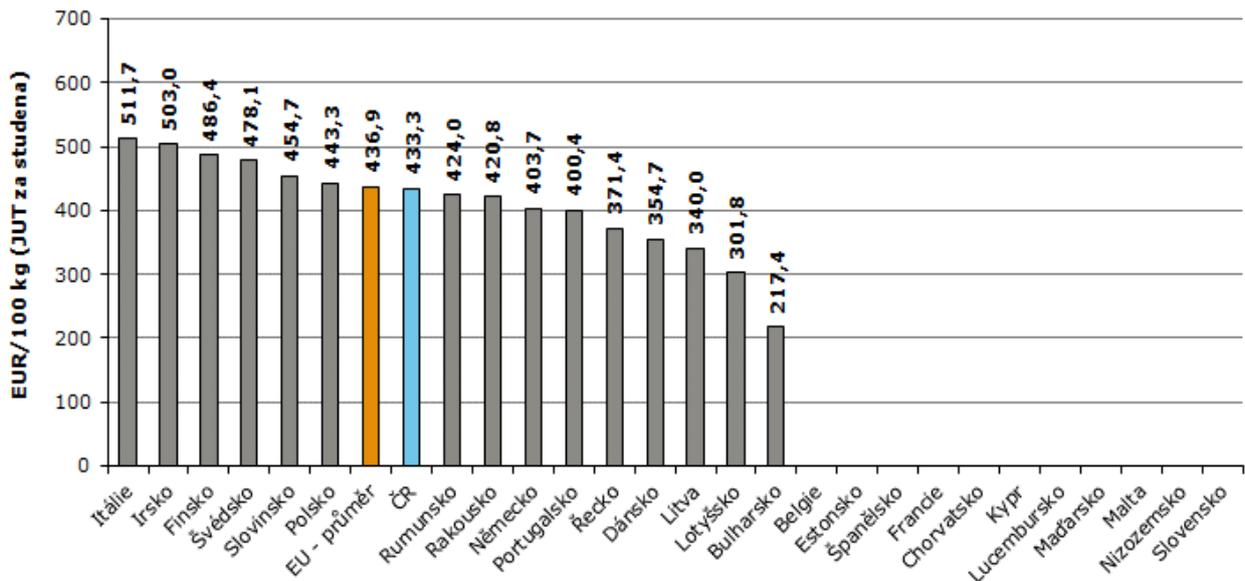
(EUR/100 kg)

		Býci nad 2 roky tř. R3 (JUT za studena)			Voli tř. R3 (JUT za studena)		
		30. týden 23	29. týden 23	28. týden 23	30. týden 23	29. týden 23	28. týden 23
		24.7. – 30.7.	17.7. – 23.7.	10.7. – 16.7.	24.7. – 30.7.	17.7. – 23.7.	10.7. – 16.7.
Belgie	BE	-	-	-	-	-	-
Bulharsko	BG	217,4	217,4	217,4	-	-	471,2
ČR	CZ	433,3	(*)	(*)	(*)	(*)	(*)
Dánsko	DK	354,7	354,7	354,6	492,1	503,1	488,3
Německo	DE	403,7	411,2	405,0	455,3	483,8	466,4
Estonsko	EE	(*)	(*)	(*)	-	-	-
Řecko	GR	371,4	371,4	387,6	478,7	483,3	488,1
Španělsko	ES	-	-	-	-	-	-
Francie	FR	-	-	-	-	-	-
Chorvatsko	HR	-	-	-	526,0	534,0	532,0
Irsko	IE	503,0	503,0	478,0	-	-	-
Itálie	IT	511,7	511,7	511,7	533,0	533,0	533,0
Kypr	CY	-	-	-	-	-	-
Lotyšsko	LV	301,8	301,8	346,8	-	-	-
Litva	LT	340,0	(*)	(*)	(*)	(*)	(*)
Lucembursko	LU	(*)	(*)	(*)	492,3	554,3	554,3
Maďarsko	HU	-	-	-	-	-	-
Malta	MT	-	-	-	-	-	-
Nizozemsko	NL	-	-	-	-	-	-
Rakousko	AT	420,8	433,1	(*)	505,5	496,9	490,4
Polsko	PL	443,3	439,6	443,3	-	-	-
Portugalsko	PT	400,4	325,8	435,0	420,0	470,0	450,0
Rumunsko	RO	424,0	423,1	449,3	404,5	403,7	426,9
Slovinsko	SI	454,7	463,7	464,6	-	-	-
Slovensko	SK	(*)	(*)	(*)	-	-	-
Finsko	FI	486,4	486,4	486,4	-	-	-
Švédsko	SE	478,1	476,8	472,4	488,7	485,8	497,7
EU		436,9	434,2	439,1	486,1	491,4	493,6
týdenní vývoj		-0,26	-1,74	1,08	-5,18	-2,23	-4,51

Pramen: Evropská komise, Pozn.: ceny jsou bez DPH a zahrnují dopravní náklady, (*) důvěrná data

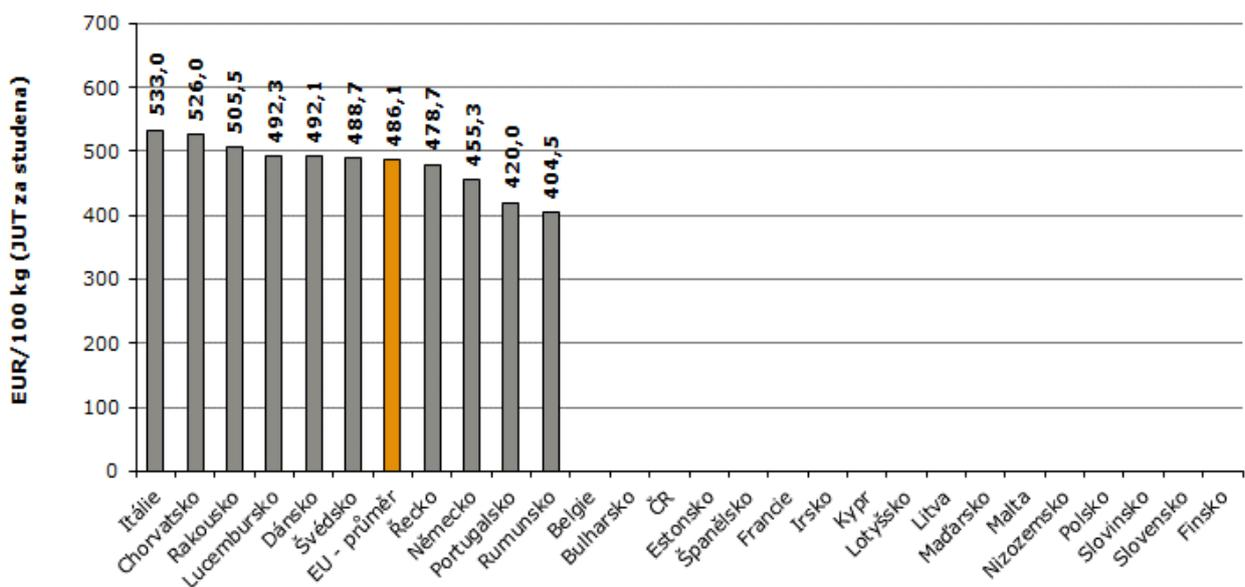


Ceny býků nad 2 roky JUT tř. R3 ve 30. týdnu 2023



Pramen: Evropská komise, TIS^{CR} SZIF; Pozn.: ceny jsou bez DPH a zahrnují dopravní náklady

Ceny volů JUT tř. R3 ve 30. týdnu 2023



Pramen: Evropská komise, TIS^{CR} SZIF; Pozn.: ceny jsou bez DPH a zahrnují dopravní náklady

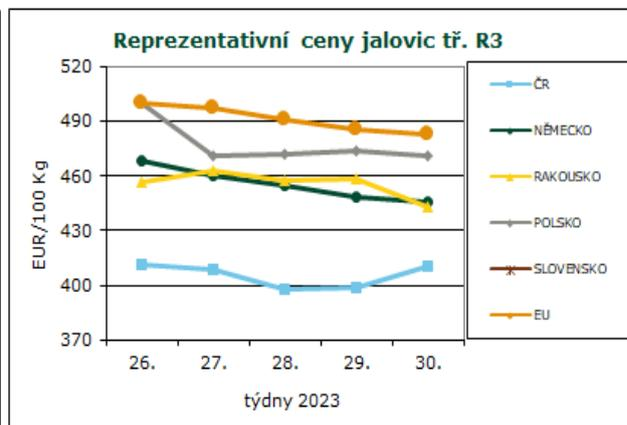
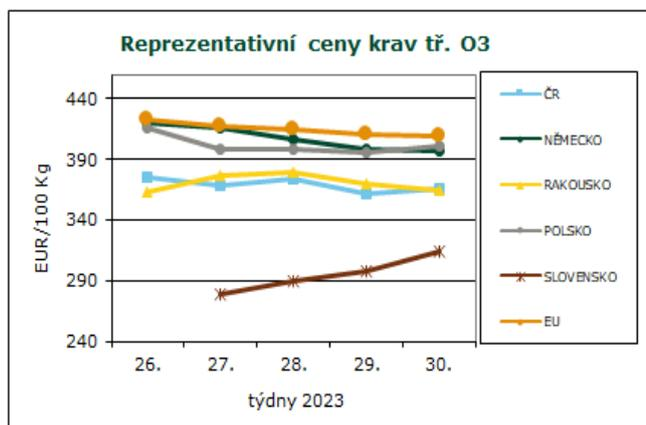


Reprezentativní ceny krav a jalovic

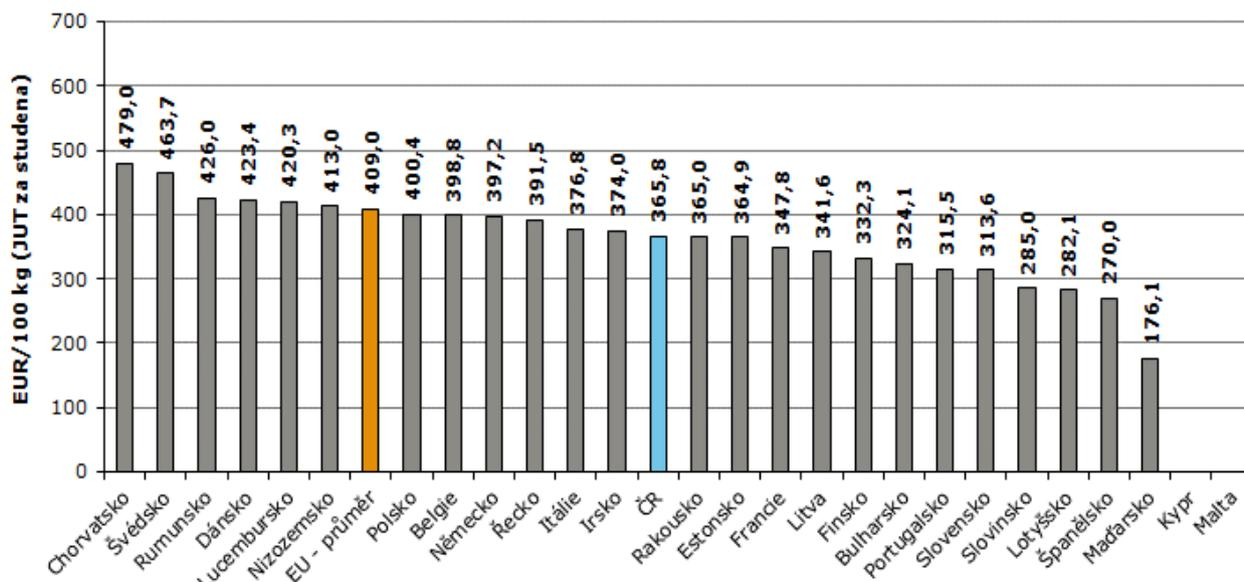
(EUR/100 kg)

		Krávy tř. O3 (JUT za studena)			Jalovice tř. R3 (JUT za studena)		
		30. týden 23	29. týden 23	28. týden 23	30. týden 23	29. týden 23	28. týden 23
		24.7. – 30.7.	17.7. – 23.7.	10.7. – 16.7.	24.7. – 30.7.	17.7. – 23.7.	10.7. – 16.7.
Belgie	BE	398,8	402,9	408,4	507,3	508,3	508,6
Bulharsko	BG	324,1	341,6	341,6	511,3	511,3	511,3
ČR	CZ	365,8	361,3	374,1	410,5	398,7	398,2
Dánsko	DK	423,4	421,9	418,3	449,8	455,5	452,3
Německo	DE	397,2	398,1	406,6	445,4	448,6	455,1
Estonsko	EE	364,9	371,1	375,1	(*)	(*)	(*)
Řecko	GR	391,5	392,9	396,0	477,0	481,2	487,1
Španělsko	ES	270,0	270,0	270,0	-	-	-
Francie	FR	347,8	351,9	357,6	471,8	477,4	492,4
Chorvatsko	HR	479,0	481,0	482,0	539,0	546,0	546,0
Irsko	IE	374,0	417,0	397,0	552,0	520,0	520,0
Itálie	IT	376,8	376,8	376,8	546,4	546,4	546,4
Kypr	CY	-	-	-	-	-	-
Lotyšsko	LV	282,1	287,3	307,3	275,2	241,6	291,8
Litva	LT	341,6	341,7	337,6	382,9	379,5	390,8
Lucembursko	LU	420,3	436,7	436,7	514,2	528,0	528,0
Maďarsko	HU	176,1	189,2	182,4	189,4	181,2	179,8
Malta	MT	-	-	-	386,3	386,3	386,3
Nizozemsko	NL	413,0	416,0	425,0	383,0	246,0	360,0
Rakousko	AT	365,0	370,2	378,7	443,4	458,0	457,2
Polsko	PL	400,4	395,3	398,9	470,6	473,3	471,9
Portugalsko	PT	315,5	330,6	320,4	505,0	503,5	507,9
Rumunsko	RO	426,0	407,6	384,3	447,4	450,4	456,9
Slovinsko	SI	285,0	325,7	298,1	431,9	464,3	433,1
Slovensko	SK	313,6	298,4	290,0	(*)	(*)	(*)
Finsko	FI	332,3	330,8	330,5	501,0	493,3	498,6
Švédsko	SE	463,7	456,7	456,7	474,9	475,7	477,4
EU		409,0	410,1	414,0	482,6	485,5	490,6
týdenní vývoj		-1,12	-3,36	-3,31	-3,96	-5,11	-6,15

Pramen: Evropská komise, Pozn.: ceny jsou bez DPH a zahrnují dopravní náklady, (*) důvěrná data

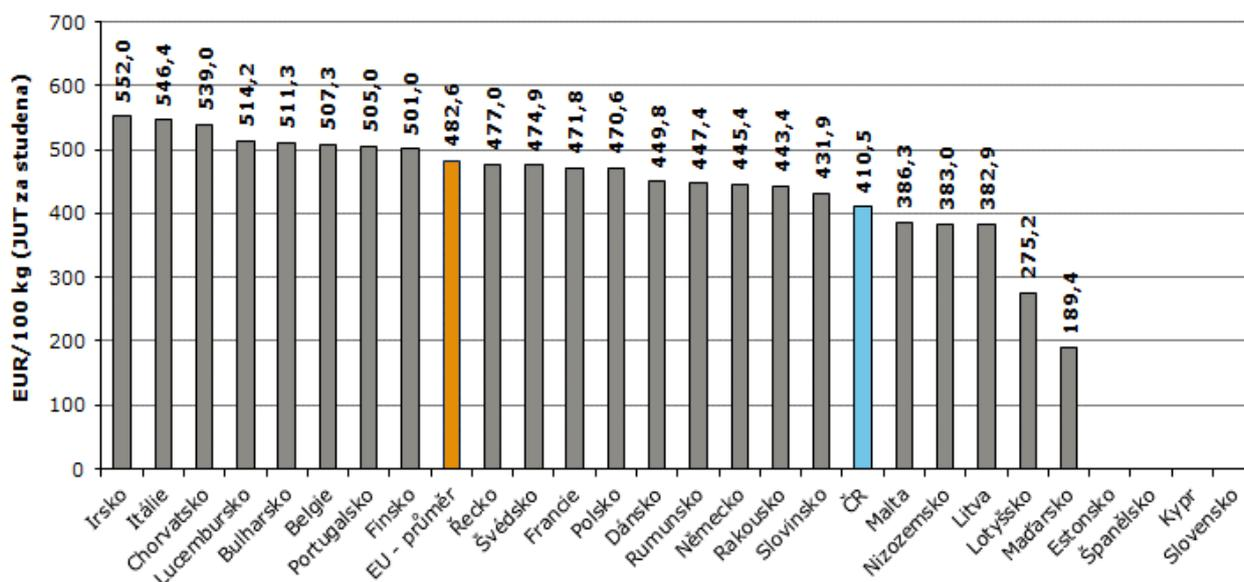


Ceny krav JUT tř. 03 ve 30. týdnu 2023



Pramen: Evropská komise, TIS^{ČR} SZIF; Pozn.: ceny jsou bez DPH a zahrnují dopravní náklady,

Ceny jalovic JUT tř. R3 ve 30. týdnu 2023



Pramen: Evropská komise, TIS^{ČR} SZIF; Pozn.: ceny jsou bez DPH a zahrnují dopravní náklady



Agrární tržní informace Slovenska

Vývoj nákupních cen jatečných zvířat

Jatečný skot – v průběhu června (22. – 26. týden) ve srovnání s květnem (18. – 21. týden) se na trhu s jat. skotem nakoupilo více jateč. zvířat (+27,0 %).

Býci – prům. nák. cena se pohybovala v intervalu od 1,90 do 6,03 €/kg j. hm. Ve 26. týdnu tohoto roku se ve srovnání s 24. týdnem cena za býky A celkem snížila o 2,6 %. Cena býků B celkem klesla o 0,8 %. Průměrná nákupní cena jatečných býků A+B celkem se snížila o 2,3 % na 4,04 €/kg j. hm. (2,22 €/kg ž. hm.).

Krávy – prům. nák. cena se v červnu pohybovala od 0,78 do 5,26 €/kg j. hm. Průměrná cena byla v intervalu od -11,7 % (třída R) do +15,6 % (třída P). Prům. nák. cena za krávy celkem se ve 26. týdnu oproti 24. týdnu snížila až o 9,0 % na 1,89 €/kg j. hm. (0,97 €/kg ž. hm.).

Jalovice – průměrná nákupní cena se ve 26. týdnu pohybovala v rozpětí od 1,02 do 3,78 €/kg j. hm. a v porovnání s 24. týdnem se propadla o 35,6 % na úroveň 2,48 €/kg j. hm. (1,28 €/kg ž. hm.).

Jateč. prasata – v červnu se na trhu s prasaty nakoupilo více (+13,6 %) jatečných prasat celkem než v květnu. Prům. nák. cena jateč. prasat se za 22. – 26. týden pohybovala v rozmezí od 1,56 do 3,39 €/kg j. hm. Vývoj nákupní ceny prasat se ve 26. týdnu

v porovnání s 24. týdnem pohyboval od -11,8 % (těžká) do +1,8 % (lehká). Průměrná nákupní cena za všechna prasata celkem oproti 24. týdnu oslabila o 1,2 % na 2,54 €/kg j. hm. (2,01 €/kg ž. hm.).

Vývoj odbytových cen masa a mas. výrobků

Maso z býků a jalovic

Průměrné ceny ve 26. týdnu ve srovnání s 24. týdnem zvýšily od +2,1 % (zadní maso) do +4,9 % (přední maso s kostí). Oproti tomu ceny klesly od -0,7 % (přední maso bez kosti) do -2,6 % (svíčková).

Maso z krav

Průměrné ceny vzrostly od +5,8 % (roštěná) až do +53,2 % (svíčková). Snížily se ceny čtvrti přední (-5,1 %) a zadní (-1,6 %) a před. masa s k. (-4,6 %).

Vepřové maso

Průměrné ceny se zvýšily od +1,2 % (bok s kostí) až do +5,0 % (krkovice s kostí). Ceny klesly od -1,0 % (kýta s kostí) do -7,7 % (karé s kostí).

Masné výrobky

Ceny vzrostly od +0,1 % do +13,3 %, přičemž nejvíce stoupla průměrná odbytová cena šunkového salámu (na 4,87 €/kg). Pokles cen se pohyboval od -2,6 % do -10,6 %. Nejvíce klesla cena obyčejných párků (na 2,81 €/kg).

Nákupní ceny jatečného skotu (EUROP)

€/kg v j. hm. (bez DPH)

	Položka	SKZ	SKS	SKV	SR	SR	Vývoj v %	Přepočtená na ž.hm.
					26. týden	24. týden		
MI. býci R 1-5	Počet	32	*	*	50	43	16,3	-
	Prům. ž.hm.	576,9	*	*	548,3	584,3	-6,2	-
	Prům. cena	3,99	*	*	4,12	4,13	-0,3	2,26
MI. býci O 1-5	Počet	37	17	*	57	58	-1,7	-
	Prům. ž.hm.	577,1	480,7	*	550,1	593,3	-7,3	-
	Prům. cena	3,87	4,32	*	4,04	4,05	-0,2	2,22
MI. býci E - P	Počet	103	31	*	140	179	-21,8	-
	Prům. ž.hm.	645,2	626,1	*	642,6	642,8	0,0	-
	Prům. cena	3,79	4,56	*	4,00	4,11	-2,6	2,20
Býci E - P	Počet	20	*1	*	29	47	-38,3	-
	Prům. ž.hm.	632,8	0,0	*	685,9	561,3	22,2	-
	Prům. cena	4,00	0,00	*	4,25	4,29	-0,8	2,34
MI. býci a Býci	Počet	123	40	*	169	226	-25,2	-
	Prům. ž.hm.	643,2	666,1	*	650,0	625,8	3,9	-
	Prům. cena	3,82	4,60	*	4,04	4,14	-2,3	2,22
Krávy O 1-5	Počet	53	*	*	62	49	26,5	-
	Prům. ž.hm.	519,7	*	*	530,7	513,8	3,3	-
	Prům. cena	1,54	*	*	1,83	2,03	-9,8	0,94
Krávy P 1-5	Počet	34	*	6	50	31	61,3	-
	Prům. ž.hm.	462,3	*	448,5	443,8	459,2	-3,3	-
	Prům. cena	1,52	*	2,45	1,77	1,53	15,6	0,91
Krávy E - P	Počet	113	18	13	144	119	21,0	-
	Prům. ž.hm.	525,7	480,8	503,3	518,0	538,4	-3,8	-
	Prům. cena	1,63	3,04	2,73	1,89	2,07	-9,0	0,97
Jalovice E - P	Počet	11	11	-	22	14	57,1	-
	Prům. ž.hm.	439,1	433,0	-	436,1	436,2	0,0	-
	Prům. cena	1,58	3,38	-	2,48	3,85	-35,6	1,28

Orientační přepočítávací koeficienty: býci 1,82; jalovice a krávy 1,94

Pozn.: * - méně než tři údaje; SKZ - západoslovenská oblast (Bratislavský, Trnavský, Trenčinský, Nitrianský kraj)

SKS - stredoslovenská oblast (Žilinský a Banskobystrický kraj), SKV - východoslovenská oblast (Prešovský a Košický kraj)



Nákupní ceny jatečných prasat (SEUROP)

€/kg v j. hm. (bez DPH)

	Položka	SKZ	SKS	SKV	SR	SR	Vývoj v %	Přepočet na ž.hm.
					26. týden	24. týden		
Prasata S	Počet	5 117	-	577	5 694	6 173	-7,8	-
	Prům. ž.hm.	113,2	-	116,0	113,5	113,1	0,3	-
	Prům. cena	2,57	-	2,68	2,58	2,61	-1,3	2,05
Prasata E	Počet	1 106	-	146	1 252	1 748	-28,4	-
	Prům. ž.hm.	116,4	-	124,0	117,3	118,7	-1,2	-
	Prům. cena	2,60	-	2,47	2,59	2,62	-1,2	2,05
Prasata U	Počet	207	*	15	240	320	-25,0	-
	Prům. ž.hm.	119,9	*	128,1	120,1	122,8	-2,2	-
	Prům. cena	2,48	*	2,41	2,48	2,49	-0,1	1,97
Prasata R	Počet	*	*	*	9	17	-47,1	-
	Prům. ž.hm.	*	*	*	119,4	126,4	-5,6	-
	Prům. cena	*	*	*	2,43	2,41	0,9	1,93
Prasata O	Počet	*	*	*	*	*	-	-
	Prům. ž.hm.	*	*	*	*	*	-	-
	Prům. cena	*	*	*	*	*	-	0,00
Prasata P	Počet	-	-	-	-	-	-	-
	Prům. ž.hm.	-	-	-	-	-	-	-
	Prům. cena	-	-	-	-	-	-	-
Prasata S - P	Počet	6 433	*	739	7 196	8 259	-12,9	-
	Prům. ž.hm.	113,9	*	117,9	114,4	114,7	-0,3	-
	Prům. cena	2,57	*	2,63	2,58	2,61	-1,2	2,04
Prasnice	Počet	285	*	-	286	*	-	-
	Prům. ž.hm.	232,9	*	-	233,0	*	-	-
	Prům. cena	2,11	*	-	2,11	*	-	1,67
Prasata N	Počet	34	-	*	45	64	-29,7	-
	Prům. ž.hm.	60,6	-	*	76,3	57,8	32,1	-
	Prům. cena	1,87	-	*	1,91	1,88	1,8	1,52
Prasata T	Počet	20	-	*	25	60	-58,3	-
	Prům. ž.hm.	157,9	-	*	159,4	156,9	1,6	-
	Prům. cena	2,36	-	*	2,29	2,59	-11,8	1,81
Prasata celkem	Počet	6 783	*	755	7 563	8 782	-13,9	-
	Prům. ž.hm.	118,8	*	118,3	118,8	120,0	-1,1	-
	Prům. cena	2,53	*	2,62	2,54	2,57	-1,2	2,01

Orientační pře počítávací koeficient: prasata 1,26

Průměrné nákupní ceny masných výrobků

Ceny jsou uváděné €/kg (bez DPH)

	SKZ	SKS	SKV	SR	SR	Vývoj v %
				26. týden	24. týden	
Špekáčky	4,30	4,25	4,47	4,37	4,32	1,2
Párky obyčejné	3,88	3,88	2,55	2,81	3,15	-10,6
Slovenský salám	3,91	-	-	2,65	2,72	-2,8
Šunkový salám	5,24	4,44	4,71	4,87	4,29	13,3
Inovecký trvan. salám	5,50	4,48	4,83	4,91	5,13	-4,2
Čingovský salám	5,45	-	6,15	6,03	5,45	10,6
Salám Nitran	7,60	-	7,33	7,29	6,90	5,6
Oravská uzená slanina	5,94	5,35	6,38	5,82	5,81	0,1
Dušená šunka strojová	5,34	5,88	5,41	5,46	5,81	-6,1

Pozn.: * - méně než tři údaje; SKZ - západoslovenská oblast (Bratislavský, Trnavský, Trenčinský, Nitrianský kraj)

SKS - stredoslovenská oblast (Žilinský a Banskobystrický kraj), SKV - východoslovenská oblast (Prešovský a Košický kraj)

Pramen: ATIS, Správa o trhu s jatočnými zvieratami a mäsom č. 6/2023

**Kurz devizového trhu – Česká národní banka – platnost od 15. 8. 2023**

1 EUR - 24,140 Kč

Vydavatel

TIS ČR, SZIF

Státní zemědělský intervenční fond
Ve Smečkách 33, 110 00 Praha 1www.szif.cz**Odpovědný pracovník**Ing. Tomáš Materna
vedoucí oddělení
agrární informatikytel.: 703 197 498
fax: 222 871 591
e-mail: tomas.materna@szif.cz**Komoditní manager**Ing. Monika Trnková
Ing. Jana Bernáškovátel.: 703 197 491, 488
fax: 222 871 591
e-mail: monika.trnkova@szif.cz

Rozmnožování anebo rozšiřování tohoto zpravodaje nebo jeho části jakýmkoliv způsobem je zakázáno, s výjimkou případů povolených autorským zákonem nebo předchozího písemného souhlasu TIS^{ČR} SZIF. Údaje obsažené v tomto zpravodaji jsou pouze informativního charakteru a nemají závaznou povahu. Jejich citace je možná pouze s uvedením zdroje TIS^{ČR} SZIF.