



ZPRÁVA O TRHU HOVĚZÍHO A VEPŘOVÉHO MASA

Vývoj cen:

	35.	36. za studena	
↕ Mladí býci tř. R	103,18	102,44 Kč/kg	JUT
↗ Býci nad 2 r. tř. R	100,59	101,52 Kč/kg	JUT
↘ Jalovice tř. R	94,27	93,02 Kč/kg	JUT
↘ Krávy tř. O	84,09	82,67 Kč/kg	JUT
↗ Prasata tř. SEU	55,42	55,42 Kč/kg	JUT
↗ Prasata tř. S-P	55,42	55,41 Kč/kg	JUT

Obsah:

Komoditní zpravodajství	1
Zpeněžování SEUROP, grafy	2-9
CZV a CPV za 13. 9. 2023	10-11
Denní vývoj CZV, grafy	12
Dovoz a vývoz, (červenec)	13
Reprezentativní ceny, grafy	14-21
Informace ze zahraničí a ČR	22-24

Komoditní zpravodajství

Vývoj CZV jatečných zvířat

V průběhu 36. týdne (4. 9. – 10. 9. 2023) se ve sledovaných podnicích porazilo, klasifikovalo a ocenilo podle SEUROP normy o 41 ks dospělého jatečného skotu méně než v předchozím týdnu. Snížily se porážky mladých býků (-138 ks), volů (-4 ks) a jalovic (-10 ks). Více bylo poraženo býků starších dvou let (+89 ks) a krav (+22 ks).

Největší podíl na porážkách měly ve 36. týdnu krávy 46,2 %, dále byli mladí býci 27,4 %, býci starší 2 let 16,6 % a jalovice 9,7 %. Celková cena skotu během týdnů 35. a 36. klesala (-0,38 Kč/kg JUT a -0,28 Kč/kg JUT) na hodnoty 92,22 Kč/kg JUT a 91,93 Kč/kg JUT. Celková cena mladých býků se snížila mírně (-0,19 Kč/kg JUT) na 102,92 Kč/kg JUT. Celková cena býků starších dvou let klesla více (-0,30 Kč/kg JUT) na hodnotu 100,80 Kč/kg JUT. Celková cena krav se zvýšila (+0,28 Kč/kg JUT), když dosáhla průměrné hodnoty 80,04 Kč/kg JUT. Celková cena jalovic se zvýšila výrazně (+2,93 Kč/kg JUT) a dosáhla hodnoty 87,97 Kč/kg JUT. Voli se ve sledovaných podnicích během 36. týdne neporaželi.

Za 1. až 36. týden 2023 dosáhly celkové ceny v průměru následujících hodnot: ml. býci 106,08 Kč/kg JUT, býci starší 2 let 104,96 Kč/kg JUT, volí 97,38 Kč/kg JUT, krávy 81,13 Kč/kg JUT a jalovice 86,73 Kč/kg JUT. V meziročním srovnání rozdíl činí: u ml. býků +1,48 Kč/kg JUT, u býků starších 2 let +1,59 Kč/kg JUT, u volů +0,51 Kč/kg JUT, u krav +2,04 Kč/kg JUT a u jalovic +1,90 Kč/kg JUT.

V denním sledování 13ti vybraných podniků dosáhla CZV jat. býků tř. SEUR ve 35. týdnu 2023 v průměru 103,75 Kč/kg JUT a ve 36. týdnu 103,59 Kč/kg JUT.

Cena jatečných prasat za třídy S-T v průběhu 35. týdne stagnovala (-0,07 Kč/kg JUT) na hodnotě 55,28 Kč/kg JUT. Během 36. týdne cena mírně klesla (-0,14 Kč/kg JUT) na hodnotu 55,14 Kč/kg JUT.

Ve 36. týdnu bylo ve sledovaných podnicích poraženo o 1 959 ks prasat více než v předchozím týdnu. Vyšší byly porážky prasat ve všech jakostních třídách: S (+296 ks), E (+1 283 ks), U (+141 ks), R (+27 ks), O (+14 ks), P (+1 ks), N (+159 ks) a T (+38 ks).

Do tříd SEU bylo zařazeno 98,3 % jatečných prasat za průměrnou cenu 55,42 Kč/kg JUT. Tato cena je shodná s cenou z předchozího 35. týdne. Ve 36. týdnu se průměrná porážková hmotnost v mase (JUT) pohybovala ve třídách S až P v rozpětí od 72 do 97 kg. V nejvíce zastoupené třídě S dosáhla porážková hmotnost 90 kg JUT za studena, tj. shodně s předchozím 35. týdnem.

Za týdny 1. až 36. 2023 dosáhla cena prasat tř. SEU v průměru 54,53 Kč/kg JUT, tj. o 12,64 Kč/kg JUT více než za stejné období roku 2022 a o 19,05 Kč/kg JUT více než za stejné období roku 2021.

Z denního sledování CZV jatečných prasat tř. SEU 13ti vybraných podniků je vidět, že ve 35. týdnu cena dosáhla v průměru 55,02 Kč/kg JUT a ve 36. týdnu 55,16 Kč/kg JUT.

CZV v jednotlivých kategoriích jsou uváděny v Kč/kg JUT za studena.

Všechny výše uvedené ceny jsou realizační ceny bez DPH.


CZV prasat za 35. týden (28. 8. – 3. 9. 2023) SEUROP Kč/kg JUT za studena 15 podniků

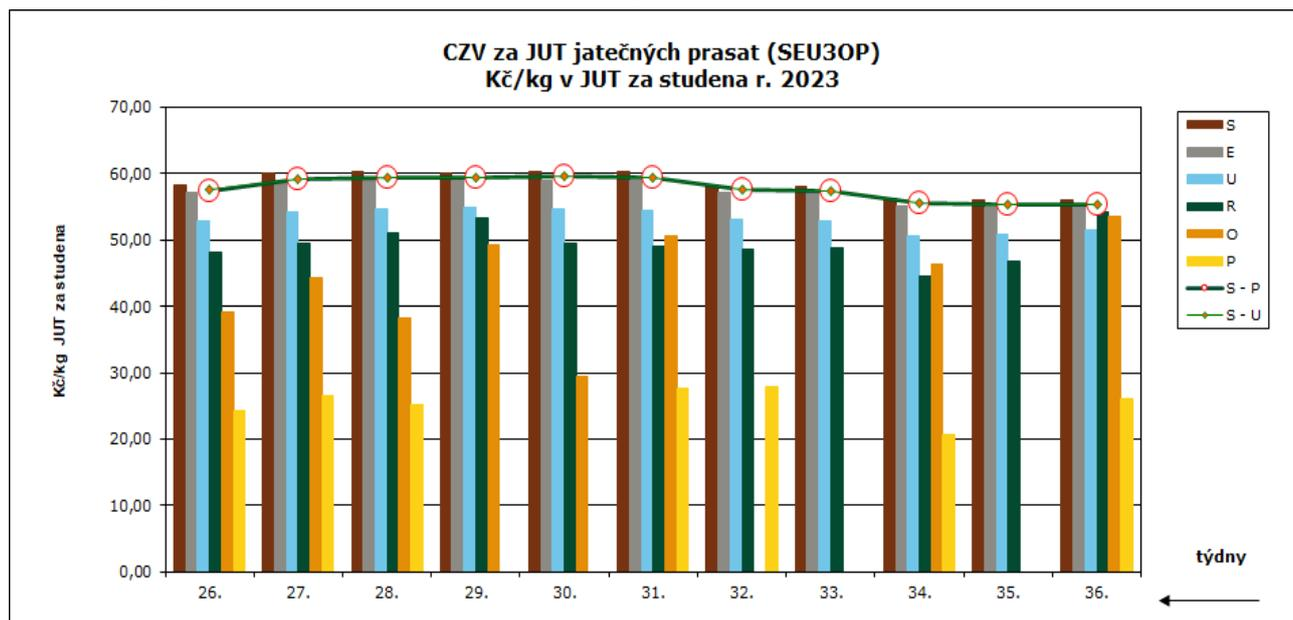
DRUH	JAKOST	Cena JUT	množství v kusech	hmotnost JUT (kg)	Zmasilost (%)	prům. hm. JUT	prům. hm. v živém	% zastoup. kusů
PRASATA	S	56,08	12 412	1 118 873	61,93	90	117	54,9%
	E	54,99	9 209	866 031	58,24	94	122	40,7%
	U	50,90	816	79 090	53,56	97	126	3,6%
	R	46,72	15	1 441	48,54	96	125	0,1%
	O							
	P							
	N	22,45	97	4 526	61,58	47	61	0,4%
	T	38,44	64	7 956	57,82	124	162	0,3%
	celkem S - T	55,28	22 613	2 077 916	60,04	92	119	100,0%
	celkem S - P	55,42	22 452	2 065 435	60,05	92	120	
celkem S - U	55,42	22 437	2 063 994	60,06	92	120	99,2%	

Pramen: TIS^{CR} SZIF; Pozn.: ceny jsou bez DPH a nezahrnují dopravní náklady; (*) důvěrný údaj

CZV prasat za 36. týden (4. 9. – 10. 9. 2023) SEUROP Kč/kg JUT za studena 16 podniků

DRUH	JAKOST	Cena JUT	množství v kusech	hmotnost JUT (kg)	Zmasilost (%)	prům. hm. JUT	prům. hm. v živém	% zastoup. kusů
PRASATA	S	56,06	12 708	1 145 413	61,90	90	117	51,7%
	E	55,04	10 492	986 366	58,20	94	122	42,7%
	U	51,44	957	91 841	53,57	96	125	3,9%
	R	54,20	42	4 073	48,33	97	126	0,2%
	O	53,44	14	1 348	42,74	96	125	0,1%
	P	*	1	72	39,60	72	94	0,0%
	N	21,37	256	11 962	62,31	47	61	1,0%
	T	39,97	102	12 929	56,37	127	165	0,4%
	celkem S - T	55,14	24 572	2 254 004	59,88	92	119	100,0%
	celkem S - P	55,41	24 214	2 229 113	59,89	92	120	
celkem S - U	55,42	24 157	2 223 620	59,92	92	120	98,3%	

Pramen: TIS^{CR} SZIF; Pozn.: ceny jsou bez DPH a nezahrnují dopravní náklady; (*) důvěrný údaj

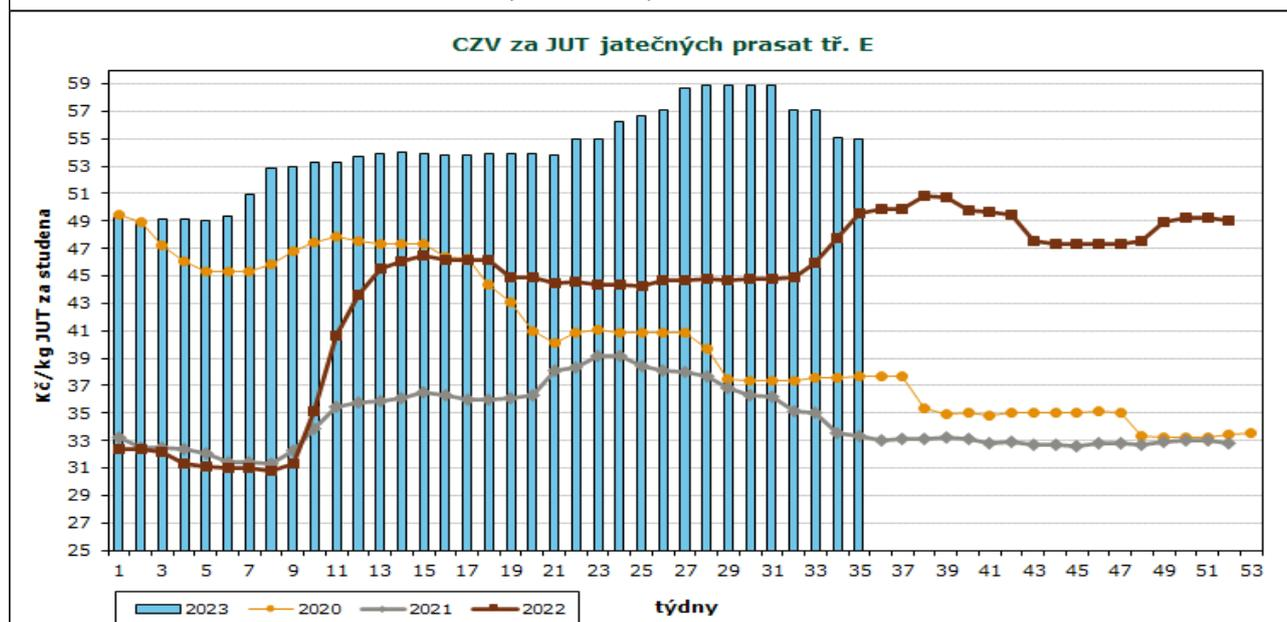
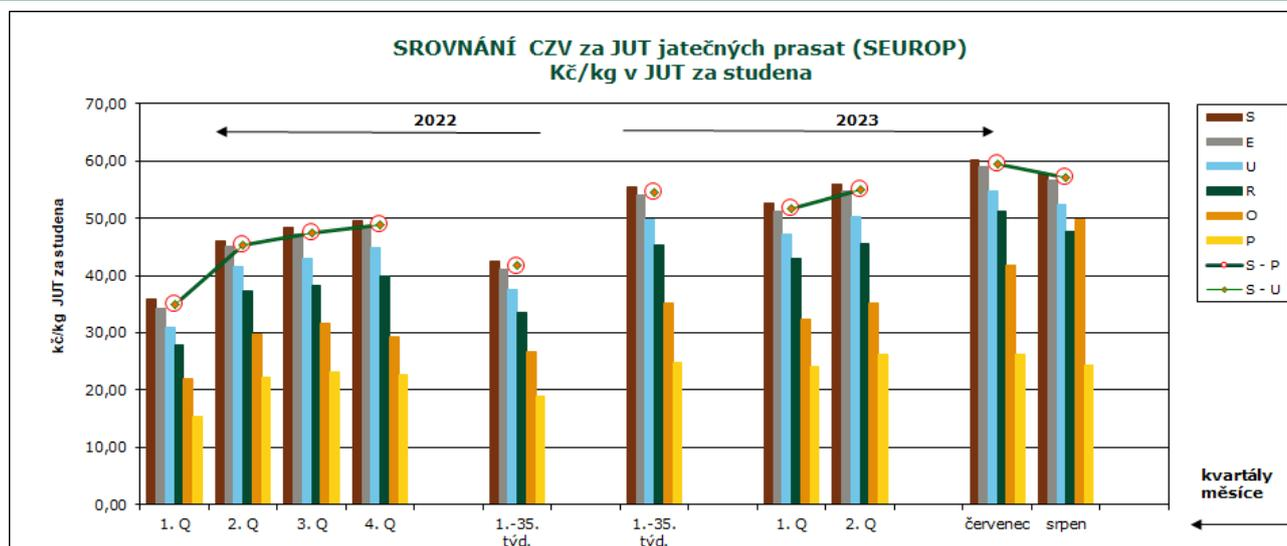


Pramen: TIS^{CR} SZIF; Pozn.: ceny jsou bez DPH a nezahrnují dopravní náklady



CZV prasat za leden až srpen 2023 (1.–35. týden) SEUROP Kč/kg JUT za studena (bez DPH)

DRUH	JAKOST	Cena JUT	množství v kusech	hmotnost JUT (kg)	Zmasilost (%)	prům. hm. JUT	prům. hm. v živém	% zastoup. kusů
PRASATA	S	55,35	455 405	41 385 225	61,89	91	118	52,4%
	E	53,98	366 635	34 669 909	58,17	95	123	42,2%
	U	49,79	36 562	3 560 585	53,43	97	127	4,2%
	R	45,20	1 693	167 089	48,30	99	128	0,2%
	O	35,23	190	18 427	43,03	97	126	0,0%
	P	24,82	74	6 419	32,78	87	113	0,0%
	N	25,66	4 080	201 436	61,49	49	64	0,5%
	T	37,68	4 990	627 444	57,26	126	163	0,6%
	Celkem S - T	54,28	869 629	80 636 534	59,85	93	121	100,0%
	Celkem S - P	54,48	860 559	79 807 654	59,87	93	121	
Celkem S - U	54,51	858 602	79 615 719	59,90	93	121		



Pramen: TIS^{ČR} SZIF, European Commission


CZV skotu za 35. týden (28. 8. – 3. 9. 2023) SEUROP Kč/kg JUT za studena 16 podniků

DRUH	JAKOST	Číslo řádku	Cena JUT	množství v kusech	hmotnost JUT	prům.hm. JUT	prům.hm. v živém	zastoupení v jak. tř.	
MLADÍ BÝCI	Celkem dle SEUROP	1	103,11	660	251 789	381	693	100,0%	
	z toho S	2	*	1	602	602	1093	0,2%	
	12 podniků	E	3	110,08	16	7 534	471	855	2,4%
		U	4	107,03	176	75 662	430	781	26,7%
		z toho U2	5	107,14	161	69 442	431	783	24,4%
		z toho U3	6	106,25	5	2 474	495	898	0,8%
		R	7	103,18	284	109 734	386	702	43,0%
		z toho R2	8	103,28	246	94 923	386	701	37,3%
		z toho R3	9	102,97	26	10 417	401	727	3,9%
		O	10	97,18	168	54 136	322	585	25,5%
		z toho O2	11	97,37	133	43 728	329	597	20,2%
		z toho O3	12	98,55	16	5 696	356	646	2,4%
		P	13	92,77	15	4 121	275	499	2,3%
BÝCI	Celkem dle SEUROP	14	101,10	227	86 946	383	695	100,0%	
	z toho S	15							
	11 podniků	E	16	107,76	16	8 512	532	966	7,0%
		U	17	102,82	51	21 958	431	782	22,5%
		R	18	100,59	101	39 259	389	706	44,5%
		z toho R3	19	103,43	3	1 344	448	813	1,3%
		O	20	97,32	53	16 116	304	552	23,3%
	P	21	88,32	6	1 102	184	333	2,6%	
VOLI	Celkem dle SEUROP	22	*	4	959	240	435	100,0%	
	z toho S	23							
	1 podnik	E	24						
		U	25						
		z toho U2	26						
		z toho U3	27						
		z toho U4	28						
		R	29						
		z toho R3	30						
		z toho R4	31						
		O	32	*	4	959	240	435	100,0%
		z toho O3	33						
	z toho O4	34							
	P	35							
KRÁVY	celkem dle SEUROP	36	79,76	858	254 587	297	575	100,0%	
	z toho S	37							
	13 podniků	E	38	*	1	561	561	1088	0,1%
		U	39	97,88	20	8 823	441	855	2,3%
		R	40	91,02	132	48 489	367	712	15,4%
		z toho R3	41	91,48	55	20 562	374	725	6,4%
		z toho R4	42	94,57	21	8 471	403	782	2,4%
		O	43	84,09	411	125 119	304	590	47,9%
		z toho O2	44	84,49	243	71 373	294	569	28,3%
		z toho O3	45	84,31	107	34 220	320	620	12,5%
		z toho O4	46	87,14	34	11 900	350	678	4,0%
		P	47	62,16	294	71 595	244	472	34,3%
		z toho P2	48	65,98	147	36 568	249	482	17,1%
		z toho P3	49	50,23	36	8 912	248	480	4,2%


CZV skotu za 35. týden SEUROP Kč/kg JUT za studena
pokračování tabulky

DRUH	JAKOST	Číslo řádku	Cena JUT	množství v kusech	hmotnost JUT	prům.hm. JUT	prům.hm. v živém	zastoupení v jak. tř.
JALOVICE	celkem dle SEUROP	50	85,04	195	48 029	246	465	100,0%
	z toho S	51						
10 podniků	E	52						
	U	53	100,79	5	2 236	447	844	2,6%
	z toho U2	54	*	1	469	469	886	0,5%
	z toho U3	55	*	2	879	440	829	1,0%
	R	56	94,27	31	9 067	292	552	15,9%
	z toho R2	57	95,48	10	2 582	258	487	5,1%
	z toho R3	58	94,09	14	4 401	314	593	7,2%
	z toho R4	59	93,51	4	1 304	326	615	2,1%
	O	60	85,22	128	31 055	243	458	65,6%
	z toho O2	61	82,00	72	15 710	218	412	36,9%
	z toho O3	62	87,77	32	8 928	279	526	16,4%
	z toho O4	63	90,64	15	4 899	327	616	7,7%
	P	64	63,07	31	5 670	183	345	15,9%
SKOT celkem	(ř. 1,14,22,36,50)	65	92,22	1 944	642 311	330		

Pramen: TIS^{ČR} SZIF; Pozn. (*) důvěrný údaj; ceny jsou bez DPH a nezahrnují dopravní náklady

Rok 2022 CZV za jednotlivé kategorie celkem v Kč/kg JUT za studena

měsíce: týdny:	I. 1.-4.	II. 5.-8.	III. 9.-13.	IV. 14.-17.	V. 18.-21.	VI. 22.-26.	VII. 27.-30.	VIII. 31.-35.	IX.	X.	XI.	XII.	2022 1.-35.
Ml. býci	94,91	98,21	103,16	109,74	110,27	106,31	104,87	106,53					104,52
Býci	93,81	95,90	101,18	108,03	108,99	105,10	103,06	105,69					103,32
Krávy	67,50	69,50	74,82	83,40	85,95	82,31	85,85	86,73					78,85
Jalovice	72,76	73,15	80,16	87,51	92,32	89,99	91,96	92,06					84,72

Pramen: TIS^{ČR} SZIF; ceny jsou bez DPH a nezahrnují dopravní náklady

Rok 2023 CZV za jednotlivé kategorie celkem v Kč/kg JUT za studena

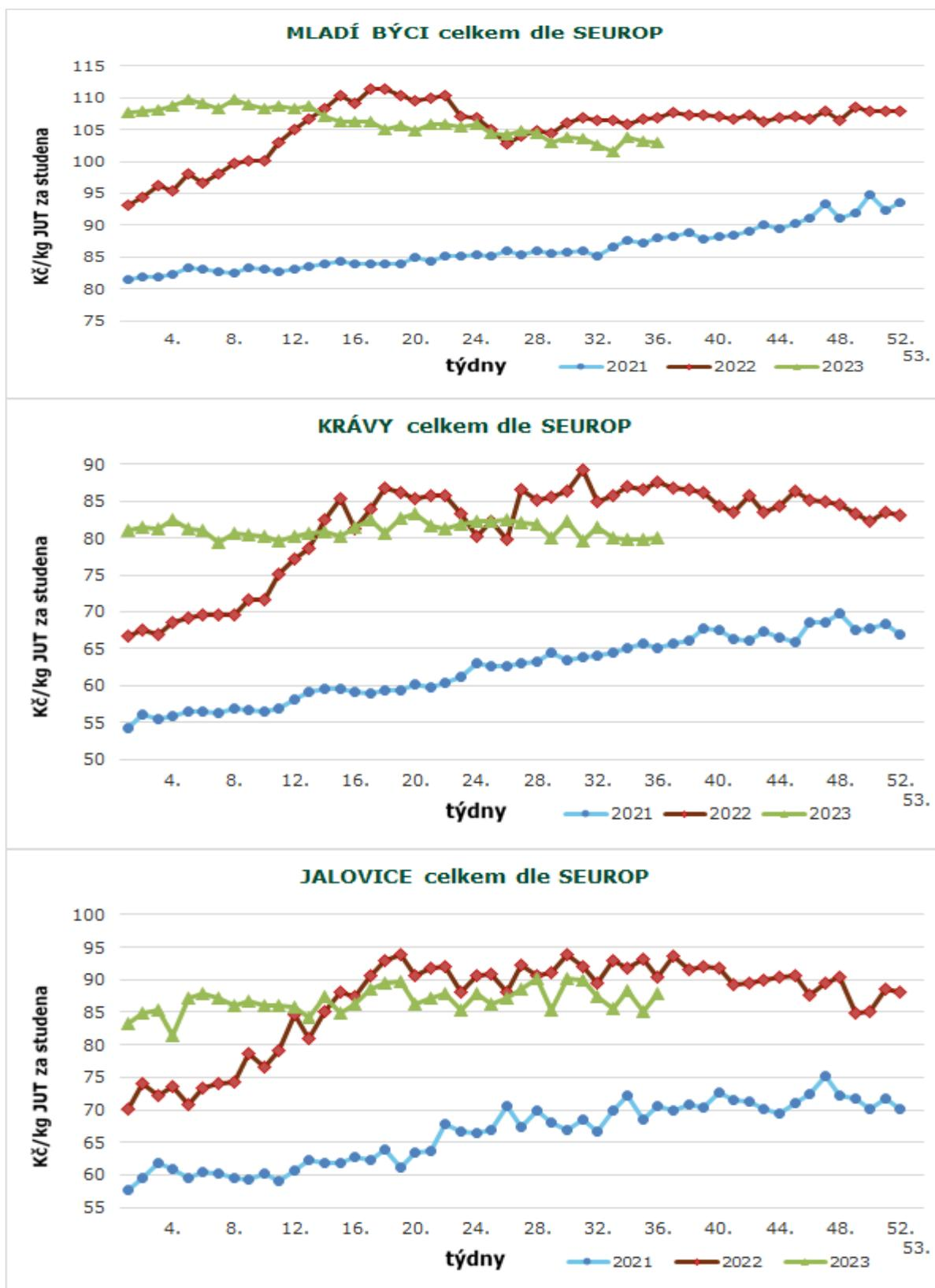
měsíce: týdny:	I. 1.-4.	II. 5.-8.	III. 9.-13.	IV. 14.-17.	V. 18.-22.	VI. 23.-26.	VII. 27.-30.	VIII. 31.-35.	IX.	X.	XI.	XII.	2023 1.-35.
Ml. býci	108,11	109,18	108,66	106,46	105,39	104,94	103,92	102,90					106,16
Býci	106,49	107,91	107,22	106,19	105,74	104,09	102,48	101,38					105,11
Krávy	81,59	80,60	80,27	81,25	81,97	82,27	81,55	80,15					81,16
Jalovice	83,88	87,06	85,68	86,69	87,91	86,67	88,49	87,31					86,70

Pramen: TIS^{ČR} SZIF; ceny jsou bez DPH a nezahrnují dopravní náklady

SROVNÁNÍ 2023 – 2022 v Kč/kg JUT za studena

měsíce: týdny:	I.	II.	III.	IV.	V.	VI.	VII.	VIII.	IX.	X.	XI.	XII.	1.-35.
Ml. býci	13,20	10,97	5,50	-3,28	-4,88	-1,37	-0,95	-3,63					1,64
Býci	12,68	12,01	6,04	-1,84	-3,25	-1,01	-0,58	-4,31					1,79
Krávy	14,09	11,10	5,45	-2,15	-3,98	-0,04	-4,30	-6,58					2,31
Jalovice	11,12	13,91	5,52	-0,82	-4,41	-3,32	-3,47	-4,75					1,98

Pramen: TIS^{ČR} SZIF; ceny jsou bez DPH a nezahrnují dopravní náklady



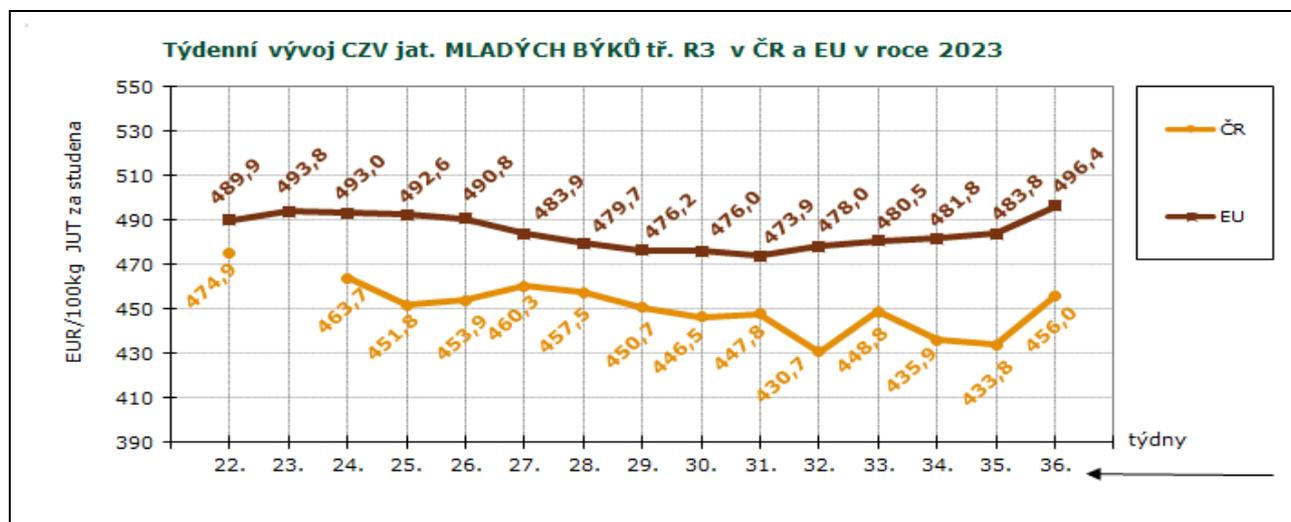
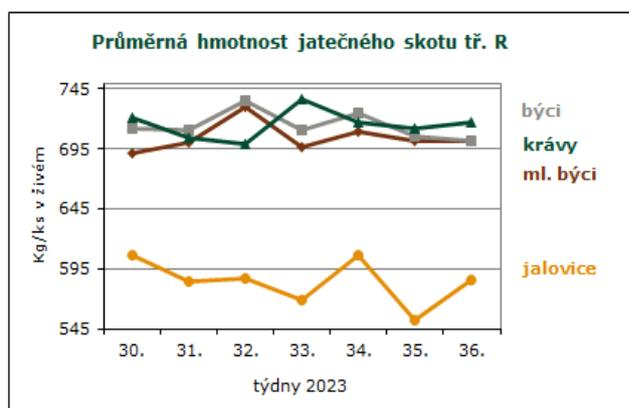
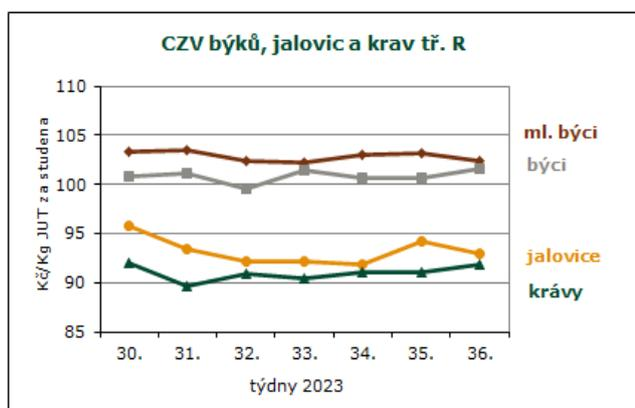
Pramen: TIS^{ČR} SZIF, Pozn.: ceny jsou bez DPH a nezahrnují dopravní náklady

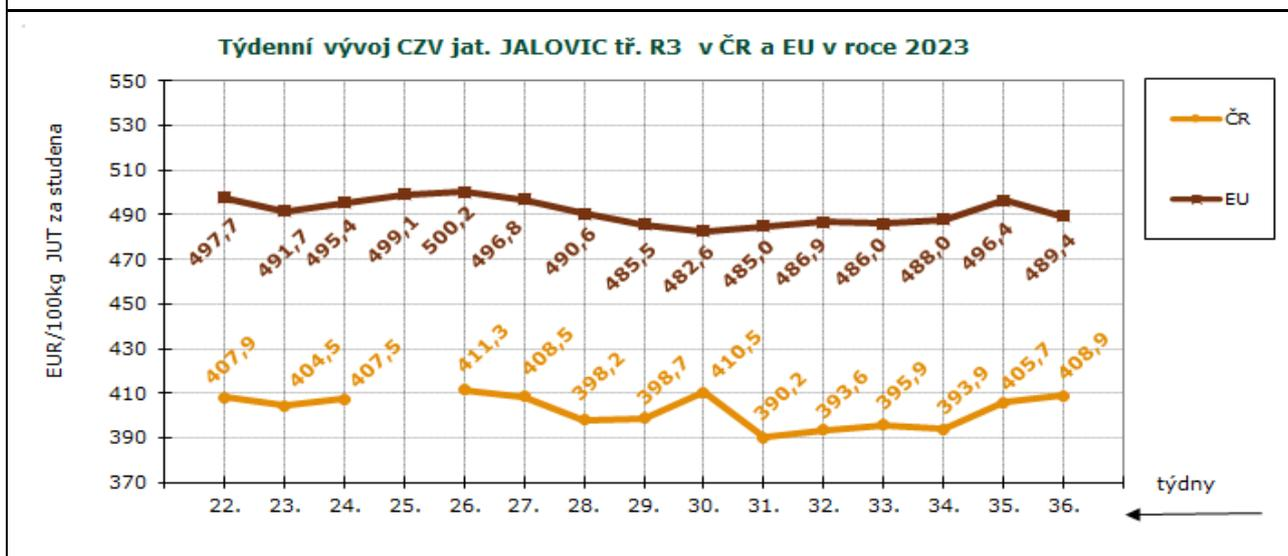
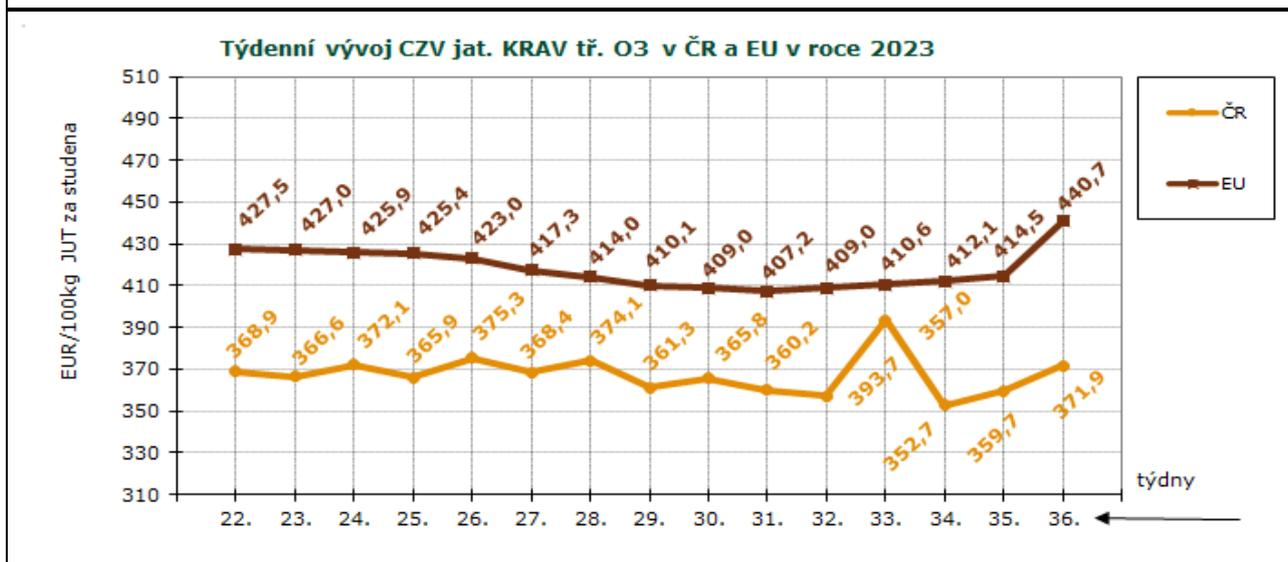
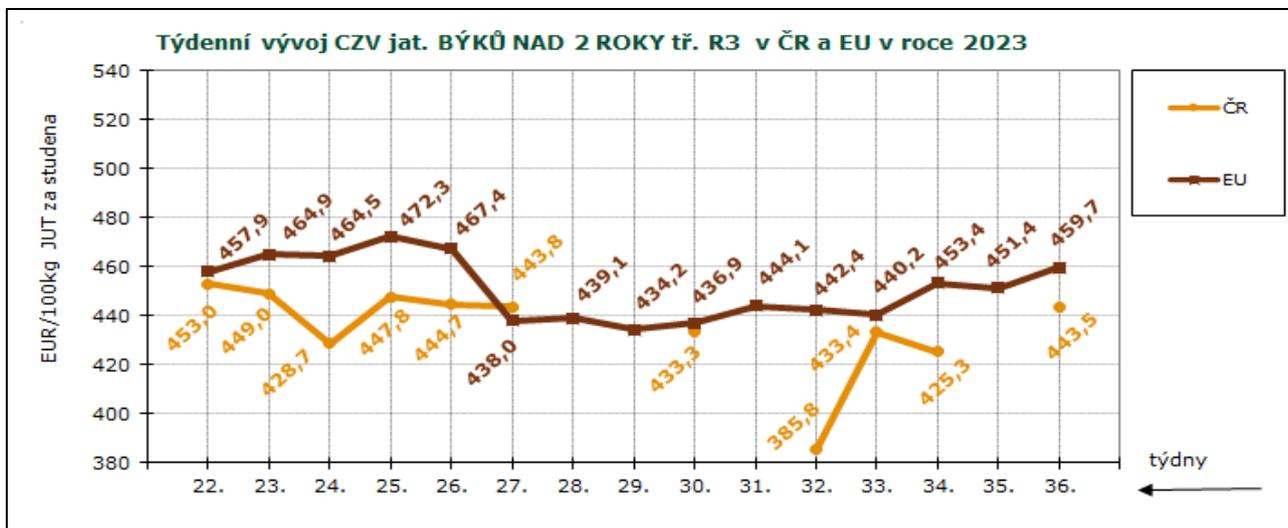

CZV skotu za 36. týden (4. 9. – 10. 9. 2023) SEUROP Kč/kg JUT za studena 17 podniků

DRUH	JAKOST	Číslo řádku	Cena JUT	množství v kusech	hmotnost JUT	prům.hm. JUT	prům.hm. v živém	zastoupení v jak. tř.	
MLADÍ BÝCI	Celkem dle SEUROP	1	102,92	522	201 115	385	700	100,0%	
	z toho S	2							
	15 podniků	E	3	110,01	11	5 337	485	881	2,1%
		U	4	107,14	174	72 202	415	753	33,3%
		z toho U2	5	107,14	164	68 041	415	753	31,4%
		z toho U3	6	107,30	8	3 542	443	804	1,5%
		R	7	102,44	204	78 887	387	702	39,1%
		z toho R2	8	102,25	157	60 014	382	694	30,1%
		z toho R3	9	104,81	24	9 632	401	729	4,6%
		O	10	97,22	117	40 008	342	621	22,4%
		z toho O2	11	96,94	74	25 139	340	617	14,2%
		z toho O3	12	97,84	27	9 694	359	652	5,2%
		P	13	86,47	16	4 681	293	531	3,1%
BÝCI	Celkem dle SEUROP	14	100,80	316	120 530	381	693	100,0%	
	z toho S	15							
	13 podniků	E	16						
		U	17	104,93	84	37 093	442	802	26,6%
		R	18	101,52	134	51 742	386	701	42,4%
		z toho R3	19	102,27	16	6 681	418	758	5,1%
	O	20	96,53	79	27 211	344	625	25,0%	
	P	21	84,15	19	4 483	236	428	6,0%	
VOLI	Celkem dle SEUROP	22							
	z toho S	23							
		E	24						
		U	25						
		z toho U2	26						
		z toho U3	27						
		z toho U4	28						
		R	29						
		z toho R3	30						
		z toho R4	31						
		O	32						
		z toho O3	33						
		z toho O4	34						
		P	35						
KRÁVY	celkem dle SEUROP	36	80,04	880	259 347	295	571	100,0%	
	z toho S	37							
	14 podniků	E	38	*	1	493	493	955	0,1%
		U	39	97,46	22	9 452	430	833	2,5%
		R	40	91,86	156	57 706	370	717	17,7%
		z toho R3	41	91,31	67	25 311	378	732	7,6%
		z toho R4	42	95,08	30	11 473	382	741	3,4%
		O	43	82,67	422	124 220	294	570	48,0%
		z toho O2	44	82,55	255	72 504	284	551	29,0%
		z toho O3	45	83,57	110	35 597	324	627	12,5%
		z toho O4	46	88,32	19	6 401	337	653	2,2%
		P	47	62,48	279	67 475	242	469	31,7%
		z toho P2	48	65,48	155	37 815	244	473	17,6%
		z toho P3	49	48,86	22	5 788	263	510	2,5%


CZV skotu za 36. týden SEUROP Kč/kg JUT za studena
pokračování tabulky

DRUH	JAKOST	Číslo řádku	Cena JUT	množství v kusech	hmotnost JUT	prům.hm. JUT	prům.hm. v živém	zastoupení v jak. tř.
JALOVICE	celkem dle SEUROP	50	87,97	185	48 762	264	497	100,0%
	z toho S	51						
10 podniků	E	52						
	U	53	98,73	5	2 128	426	803	2,7%
	z toho U2	54	*	2	821	410	774	1,1%
	z toho U3	55	*	1	447	447	844	0,5%
	R	56	93,02	49	15 220	311	586	26,5%
	z toho R2	57	92,31	28	8 141	291	549	15,1%
	z toho R3	58	93,48	10	3 346	335	631	5,4%
	z toho R4	59	95,03	7	2 445	349	659	3,8%
	O	60	85,82	118	29 439	249	471	63,8%
	z toho O2	61	84,22	53	12 755	241	454	28,6%
	z toho O3	62	86,68	37	10 405	281	531	20,0%
	z toho O4	63	88,52	11	3 172	288	544	5,9%
	P	64	69,38	13	1 976	152	287	7,0%
SKOT celkem	(ř. 1,14,22,36,50)	65	91,93	1 903	629 754	331		

 Pramen: TIS^{CR} SZIF; Pozn. (*) důvěrný údaj; ceny jsou bez DPH a nezahrnují dopravní náklady

 Pramen: TIS^{CR} SZIF, Evropská komise; Pozn.: ceny jsou bez DPH a zahrnují dopravní náklady



Pramen: TISČR SZIF, Evropská komise; Pozn.: ceny jsou bez DPH a zahrnují dopravní náklady


Ceny zemědělských výrobců skotu a prasat za 13. 9. 2023 Kč/kg v JUT za studena

Druh	za 13. 9. 23	za 27. 8. 23	za 13. 9. 22	Index (%) k 27. 8. 23	Index (%) k 13. 9. 22
SKOT jakostních tříd SEUR	101,73	102,61	105,92	99,1	96,0
Mladí býci+býci+voli Celkem	100,76	103,03	108,77	97,8	92,6
Mladí býci+býci+voli tř. SEUR	104,66	105,76	109,63	99,0	95,5
Jalovice celkem	88,89	89,12	95,13	99,7	93,4
Jalovice tř. SEUR	97,35	94,72	101,21	102,8	96,2
Krávy Celkem	85,46	81,57	87,80	104,8	97,3
Krávy tř. EUR	94,43	95,52	96,49	98,9	97,9
Telata mléčná	*	-	*	-	-
Prasata Celkem	54,93	55,37	49,24	99,2	111,6
Prasata tř. SEU	55,26	55,47	49,65	99,6	111,3
Ovce a kozy	-	-	-	-	-

Pramen: TIS^{ČR} SZIF; Pozn.: ceny jsou bez DPH a nezahrnují dopravní náklady, * důvěrný údaj

Ceny průmysl. výrobců vybraných druhů výsekového masa za 13. 9. 2023 v Kč/kg

Druh	za 13. 9. 23	za 27. 8. 23	za 13. 9. 22	Index (%) k 27. 8. 23	Index (%) k 13. 9. 22
HOVĚZÍ MASO VÝSEKOVÉ					
H. čtvrt' přední I.	112,43	125,00	121,37	89,9	92,6
H. čtvrt' zadní I.	116,37	109,00	122,83	106,8	94,7
H. přední bez kosti - prům.	160,32	150,36	160,97	106,6	99,6
H. zadní bez kosti - prům.	193,42	177,67	190,32	108,9	101,6
H. přední s kostí - prům.	104,64	106,06	106,07	98,7	98,7
H. svíčková vč. KÚ - prům.	557,22	558,73	537,22	99,7	103,7
H. roštěná vč. KÚ - prům.	225,12	234,68	238,75	95,9	94,3
VEPŘOVÉ MASO VÝSEK.					
V. predek	75,20	80,57	69,28	93,3	108,5
V. kýta s kostí	71,56	76,30	69,63	93,8	102,8
V. pečeně	101,03	101,80	91,51	99,2	110,4
V. krkovice	108,45	110,20	100,53	98,4	107,9
V. bok	76,18	73,24	72,54	104,0	105,0
V. kýta bez kosti	104,66	102,43	94,38	102,2	110,9
V. plec bez kosti	96,15	103,95	91,12	92,5	105,5
V. 1/2 se sádlem, s hl. a noh.	65,76	67,41	60,92	97,6	107,9
V. 1/2 bez sádla, s hl. a noh.	73,53	72,77	53,15	101,0	138,3
V. 1/2 bez hl.-kostry speciál	73,86	73,40	69,43	100,6	106,4

Pramen: TIS^{ČR} SZIF; Pozn.: ceny jsou bez DPH

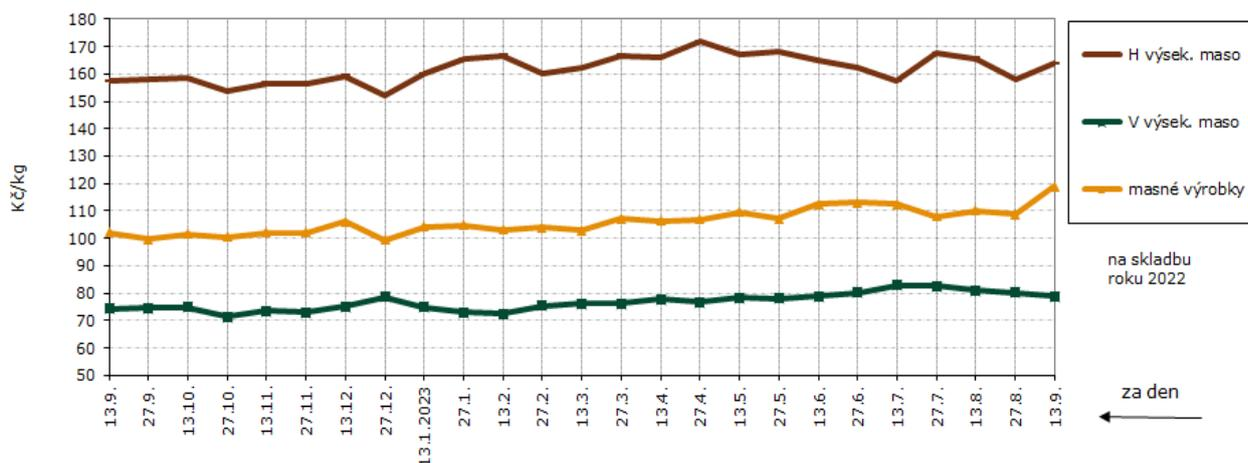


Ceny průmysl. výrobců masných výrobků za 13. 9. 2023 v Kč/kg

Druh	za 13. 9. 23	za 27. 8. 23	za 13. 9. 22	Index (%) k 27. 8. 23	Index (%) k 13. 9. 22
MASNÉ VÝROBKY					
Špekáčky	109,26	109,95	84,69	99,4	129,0
Jemné párky	113,67	113,90	112,87	99,8	100,7
Obyčejné párky	117,90	98,41	86,56	119,8	136,2
Slovenský salám	55,00	65,98	54,10	83,4	101,7
Gothajský salám	85,54	80,48	76,76	106,3	111,4
Šunkový salám	110,27	111,05	98,58	99,3	111,9
Turistický trvanlivý	123,04	123,38	118,68	99,7	103,7
Vysočina	125,67	121,48	116,28	103,4	108,1
Selský salám	119,82	155,73	101,10	76,9	118,5
Poličan	153,36	141,94	138,28	108,0	110,9
Debrecínská pečeně	127,94	116,20	112,29	110,1	113,9
Anglická slanina	143,69	136,52	132,61	105,3	108,4
Lahůdkové játrovky	86,12	78,86	83,50	109,2	103,1
Uzená rolovaná plec	134,80	119,44	118,24	112,9	114,0
Vepřová šunka dušená	139,98	113,82	122,32	123,0	114,4
KONZERVY – ceny přepočtené na 1 kg					
H. ve vlastní šťávě I.j. prům.	-	-	-	-	-
V. ve vlastní šťávě I.j. prům.	-	-	*	-	-
Játrová paštika prům.	-	-	*	-	-
Šunka v plechu a fólii prům.	*	-	*	-	-
VEPŘOVÉ SÁDLO					
V. sádlo syr. s kůží	-	-	-	-	-
V. sádlo syr. bez kůže	50,61	33,23	47,72	152,3	106,1
Škvař. sádlo pro VO - prům.	62,62	49,50	48,22	126,5	129,9

Pozn.: * méně než 3 respondenti

Vývoj cen průmyslových výrobců bez DPH v r. 2022 a 2023



Pramen: TIS^{ČR} SZIF; Pozn.: ceny jsou bez DPH

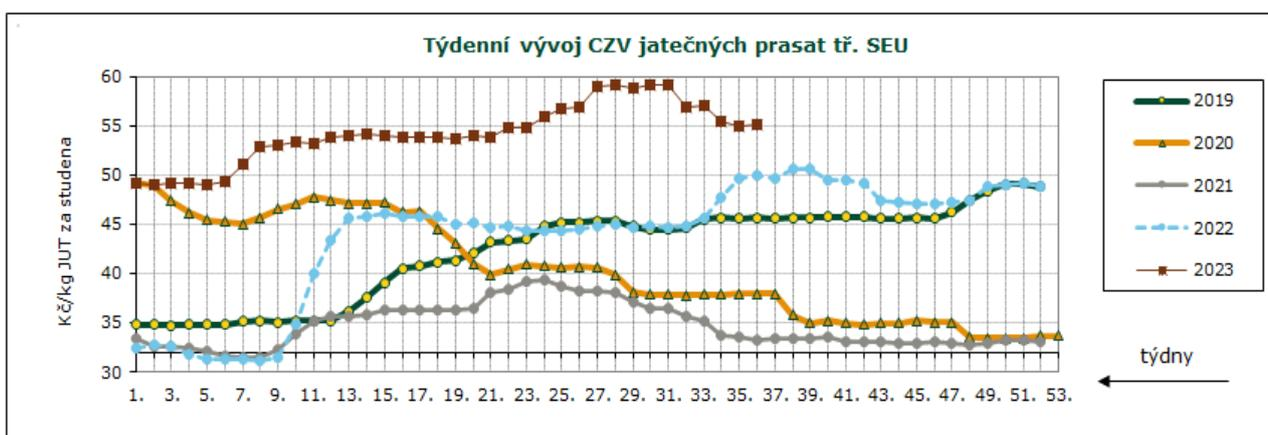
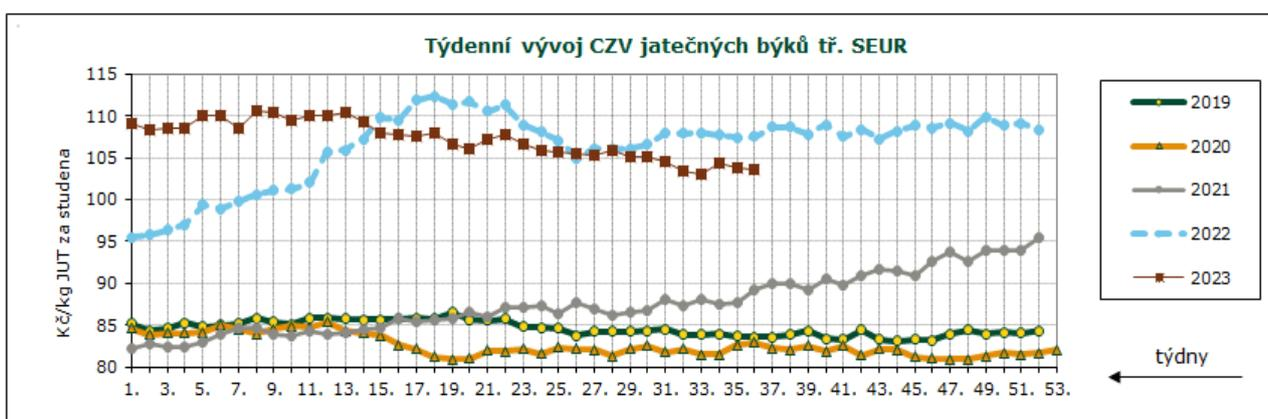


Průměrné ceny JUT jatečných prasat tř. SEU v Kč/kg za studena

týden	11.	12.	13.	14.	15.	16.	17.	18.	19.	20.	21.	22.	23.
ceny	53,23	53,79	54,01	54,09	54,02	53,77	53,77	53,88	53,71	53,93	53,78	54,76	54,79
týden	24.	25.	26.	27.	28.	29.	30.	31.	32.	33.	34.	35.	36.
ceny	55,91	56,67	56,86	59,02	59,12	58,84	59,17	59,15	56,91	57,01	55,43	55,02	55,16

Průměrné ceny JUT jatečných býků tř. SEUR v Kč/kg za studena

týden	11.	12.	13.	14.	15.	16.	17.	18.	19.	20.	21.	22.	23.
ceny	110,03	110,04	110,33	109,34	107,96	107,77	107,57	107,87	106,60	106,13	107,23	107,78	106,53
týden	24.	25.	26.	27.	28.	29.	30.	31.	32.	33.	34.	35.	36.
ceny	105,90	105,68	105,51	105,36	105,94	105,15	105,04	104,50	103,39	102,94	104,30	103,75	103,59



Pramen: TIS^{ČR} SZIF

Denní vývoj nákupních cen (CZV) 13 podniků JATEČNÁ PRASATA tř. SEU v Kč/kg JUT za studena

	28.8.	29.8.	30.8.	31.8.	1.9.	4.9.	5.9.	6.9.	7.9.	8.9.
2022	49,59	49,29	49,73	50,04	49,52	49,97	49,95	50,07	50,19	49,57
2023	55,11	55,06	55,01	54,19	55,05	55,09	55,09	55,17	55,30	55,21

JATEČNÍ BÝCI tř. SEUR v Kč/kg JUT za studena

	28.8.	29.8.	30.8.	31.8.	1.9.	4.9.	5.9.	6.9.	7.9.	8.9.
2022	107,30	110,46	107,57	106,14	107,93	108,64	112,03	105,06	108,21	106,51
2023	104,46	105,43	102,07	104,65	102,05	103,28	102,23	102,70	104,63	104,44

Pramen: TIS ČR SZIF; Pozn.: ceny jsou bez DPH a nezahrnují dopravní náklady;



Zahraniční obchod červenec 2023

Dovoz

V červenci bylo dovezeno do ČR 22,0 t živého jat. skotu (tj. 32 ks) v celkové hodnotě 1 104 tis. Kč ze Slovenska. Dovezlo se 435,2 t jatečných prasat (tj. 9 608 ks) v celk. hodnotě 32 892 tis. Kč. Nejvíce kusů bylo dovezeno ze Slovenska (4 997 ks/272,1 t v hodn. 17 915 tis. Kč) a z Německa (4 164 ks/109,1 t v hodn. 11 010 tis. Kč). **Za červenec bylo dovezeno do ČR 3 367,2 t hovězího masa za 138,40 Kč/kg v celk. hodnotě 466 015 tis. Kč.** Ze zemí EU bylo přijato 3 179,9 t hov. masa za 128,55 Kč/kg v celk. hodnotě 408 788 tis. Kč. K hlavním dovozcům hovězího masa

patřilo Německo (816,4 t za 103,08 Kč/kg), Nizozemsko (775,0 t za 143,80 Kč/kg) a Polsko (700,9 t za 139,01 Kč/kg). Ze zemí mimo EU se dovezlo 187,3 t hov. masa. **V červenci se dovezlo do ČR 22 150,1 t vepř. masa za 85,82 Kč/kg v celk. hodnotě 1 900 896 tis. Kč.** Ze zemí EU se přijalo o 407,7 t vepř. masa méně. K největším dovozcům vepř. masa patřilo Německo (7 949,2 t za 83,09 Kč/kg), Španělsko (5 245,5 t za 91,51 Kč/kg), Polsko (2 888,3 t za 103,69 Kč/kg), Belgie (2 279,6 t za 79,02 Kč/kg) a Rakousko (865,6 t za 84,65 Kč/kg).

Vývoz

V červenci bylo vyvezeno z ČR 4 659,5 t živého jat. skotu (tj. 13 824 ks) v celk. hodnotě 287 178 tis. Kč. Nejvíce kusů skotu bylo vyvezeno hlavně do Španělska (3 155 ks/333,2 t v hodnotě 14 776 tis. Kč) a do Rakouska (3 066 ks/1 876,2 t v hodnotě 98 127 tis. Kč). Do Turecka se vyvezlo 309,5 t jatečného skotu v hodnotě 29 218 tis. Kč. Za červenec bylo vyvezeno z ČR 1 862,5 t ž. jat. prasat (tj. 21 033 ks) v celk. hodn. 92 954 tis. Kč. Export jatečných prasat směřoval převážně do Maďarska (7 991 ks/624,7 t v hodnotě

31 391 tis. Kč) a na Slovensko (6 455 ks/716,4 t v hodnotě 34 870 tis. Kč). **Za červenec bylo vyvezeno z ČR 1 704,6 t hovězího masa za 90,18 Kč/kg v celkové hodnotě 153 733 tis. Kč.** Vývoz hov. masa směřoval hlavně na Slovensko (990,0 t za 76,08 Kč/kg) a do Nizozemska (309,8 t za 92,23 Kč/kg). **V červenci bylo vyvezeno z ČR 2 159,3 t vepřového masa za 66,46 Kč/kg v celkové hodnotě 143 497 tis. Kč.**

Dovoz a vývoz živého jatečného skotu a prasat, hovězího a vepřového masa v roce 2023

	dovoz				vývoz			
	Celkem		z toho EU		celkem		z toho EU	
	v t	v tis. Kč	v t	v tis. Kč	v t	v tis. Kč	v t	v tis. Kč
JATEČNÝ SKOT (010229, 01029091, 01029099)								
1.1. - 31.7.2023	357,4	19 366	357,4	19 366	42 887,6	2 444 501	34 144,6	2 096 251
1.7. – 31.7.2023	22,0	1 104	22,0	1 104	4 659,5	287 178	4 373,0	272 491
JATEČNÁ PRASATA (010391, 010392)								
1.1. - 31.7.2023	2 951,1	193 085	2 951,1	193 085	10 796,1	525 145	10 796,1	525 145
1.7. – 31.7.2023	435,2	32 892	435,2	32 892	1 862,5	92 954	1 862,5	92 954

	dovoz				vývoz			
	celkem		z toho EU		celkem		z toho EU	
	v t	cena Kč/kg	v t	cena Kč/kg	v t	cena Kč/kg	v t	cena Kč/kg
HOVĚZÍ MASA (0201, 0202)								
1.1. - 31.7.2023	23 904,3	139,59	22 803,4	131,05	9 655,2	122,66	9 655,2	122,66
1.7. – 31.7.2023	3 367,2	138,40	3 179,9	128,55	1 704,6	90,18	1 704,6	90,18
VEPŘOVÉ MASA (0203)								
1.1. - 31.7.2023	159 382,3	77,69	157 499,7	77,57	18 685,9	64,79	18 683,8	64,77
1.7. – 31.7.2023	22 150,1	85,82	21 742,4	85,74	*2 159,3	66,46	2 157,6	66,32

Pramen: Zahraniční obchod ČSÚ; 6. 9. 2023; Pozn.: Celní statistika provádí zpětně úpravu údajů, *upraveno

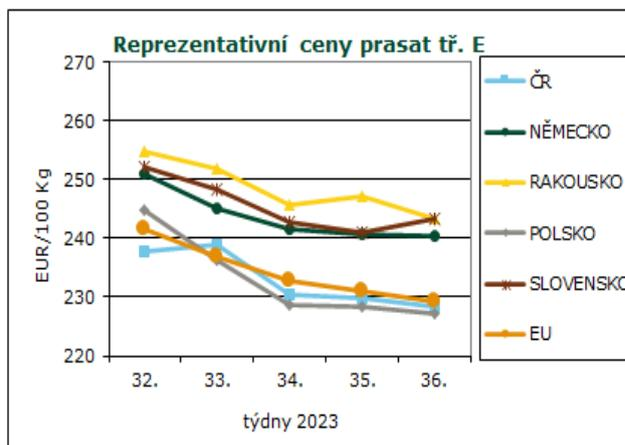
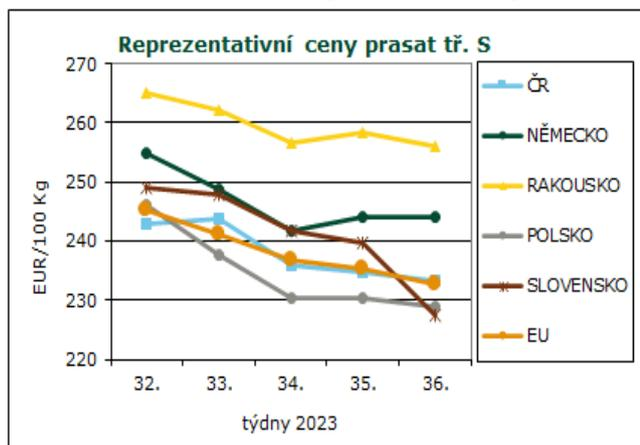


Reprezentativní ceny prasat

(EUR/100 kg)

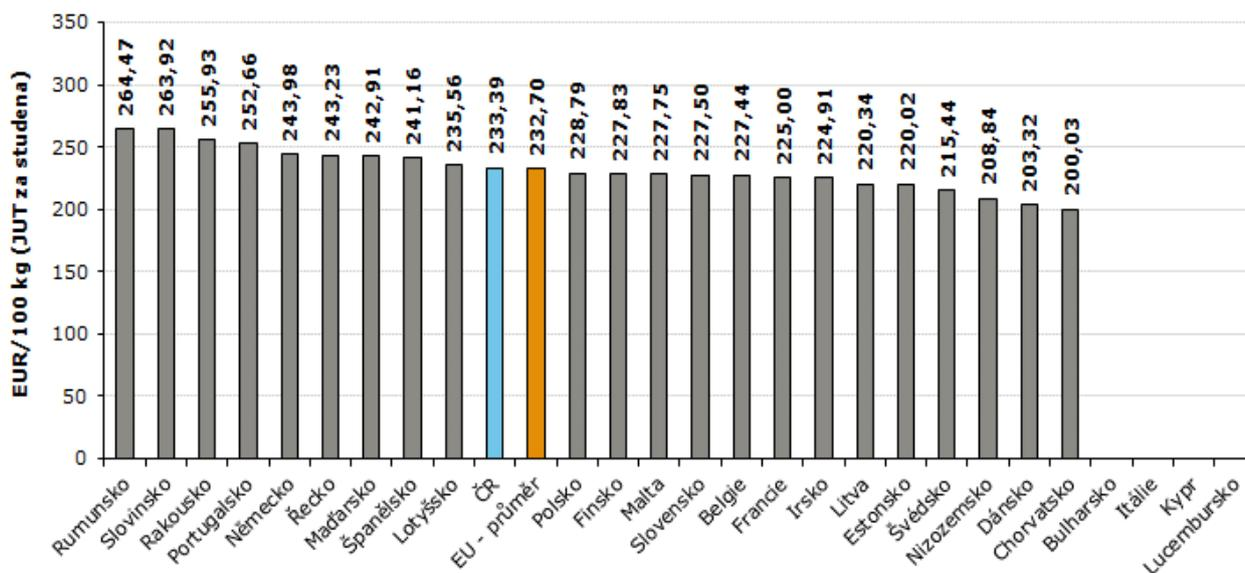
		Prasata tř. S (JUT za studena)			Prasata tř. E (JUT za studena)		
		36. týden 23	35. týden 23	34. týden 23	36. týden 23	35. týden 23	34. týden 23
		4.9. – 10.9.	28.8. – 3.9.	21.8. – 27.8.	4.9. – 10.9.	28.8. – 3.9.	21.8. – 27.8.
Belgie	BE	227,44	231,12	234,76	217,07	220,93	226,95
Bulharsko	BG	-	-	-	269,98	270,26	272,33
ČR	CZ	233,39	234,84	235,97	228,45	229,69	230,45
Dánsko	DK	203,32	204,48	207,16	200,51	201,26	204,34
Německo	DE	243,98	244,18	241,86	240,50	240,59	241,53
Estonsko	EE	220,02	217,34	218,52	214,74	213,22	212,45
Řecko	GR	243,23	245,83	(*)	243,23	245,83	(*)
Španělsko	ES	241,16	246,05	247,11	234,08	238,26	240,19
Francie	FR	225,00	229,00	235,00	217,00	222,00	228,00
Chorvatsko	HR	200,03	203,00	208,00	196,14	203,00	205,00
Irsko	IE	224,91	224,71	224,89	224,90	224,75	224,71
Itálie	IT	-	-	-	-	-	-
Kypr	CY	-	-	-	254,53	255,47	255,28
Lotyšsko	LV	235,56	236,16	236,53	245,42	241,59	243,53
Litva	LT	220,34	228,99	225,16	234,39	234,80	233,96
Lucembursko	LU	(*)	242,15	241,96	(*)	235,36	235,72
Maďarsko	HU	242,91	248,07	247,92	238,15	244,06	244,05
Malta	MT	227,75	(*)	(*)	225,94	(*)	(*)
Nizozemsko	NL	208,84	210,07	212,12	207,70	208,93	210,98
Rakousko	AT	255,93	258,48	255,80	243,29	247,07	244,20
Polsko	PL	228,79	230,41	230,39	227,09	228,30	228,59
Portugalsko	PT	252,66	255,66	259,35	253,26	256,26	259,87
Rumunsko	RO	264,47	265,67	264,92	262,74	265,89	263,88
Slovinsko	SI	263,92	264,50	264,26	246,92	244,66	244,78
Slovensko	SK	227,50	239,81	241,73	243,43	241,00	242,79
Finsko	FI	227,83	228,00	227,15	220,34	221,37	220,35
Švédsko	SE	215,44	219,72	(*)	212,92	215,84	(*)
EU		232,70	235,43	236,66	229,23	231,14	232,66
týdenní vývoj		- 1,2%	- 0,5%	- 1,9%	- 0,8%	- 0,7%	- 1,8%

Pramen: Evropská komise, Pozn.: ceny jsou bez DPH a zahrnují dopravní náklady; (*) důvěrná data



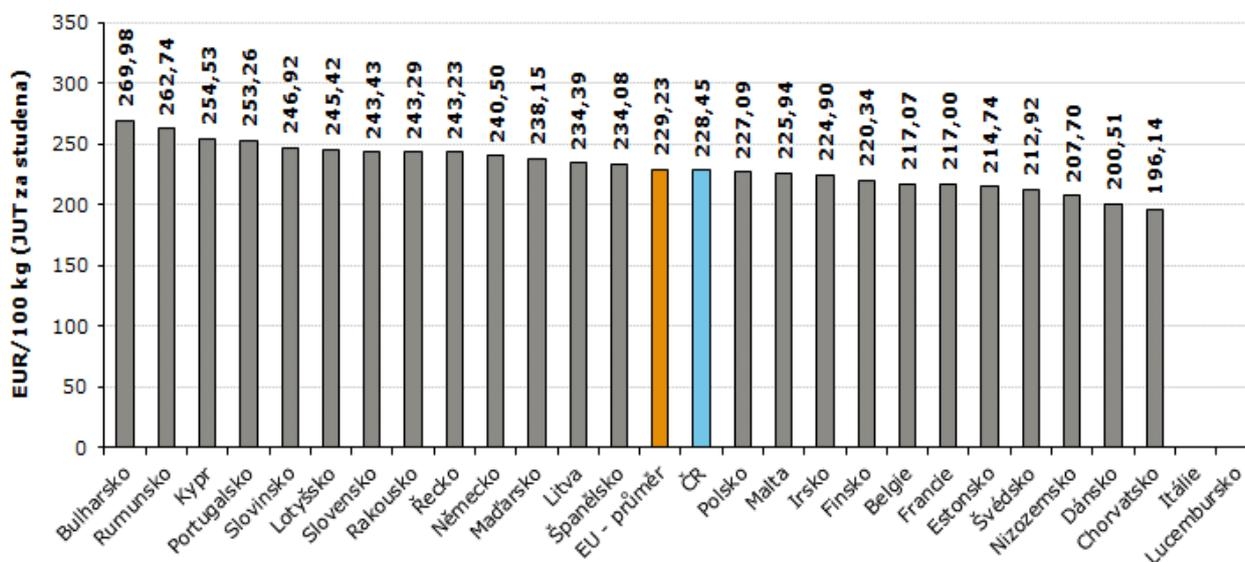


Ceny prasat JUT tř. S ve 36. týdnu 2023



Pramen: Evropská komise, TIS^{ČR} SZIF; Pozn.: ceny jsou bez DPH a zahrnují dopravní náklady

Ceny prasat JUT tř. E ve 36. týdnu 2023



Pramen: Evropská komise, TIS^{ČR} SZIF; Pozn.: ceny jsou bez DPH a zahrnují dopravní náklady

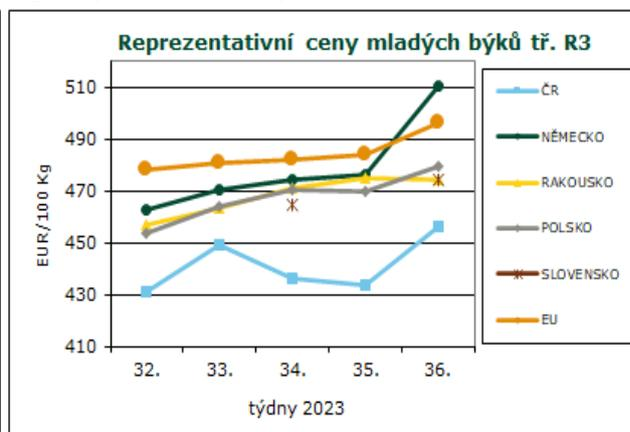
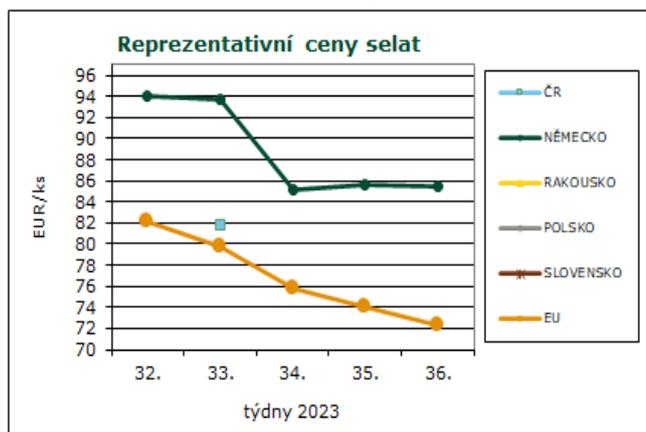


Reprezentativní ceny selat a mladých býků

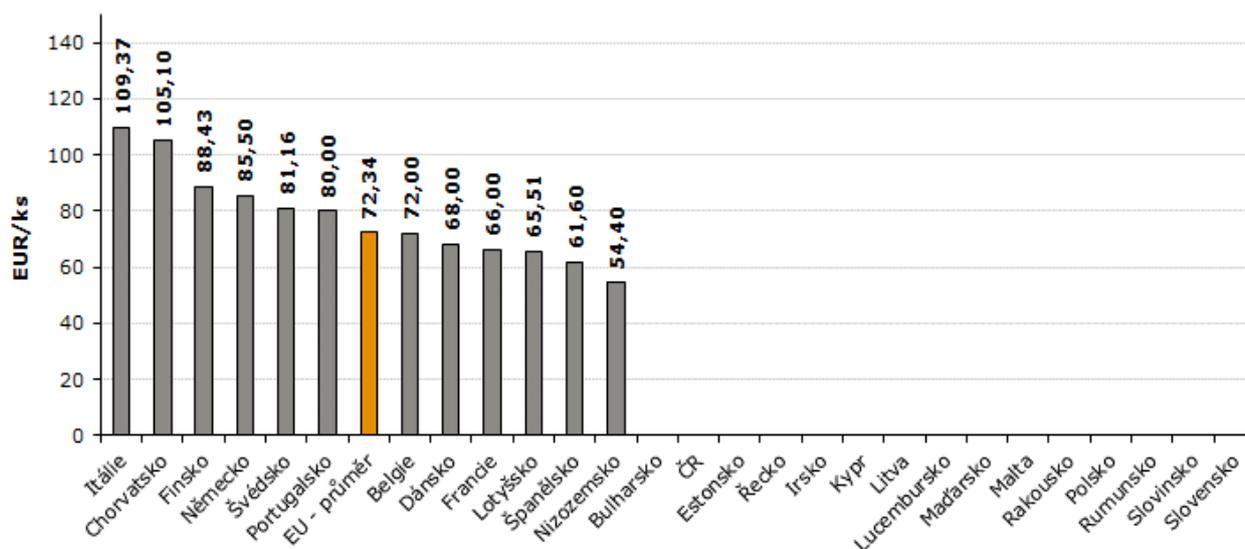
(EUR/100 kg)

		Selata (€/ks)			Mladí býci tř. R3 (JUT za studena)		
		36. týden 23 4.9. – 10.9.	35. týden 23 28.8. – 3.9.	34. týden 23 21.8. – 27.8.	36. týden 23 4.9. – 10.9.	35. týden 23 28.8. – 3.9.	34. týden 23 21.8. – 27.8.
Belgie	BE	72,00	76,00	78,00	438,0	419,1	419,5
Bulharsko	BG	-	-	-	-	511,3	511,3
ČR	CZ	(*)	(*)	(*)	456,0	433,8	435,9
Dánsko	DK	68,00	68,03	69,23	518,3	444,1	437,3
Německo	DE	85,50	85,60	85,20	510,3	476,3	474,4
Estonsko	EE	(*)	48,23	(*)	-	387,6	387,6
Řecko	GR	-	-	-	462,3	452,8	448,8
Španělsko	ES	61,60	65,75	69,77	392,5	-	469,3
Francie	FR	66,00	67,50	68,75	489,3	499,2	485,7
Chorvatsko	HR	105,10	87,80	118,00	512,0	509,0	506,0
Irsko	IE	-	-	-	479,3	507,0	502,0
Itálie	IT	109,37	109,92	110,32	519,3	493,1	534,9
Kypr	CY	-	-	-	-	-	-
Lotyšsko	LV	65,51	71,69	76,35	461,8	331,8	331,8
Litva	LT	-	-	-	431,2	367,7	354,3
Lucembursko	LU	-	-	-	(*)	(*)	472,0
Maďarsko	HU	(*)	65,44	64,68	-	-	-
Malta	MT	-	-	-	-	430,8	430,8
Nizozemsko	NL	54,40	56,25	58,50	314,0	264,0	407,0
Rakousko	AT	-	-	-	474,3	474,9	470,8
Polsko	PL	-	-	-	479,3	470,0	470,5
Portugalsko	PT	80,00	86,00	86,00	477,9	487,2	480,3
Rumunsko	RO	-	-	-	-	457,7	457,3
Slovinsko	SI	-	-	-	425,6	477,2	481,3
Slovensko	SK	-	-	-	474,0	(*)	464,6
Finsko	FI	88,43	91,76	88,33	491,5	507,5	512,3
Švédsko	SE	81,16	82,11	81,07	521,6	482,2	489,9
EU		72,34	74,09	75,78	496,4	483,8	481,8
týdenní vývoj		-2,4%	-2,2%	-5,0%	-2,38	2,01	2,87

Pramen: Evropská komise, Pozn.: ceny selat jsou za kus o hmotnosti přibližně 25 kg, ceny jsou bez DPH a zahrnují dopravní náklady; (*) důvěrná data

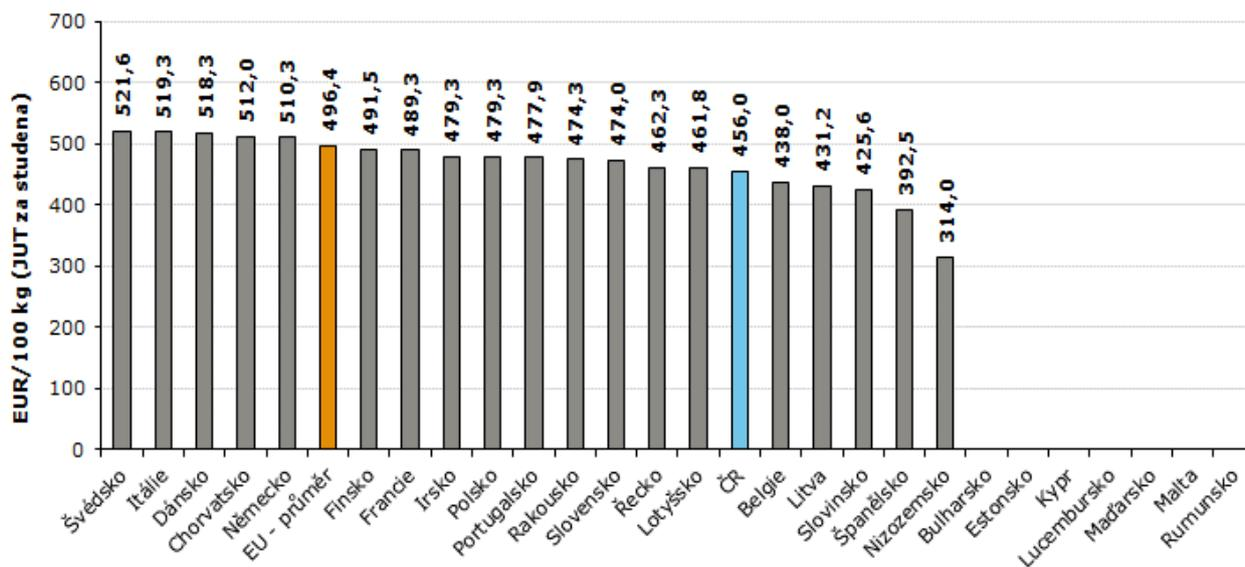


Ceny selat ve 36. týdnu 2023



Pramen: Evropská komise, TIS^{ČR} SZIF; Pozn.: ceny jsou bez DPH

Ceny mladých býků JUT tř. R3 ve 36. týdnu 2023



Pramen: Evropská komise, TIS^{ČR} SZIF; Pozn.: ceny jsou bez DPH a zahrnují dopravní náklady

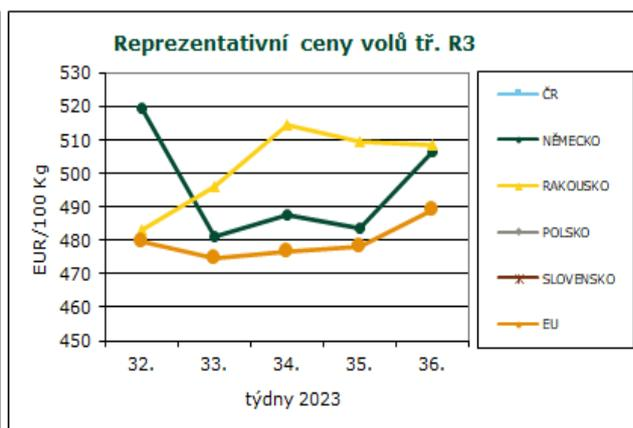
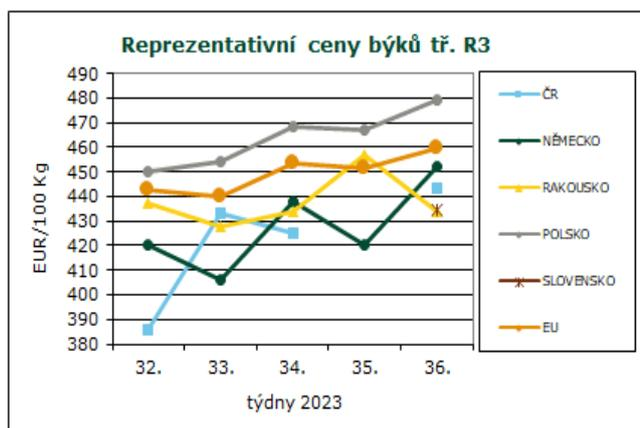


Reprezentativní ceny býků a volů

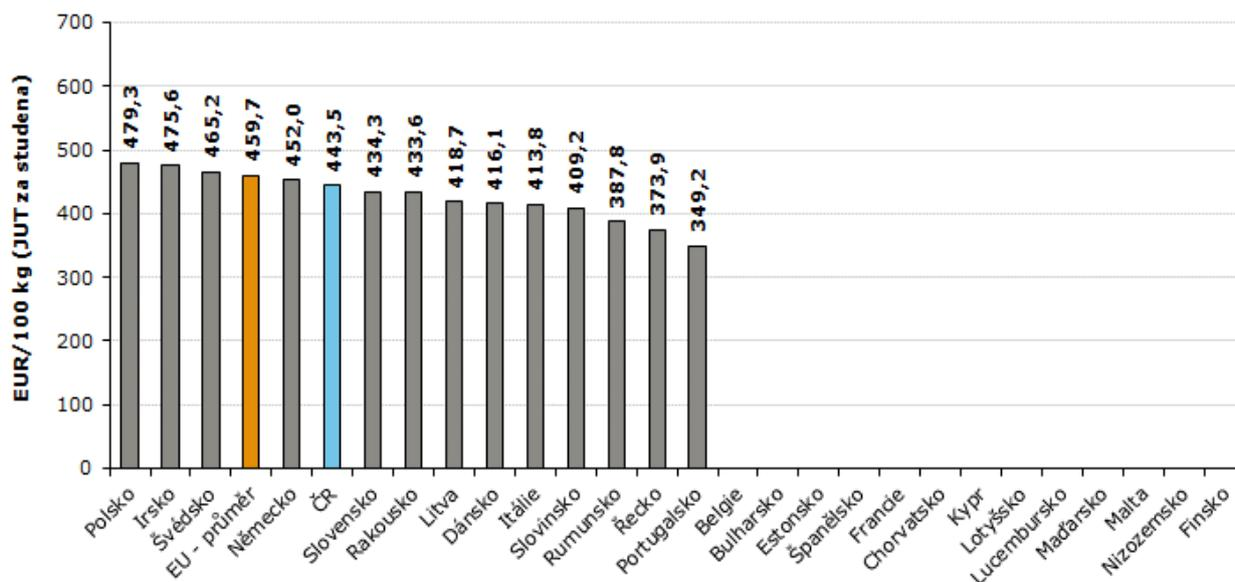
(EUR/100 kg)

		Býci nad 2 roky tř. R3 (JUT za studena)			Voli tř. R3 (JUT za studena)		
		36. týden 23	35. týden 23	34. týden 23	36. týden 23	35. týden 23	34. týden 23
		4.9. – 10.9.	28.8. – 3.9.	21.8. – 27.8.	4.9. – 10.9.	28.8. – 3.9.	21.8. – 27.8.
Belgie	BE	-	-	-	-	-	-
Bulharsko	BG	-	217,4	217,4	-	-	-
ČR	CZ	443,5	(*)	425,3	-	(*)	(*)
Dánsko	DK	416,1	331,9	335,8	530,5	465,9	484,5
Německo	DE	452,0	420,4	438,3	506,6	483,8	487,6
Estonsko	EE	-	-	(*)	-	-	-
Řecko	GR	373,9	341,5	357,1	477,0	461,8	459,5
Španělsko	ES	-	-	-	-	-	-
Francie	FR	-	-	-	-	-	-
Chorvatsko	HR	-	-	-	524,0	541,0	540,0
Irsko	IE	475,6	510,0	499,0	-	-	-
Itálie	IT	413,8	516,4	546,0	616,6	495,8	390,0
Kypr	CY	-	-	-	-	-	-
Lotyšsko	LV	-	301,8	301,8	-	-	-
Litva	LT	418,7	363,5	358,3	-	(*)	(*)
Lucembursko	LU	(*)	(*)	(*)	548,2	(*)	(*)
Maďarsko	HU	-	-	-	-	-	-
Malta	MT	-	-	-	-	-	-
Nizozemsko	NL	-	-	-	-	-	-
Rakousko	AT	433,6	457,2	434,0	508,5	509,6	514,3
Polsko	PL	479,3	467,3	468,5	-	-	-
Portugalsko	PT	349,2	357,8	388,2	-	420,0	420,0
Rumunsko	RO	387,8	427,4	373,9	-	447,5	447,7
Slovinsko	SI	409,2	475,0	480,3	-	-	-
Slovensko	SK	434,3	(*)	(*)	-	-	-
Finsko	FI	-	508,0	508,0	-	-	-
Švédsko	SE	465,2	454,8	440,5	521,6	497,2	486,6
EU		459,7	451,4	453,4	489,1	478,3	476,5
týdenní vývoj		-2,21	-1,94	13,67	-1,65	1,76	1,74

Pramen: Evropská komise, Pozn.: ceny jsou bez DPH a zahrnují dopravní náklady, (*) důvěrná data

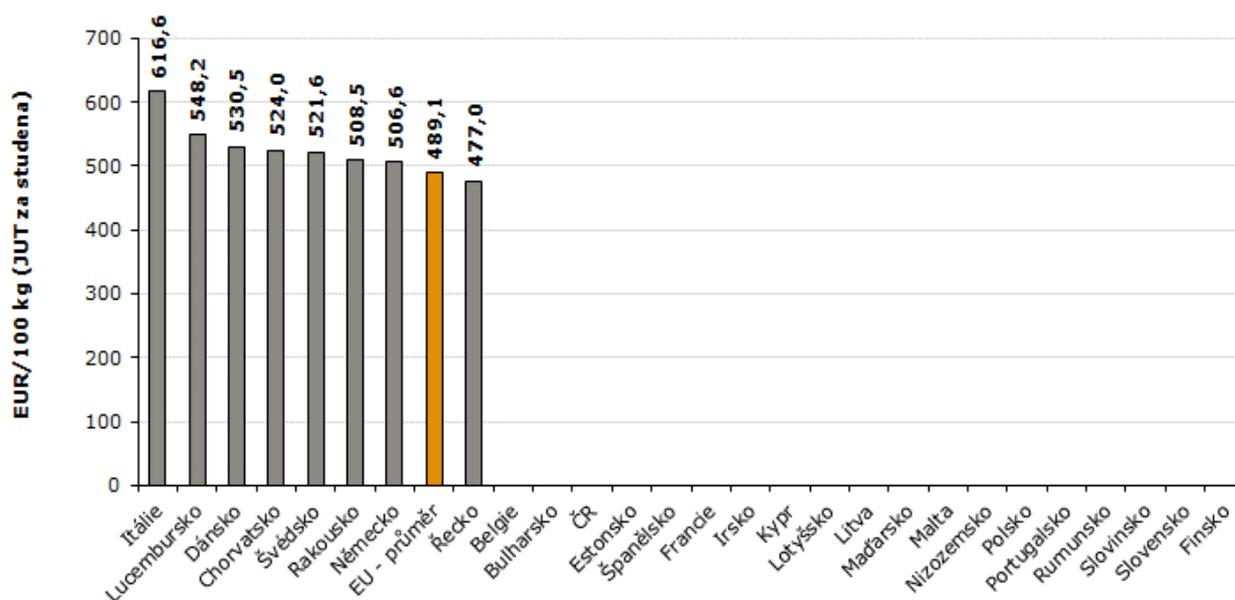


Ceny býků nad 2 roky JUT tř. R3 ve 36. týdnu 2023



Pramen: Evropská komise, TIS^{ČR} SZIF; Pozn.: ceny jsou bez DPH a zahrnují dopravní náklady

Ceny volů JUT tř. R3 ve 36. týdnu 2023



Pramen: Evropská komise, TIS^{ČR} SZIF; Pozn.: ceny jsou bez DPH a zahrnují dopravní náklady

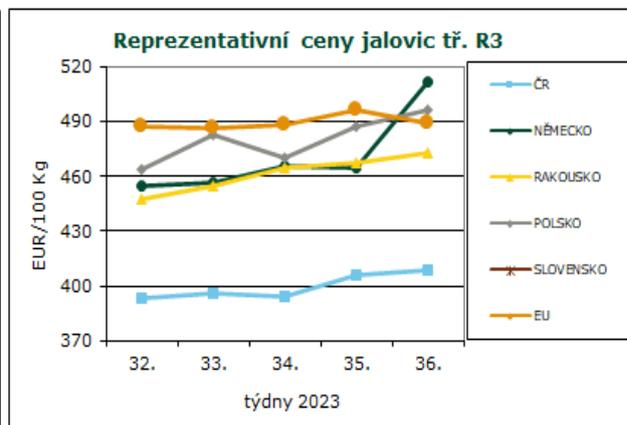
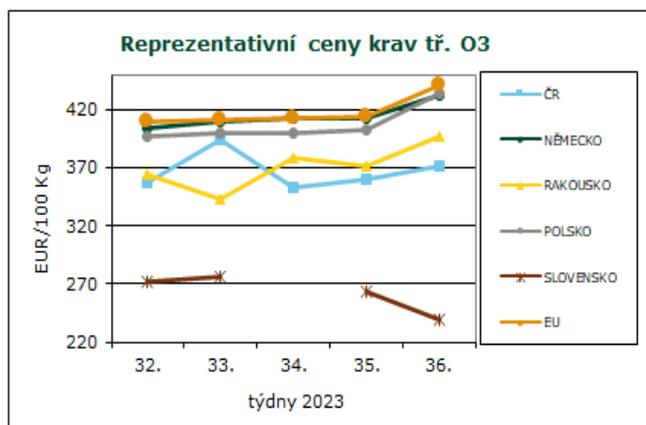


Reprezentativní ceny krav a jalovic

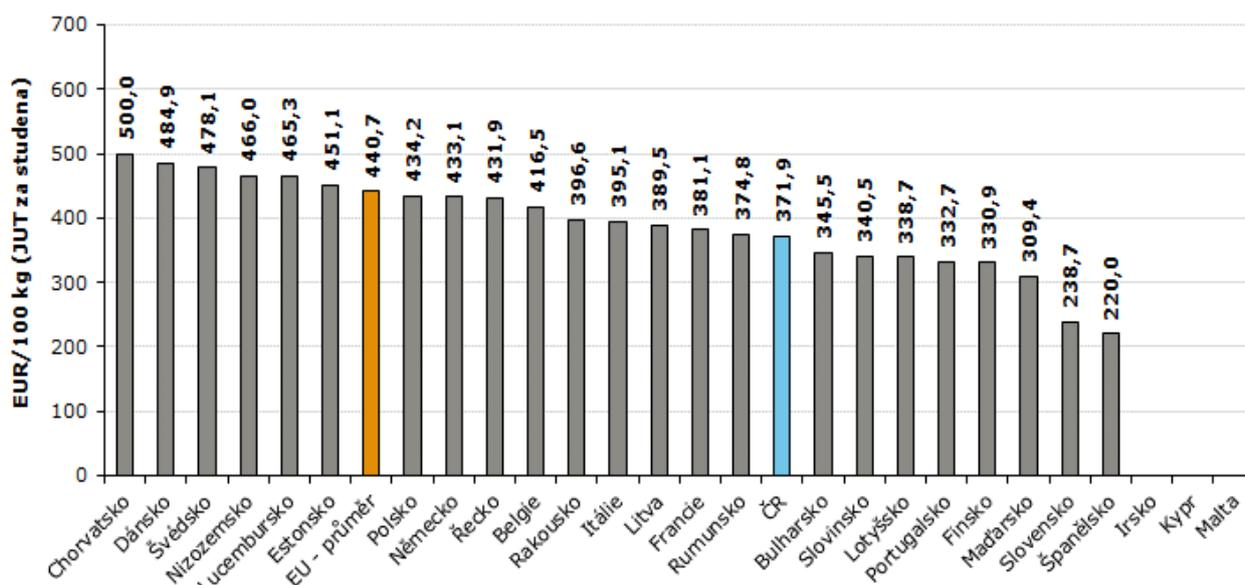
(EUR/100 kg)

		Krávy tř. O3 (JUT za studena)			Jalovice tř. R3 (JUT za studena)		
		36. týden 23 4.9. – 10.9.	35. týden 23 28.8. – 3.9.	34. týden 23 21.8. – 27.8.	36. týden 23 4.9. – 10.9.	35. týden 23 28.8. – 3.9.	34. týden 23 21.8. – 27.8.
Belgie	BE	416,5	396,5	395,1	512,3	499,3	502,7
Bulharsko	BG	345,5	349,4	366,4	-	511,3	511,3
ČR	CZ	371,9	359,7	352,7	408,9	405,7	393,9
Dánsko	DK	484,9	401,6	398,6	519,6	436,3	444,8
Německo	DE	433,1	413,1	412,0	511,5	464,8	465,2
Estonsko	EE	451,1	359,7	360,5	(*)	(*)	(*)
Řecko	GR	431,9	384,3	381,2	476,1	463,4	458,2
Španělsko	ES	220,0	-	270,0	-	-	-
Francie	FR	381,1	357,8	346,7	459,4	509,8	482,0
Chorvatsko	HR	500,0	490,0	487,0	527,0	556,0	551,0
Irsko	IE	-	407,0	407,0	469,9	504,0	504,0
Itálie	IT	395,1	355,6	355,1	505,6	555,1	555,0
Kypr	CY	-	-	-	-	-	-
Lotyšsko	LV	338,7	270,0	279,3	414,0	351,2	213,2
Litva	LT	389,5	332,1	319,2	(*)	312,4	316,5
Lucembursko	LU	465,3	430,2	422,9	517,8	523,5	530,7
Maďarsko	HU	309,4	204,2	217,7	-	191,4	184,1
Malta	MT	-	-	-	-	416,0	386,3
Nizozemsko	NL	466,0	424,0	422,0	427,0	198,0	348,0
Rakousko	AT	396,6	371,1	378,5	473,1	467,3	464,9
Polsko	PL	434,2	402,2	400,0	496,7	487,2	470,2
Portugalsko	PT	332,7	304,0	321,5	476,3	494,1	490,6
Rumunsko	RO	374,8	404,2	387,5	383,3	439,0	440,9
Slovinsko	SI	340,5	320,8	294,9	380,4	449,8	448,3
Slovensko	SK	238,7	263,6	(*)	(*)	(*)	(*)
Finsko	FI	330,9	331,7	331,7	483,4	504,3	495,5
Švédsko	SE	478,1	439,1	441,2	524,8	470,0	436,8
EU		440,7	414,5	412,1	489,4	496,4	488,0
týdenní vývoj		-3,92	2,41	2,43	-4,74	8,39	2,06

Pramen: Evropská komise, Pozn.: ceny jsou bez DPH a zahrnují dopravní náklady, (*) důvěrná data

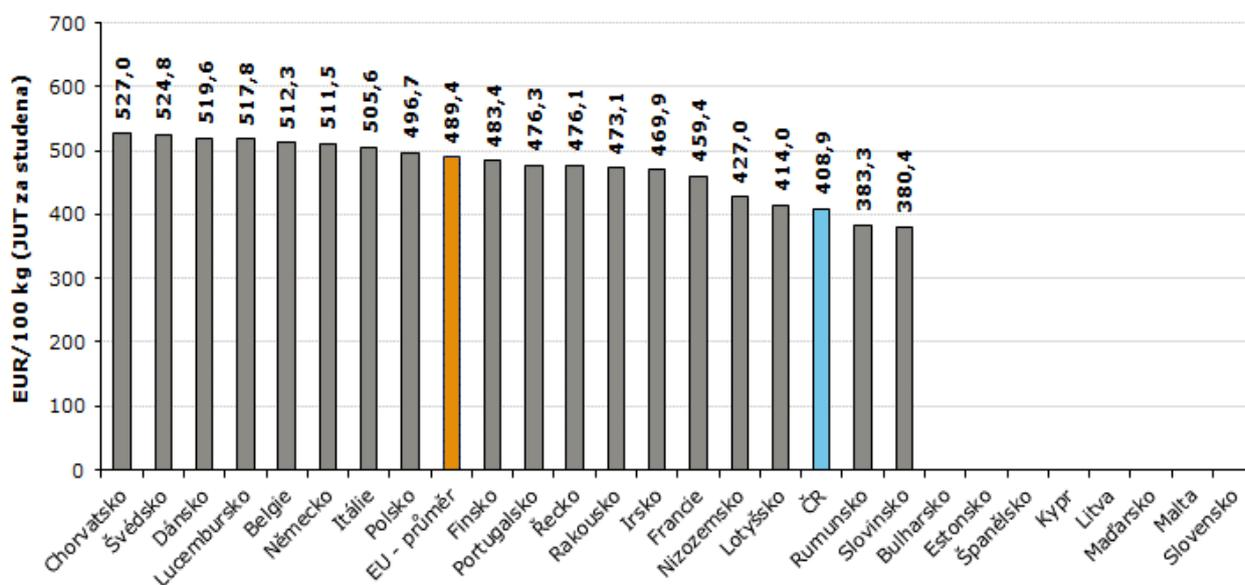


Ceny krav JUT tř. 03 ve 36. týdnu 2023



Pramen: Evropská komise, TIS^{ČR} SZIF; Pozn.: ceny jsou bez DPH a zahrnují dopravní náklady,

Ceny jalovic JUT tř. R3 ve 36. týdnu 2023



Pramen: Evropská komise, TIS^{ČR} SZIF; Pozn.: ceny jsou bez DPH a zahrnují dopravní náklady



Agrární tržní informace Slovenska

Vývoj nákupních cen jatečných zvířat

Jatečný skot – v průběhu srpna (31. - 35. týden) se v porovnání s červencem (27. - 30. týden) na trhu s jatečným skotem nakoupilo o 24,5 % více jat. zvířat.

Býci – průměrná nákupní cena býků se pohybovala v intervalu od 1,00 do 6,00 €/kg j. hm. Ve 35. týdnu tohoto roku ve srovnání s 33. týdnem cena za býky A celkem klesla o 0,6 %. Cena býků B celkem se snížila o 0,5 %. Prům. nákupní cena jat. býků A+B celk. klesla o 0,9 % na 4,48 €/kg j. hm. (2,46 €/kg ž.hm.).

Krávy – prům. nák. cena se v srpnu pohybovala od 1,00 do 3,88 €/kg j. hm. Vývoj cen se pohyboval od -8,3 % (třída R) do +1,9 % (třída O). Průměrná nákupní cena za krávy celkem se ve 35. týdnu oproti 33. týdnu snížila o 2,6 % na 2,43 €/kg j. hm. (1,25 €/kg ž. hm.)

Jalovice – prům. nák. cena se ve 35. týdnu pohybovala od 1,16 do 5,50 €/kg j. hm. V porovnání s 33. týdnem se tato cena zvýšila až o 7,8 % na úroveň 3,11 €/kg j. hm. (1,60 €/kg ž. hm.).

Jatečná prasata – v srpnu se nakoupilo více jatečných prasat celkem (+30,6 %) než v červenci. Průměrná nákupní cena se za 31. - 35. týden pohybovala od 1,60 do 3,44 €/kg j. hm. Vývoj nákupní ceny prasat se ve 35. týdnu t. r. ve srovnání s 33. týdnem

pohyboval od -24,4 % (lehká) do +2,7 % (třída U). Prům. nákupní cena za jatečná prasata celkem se snížila o 3,2 % na 2,42 €/kg j. hm. (1,92 €/kg ž. hm.).

Vývoj odbytových cen masa a mas. výrobků

Maso z býků a jalovic

Průměr. ceny ve 35. týdnu v porovnání s 33. týdnem zvýšily od +0,7 % (přední maso bez kosti) do +2,5 % (zadní čtvrt). Snížily se ceny čtvrtě přední (-0,6 %), předního masa s kostí (-4,3 %) a svičkové (-1,6 %).

Maso z krav

Ceny klesly od -1,3 % (zadní maso bez kosti) až do -26,2 % (nízká roštěná). Vzrostla jen odbytová cena předního masa bez kosti (+3,9 %) a cena svičkové (+0,7 %).

Vepřové maso

Prům. ceny vzrostly od +0,1 % (plec bez kosti) až do +25,7 % (kýta s kostí a kolenem). Ceny se snížily od -2,8 % (půlka bez hlavy) až do -24,4 % (karé s kostí).

Masné výrobky

Ceny vzrostly od +4,6 % do +9,6 %, přičemž nejvíce stoupla průměrná odbytová cena Čingovského salámu na 5,82 €/kg. Naopak pokles cen se pohyboval od -1,2 % až do -17,1 %. Nejvíce se snížila průměrná cena syrové slaniny na 2,06 €/kg.

Nákupní ceny jatečného skotu (EUROP)

€/kg v j. hm. (bez DPH)

	Položka	SKZ	SKS	SKV	SR	SR	Vývoj v %	Přepočtená na ž.hm.
					35. týden	33. týden		
MI. býci R 1-5	Počet	39	-	8	47	54	-13,0	-
	Prům. ž.hm.	837,9	-	653,2	806,5	678,9	18,8	-
	Prům. cena	4,56	-	5,01	4,62	4,65	-0,7	2,54
MI. býci O 1-5	Počet	36	*	*	42	37	13,5	-
	Prům. ž.hm.	625,3	*	*	614,8	625,3	-1,7	-
	Prům. cena	4,22	*	*	4,27	4,22	1,2	2,34
MI. býci E - P	Počet	94	*	13	108	127	-15,0	-
	Prům. ž.hm.	720,4	*	640,2	706,1	660,7	6,9	-
	Prům. cena	4,42	*	4,88	4,46	4,49	-0,6	2,45
Býci E - P	Počet	4	*	*	9	18	-50,0	-
	Prům. ž.hm.	643,6	*	*	639,3	662,6	-3,5	-
	Prům. cena	4,37	*	*	4,73	4,76	-0,5	2,60
MI. býci a Býci	Počet	98	*	15	117	145	-19,3	-
	Prům. ž.hm.	717,3	*	639,8	701,0	660,9	6,1	-
	Prům. cena	4,41	*	4,92	4,48	4,52	-0,9	2,46
Krávy O 1-5	Počet	64	-	4	68	75	-9,3	-
	Prům. ž.hm.	672,6	-	638,3	670,6	543,2	23,5	-
	Prům. cena	2,57	-	3,13	2,60	2,55	1,9	1,34
Krávy P 1-5	Počet	39	*	4	44	63	-30,2	-
	Prům. ž.hm.	466,1	*	450,6	467,0	449,7	3,8	-
	Prům. cena	1,86	*	2,84	1,99	1,99	-0,2	1,02
Krávy E - P	Počet	112	*	10	123	166	-25,9	-
	Prům. ž.hm.	610,6	*	513,3	602,3	529,7	13,7	-
	Prům. cena	2,38	*	2,95	2,43	2,49	-2,6	1,25
Jalovice E - P	Počet	*	*	*	12	8	50,0	-
	Prům. ž.hm.	*	*	*	444,7	451,3	-1,5	-
	Prům. cena	*	*	*	3,11	2,89	7,8	1,60

Orientační přepočítávací koeficienty: býci 1,82; jalovice a krávy 1,94

Pozn.: * - méně než tři údaje; SKZ - západoslovenská oblast (Bratislavský, Trnavský, Trenčinský, Nitranský kraj)

SKS - stredoslovenská oblast (Žilinský a Banskobystrický kraj), SKV - východoslovenská oblast (Prešovský a Košický kraj)


Nákupní ceny jatečných prasat (SEUROP)

€/kg v j. hm. (bez DPH)

	Položka	SKZ	SKS	SKV	SR	SR	Vývoj v %	Přepočtená na ž.hm.
					35. týden	33. týden		
Prasata S	Počet	4 310	*	432	4 742	7 429	-36,2	-
	Prům. ž.hm.	113,0	*	110,6	112,8	113,2	-0,3	-
	Prům. cena	2,42	*	2,44	2,43	2,51	-3,3	1,93
Prasata E	Počet	533	-	127	660	1 149	-42,6	-
	Prům. ž.hm.	116,3	-	115,7	116,2	117,9	-1,5	-
	Prům. cena	2,46	-	2,35	2,44	2,51	-2,9	1,93
Prasata U	Počet	56	-	*	78	154	-49,4	-
	Prům. ž.hm.	120,9	-	*	119,9	121,8	-1,5	-
	Prům. cena	2,65	-	*	2,62	2,55	2,7	2,08
Prasata R	Počet	*	*	-	*	*	0,0	-
	Prům. ž.hm.	*	*	-	*	*	0,0	-
	Prům. cena	*	*	-	*	*	0,0	0,00
Prasata O	Počet	-	-	-	-	*	0,0	-
	Prům. ž.hm.	-	-	-	-	*	0,0	-
	Prům. cena	-	-	-	-	*	0,0	0,00
Prasata P	Počet	-	-	-	-	-	-	-
	Prům. ž.hm.	-	-	-	-	-	-	-
	Prům. cena	-	-	-	-	-	-	-
Prasata S - P	Počet	4 900	*	568	5 488	8 746	-37,3	-
	Prům. ž.hm.	113,5	*	111,8	113,3	114,0	-0,6	-
	Prům. cena	2,43	*	2,42	2,43	2,51	-3,1	1,93
Prasnice	Počet	-	-	-	-	*	0,0	-
	Prům. ž.hm.	-	-	-	-	*	0,0	-
	Prům. cena	-	-	-	-	*	0,0	0,00
Prasata N	Počet	19	-	*	20	28	-28,6	-
	Prům. ž.hm.	70,4	-	*	70,6	46,1	53,1	-
	Prům. cena	1,86	-	*	1,89	2,50	-24,4	1,50
Prasata T	Počet	51	-	*	52	68	-23,5	-
	Prům. ž.hm.	161,1	-	*	160,9	157,6	2,1	-
	Prům. cena	1,90	-	*	1,90	2,40	-20,7	1,51
Prasata celkem	Počet	4 970	*	570	5 560	8 909	-37,6	-
	Prům. ž.hm.	113,8	*	111,8	113,6	114,9	-1,2	-
	Prům. cena	2,42	*	2,42	2,42	2,50	-3,2	1,92

Orientační přepočítávací koeficient: prasata 1,26

Průměrné nákupní ceny masných výrobků

Ceny jsou uváděné €/kg (bez DPH)

	SKZ	SKS	SKV	SR	SR	Vývoj v %
				35. týden	33. týden	
Špekáčky	4,21	4,23	3,70	3,86	4,19	-7,9
Párky obyčejné	4,06	3,98	2,86	3,07	3,21	-4,3
Slovenský salám	3,80	-	-	2,55	2,73	-6,5
Šunkový salám	5,58	4,42	4,32	4,65	4,90	-5,0
Inovecký trvan. salám	5,42	4,58	4,78	4,86	5,40	-10,0
Čingovský salám	5,36	-	5,88	5,82	5,31	9,6
Salám Nitran	7,51	-	6,87	6,87	7,30	-5,8
Oravská uzená slanina	6,08	5,22	6,59	5,78	5,86	-1,5
Dušená šunka strojová	6,00	4,76	5,78	5,69	5,82	-2,2

Pozn.: * - méně než tři údaje; SKZ - západoslovenská oblast (Bratislavský, Tmavský, Trenčinský, Nitranský kraj)

SKS - středoslovenská oblast (Žilinský a Banskobystrický kraj), SKV - východoslovenská oblast (Prešovský a Košický kraj)

Pramen: ATIS, Správa o trhu s jatečnými zvieratami a mäsom č. 8/2022

**Kurz devizového trhu – Česká národní banka – platnost od 15. 9. 2023**

1 EUR - 24,505 Kč

Vydavatel

TIS ČR, SZIF

Státní zemědělský intervenční fond
Ve Smečkách 33, 110 00 Praha 1www.szif.cz**Odpovědný pracovník**Ing. Tomáš Materna
vedoucí oddělení
agrární informatikytel.: 703 197 498
fax: 222 871 591
e-mail: tomas.materna@szif.cz**Komoditní manager**Ing. Monika Trnková
Ing. Jana Bernáškovátel.: 703 197 491, 488
fax: 222 871 591
e-mail: monika.trnkova@szif.cz

Rozmnožování anebo rozšiřování tohoto zpravodaje nebo jeho části jakýmkoliv způsobem je zakázáno, s výjimkou případů povolených autorským zákonem nebo předchozího písemného souhlasu TIS^{ČR} SZIF. Údaje obsažené v tomto zpravodaji jsou pouze informativního charakteru a nemají závaznou povahu. Jejich citace je možná pouze s uvedením zdroje TIS^{ČR} SZIF.